Fundacja Kronenberga citi handlowy

inspiracja do działania

POSTAWY POLAKÓW WOBEC OSZCZĘDZANIA

Raport Fundacji Kronenberga przy Citi Handlowy

Cytowanie bez ograniczeń pod warunkiem podania źródła: "Postawy Polaków wobec oszczędzania", raport Fundacji Kronenberga przy Citi Handlowy, TNS Polska, październik 2013

Spis treści

1	
Wstęp	3
2	
Podsumowanie	6
3	
Polacy pod lupą - segmentacja	9
4	
Kontekst – sytuacja w Polsce	19
5	
Budżet domowy	22

6	
Oszczędzanie	33
7	
Emerytura	40
8	
Zarządzanie nadwyżkami finansowymi	45

Fundacja Kronenberga inspiracja citi handlowy

do działania

1. Wstęp

www. kronenberg.org.pl Fundacja Kronenberga przy Citi Handlowy Fundacja Kronenberga _{ir} citi handlowy

Wstęp

- Poniższy raport prezentuje wyniki corocznego badania prowadzonego przez TNS Polska na potrzeby akcji Tydzień dla Oszczędzania, którą organizuje Fundacja Kronenberga przy Citi Handlowy
- Tydzień dla Oszczędzania to ogólnopolska, edukacyjna akcja społeczna, której celem jest promowanie idei oszczędzania oraz przekazywanie wiedzy z zakresu racjonalnego gospodarowania środkami finansowymi. Związana jest ona ze Światowym Dniem Oszczędzania, który społeczność międzynarodowa obchodzi 31 października.



- Struktura raportu:
 - Podsumowanie wraz z opisem wyróżnionych segmentów;
 - Opis sytuacji w Polsce;
 - Kwestie związane z budżetem domowym;
 - Postawy wobec oszczędzania;
 - Podejście do kwestii emerytury;
 - Zarządzanie nadwyżkami finansowymi;
 - Aneks.

Badanie przeprowadzono w ramach Omnibusa – cyklicznego wielotematycznego badania prowadzonego przez TNS Polska (opis na kolejnym slajdzie). Ze względu na specyfikę badania (kwestie dla niektórych drażliwe lub trudne) pytania zostały umieszczone w sposób nie kolidujący z innymi tematami. Natomiast w celu zachowania porównywalności wyników z lat poprzednich część pytań ma niezmieniony kształt od 2008 roku. Inne podlegają modyfikacjom. Pojawiają się również nowe pytania, których zadaniem jest pogłębienie ważkich dla danego okresu badawczego kwestii. W tym roku zmianie uległ porządek kwestionariusza, a pytania zostały pogrupowane w bloki odpowiadające strukturze raportu.

Badanie było prowadzone w terminie 10 – 26 września.

Fundacja Kronenberga citi handlowy

inspiracia

do działania

Czym jest Omnibus?

- OMNIBUS to ilościowy wielotematyczny sondaż przeprowadzany na 1000-osobowej reprezentatywnej próbie mieszkańców kraju w wieku powyżej piętnastu lat. W badaniu stosuje się technikę wywiadów osobistych ("face to face") wspomaganych komputerowo (CAPI). Wywiady realizowane są wieczorami w domach respondentów, podczas weekendu, kiedy szansa zastania respondentów jest największa.
- Do każdego sondażu losowanych jest 200 rejonów badawczych (adresów startowych). Źródłem adresów jest Rządowe Centrum Ewidencji Ludności Pesel dysponujące bazą adresową wszystkich mieszkańców kraju.
- W każdym z wylosowanych rejonów badawczych przeprowadzanych jest po pięć wywiadów: pierwszy wywiad z respondentem wylosowanym z imienia i nazwiska, następne cztery kolejno w co piątym odliczonym mieszkaniu/gospodarstwie domowym na przemian z mężczyzną i kobietą. Jeżeli w gospodarstwie domowym znajduje się więcej osób spełniających wymogi próby, wywiad realizowany jest z osobą, która jako ostatnia obchodziła urodziny. Odliczanie mieszkań odbywa się według specjalnej procedury tzw. metody lewej ręki, która precyzyjnie wyznacza kierunek poruszania się ankietera.
- Próba dobierana jest warstwowo. Algorytm losowania adresów (punktów startowych) uwzględnia podział administracyjny i urbanizacyjny kraju na województwa oraz typy miejscowości (wieś, miasta do 20 tys., 20-200 tys. i ponad 200 tys. mieszkańców). W celu uzyskania reprezentatywności danych otrzymane wyniki są poddawane procedurze ważenia. Algorytm ważenia oparty jest na danych GUS pochodzących z Badania Aktywności Ekonomicznej Ludności.
- W ramach badania zbierane są dodatkowo:
 - dane o respondencie (płeć, wiek, wykształcenie, stan cywilny, grupa zawodowa, status zawodowy, rola w gospodarstwie domowym, miejsce zamieszkania);
 - dane o głowie gospodarstwa domowego (płeć, wiek, wykształcenie, grupa zawodowa, status zawodowy);
 - dane o gospodarstwie domowym (liczba osób, wiek dzieci, dochód).

Fundacja Kronenberga citi handlowy

2. Podsumowanie

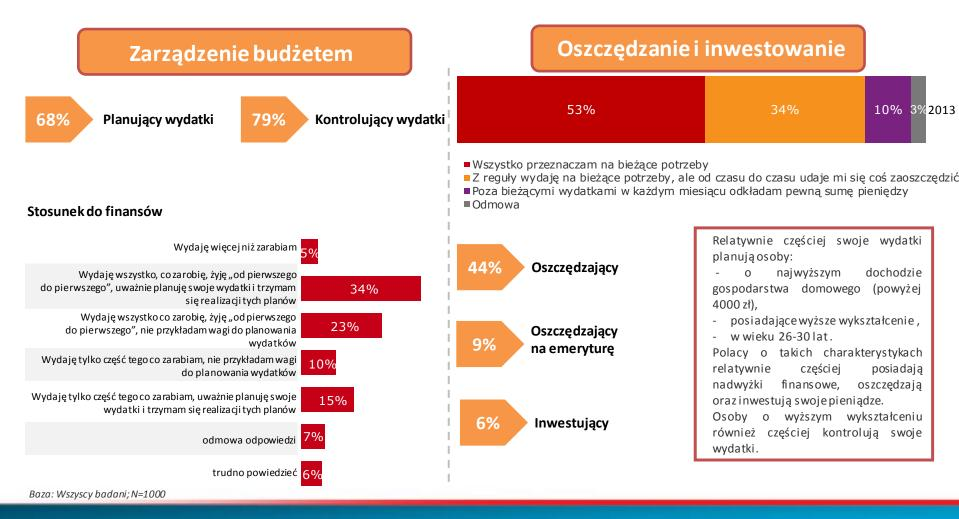
www. kronenberg.org.pl Fundacja Kronenberga przy Citi Handlowy Fundacja Kronenberga in citi handlowy

Podsumowanie

Kontekst	Mimo decyzji rządu w sprawie OFE, temat emerytur jest nadal obojętny dla Polaków – mniej Polaków niż w latach poprzednich odkłada na emeryturę, mimo silnego przekonania, że emerytura będzie niższa od obecnego uposażenia.
Postawy pod lupą	 Nadal, mniej niż połowa Polaków oszczędza i robi to najczęściej nieregularnie. Samo oszczędzanie najprawdopodobniej silnie kojarzy się z wyrzeczeniami (popularność planowania i kontrolowania wydatków), rzadziej z zabezpieczeniem przyszłości. Zauważalna jest nieufność Polaków w kwestiach oszczędzania czy inwestowania, ufają oni głównie sobie i rodzinie. Dlatego można postawić hipotezę, że wszelkiego rodzaju akcje edukacyjne w tym zakresie wymagają pracy ,u podstaw' i kształtowania postaw od najmłodszych lat.
Polacy pod lupą	 Niepokoić może fakt, że prawie jedną trzecią polskiego społeczeństwa stanowią osoby, które charakteryzuje bardzo rygorystyczne podejście do zarządzania własnymi środkami, co jest powodowane ich kiepską sytuacją finansową. Można też postawić pytanie o przyszłość segmentu rozrzutnych – najprawdopodobniej jest to grupa nastawiona na konsumpcję (co jest pozytywne z punktu widzenia ,łatania' deficytu budżetowego) i może być podatna na wszelkiego rodzaju ryzyka życiowe z racji braku umiejętności generowania nadwyżek. Z punktu widzenia akcji edukacyjnych warto też przyjrzeć się najmłodszej grupie nieświadomych, którą trzeba przekonać do tego, że warto oszczędzać już za młodu.

www. kronenberg.org.pl Fundacja Kronenberga przy Citi Handlowy Fundacja Kronenberga citi handlowy

Podsumowanie w liczbach



Fundacja Kronenberga citi handlowy

3. Polacy pod lupą - segmentacja

www. kronenberg.org.pl Fundacja Kronenberga przy Citi Handlowy Fundacja Kronenberga

Jak stworzono segmentację?

Segmentacja to analiza umożliwiająca wyróżnienie jednorodnych pod kątem pewnych cech grup. Była ona prowadzona na podstawie analizy klas latentnych. Klasy latentne są to bezpośrednio nieobserwowalne/ukryte podgrupy lub segmenty. Przypadki zaliczane do tej samej klasy są homogeniczne ze względu na określone kryteria, natomiast przypadki należące do innych klas latentnych znacząco różnią się między sobą pod tym względem. Możliwe jest wprowadzanie do modelu zmiennych na różnych skalach.

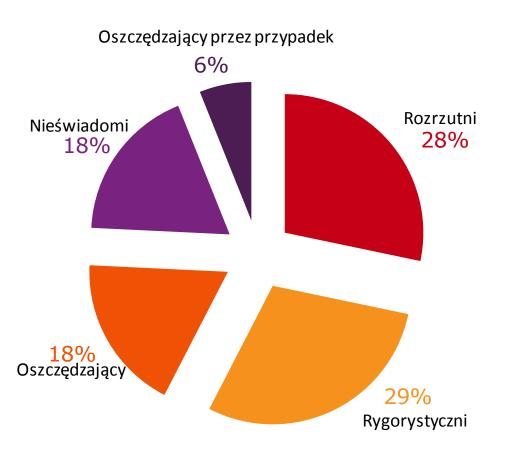
Segmentacja była prowadzona na podstawie następujących pytań:

- horyzont czasowy planowania własnych wydatków (Z jakim wyprzedzeniem zwykle planuje Pan(i) swoje większe, ale regularne wydatki, czyli wydatki związane ze świętami, urodzinami, wyjazdami na urlop czy szkolną wyprawką?)
- zakres kontroli swoich wydatków (Proszę powiedzieć, które z poniższych stwierdzeń opisujących zwyczaje związane z kontrolowaniem wydatków najlepiej Pana(ią) opisuje)
- podejście do wydawania i zarządzania pieniędzmi (Proszę powiedzieć które z poniższych zdań najlepiej opisuje Pana/Pani podejście do wydawania i zarządzania pieniędzmi)
- oszczędzanie pieniędzy (Są ludzie, którzy wszystkie swoje dochody wydają na bieżące potrzeby, ale i są tacy, którzy zawsze odkładają oszczędności.
 A jak Pan(i) określił(a) by sposób gospodarowania swoimi pieniędzmi)
- postrzeganie wartości oszczędzania (Proszę powiedzieć, które stwierdzenie lepiej opisuje Pana(i) podejście do oszczędzania. Czy...)
- decydowanie o kwestiach finansowych w gospodarstwie domowym (Czy w Pana(i) gospodarstwie domowym decyduje lub współdecyduje Pan(i) o kwestiach finansowych, na przykład wybór banku czy produktów finansowych?)

Na podstawie analiz segmentacyjnych wyróżniono 5 segmentów, które zostały przedstawione na kolejnych slajdach.

Fundacja Kronenberga citi handlowy

Segmentacja



Baza: Wszyscy badani; N=1000

www. kronenberg.org.pl Fundacja Kronenberga przy Citi Handlowy

Fundacja Kronenberga

Rozrzutni – 28%

CO ICH WYRÓŻNIA?

Charakteryzuje ich nierygorystyczne podejście do zarządzania pieniędzmi – planują (zazwyczaj z miesięcznym wyprzedzeniem) oraz kontrolują głównie większe wydatki. Częściej niż inne segmenty płacą korzystając z karty.

Rozrzutny styl życia nie idzie w parze z ich możliwościami – prawie połowa przedstawicieli tego segmentu deklaruje, że żyje ,od pierwszego do pierwszego' i częściej niż innym zdarzają się im problemy z regulowaniem należności.

Czasami oszczędzają pieniądze, ale bardzo rzadko ma to regularny charakter. Przy oszczędzaniu częściej niż przedstawiciele innych segmentów myślą o gromadzeniu pieniędzy na konsumpcję (zakup sprzętu, wakacje). W większości nie oszczędzają na emeryturę i nie inwestują. Jednocześnie ponad połowa z nich uważa, że warto oszczędzać.

Są raczej nieufni - ich zdaniem powodzenie w inwestowaniu zależy przede wszystkim od własnej wiedzy i umiejętności, choć poszukują społecznego dowodu słuszności (częściej niż inne segmenty ufają osobom pojawiającym się w mediach (6%) i na portalach społecznościowych (4%) w kwestiach związanych z inwestowaniem i oszczędzaniem).

KIM SA?

- Zarówno mężczyźni i kobiety;
- Relatywnie częściej w wieku 31 60 lat;
- Częściej wykształcenie zasadnicze lub średnie;
- Segment o dochodzie w gospodarstwie domowym od 1500 do 4000 zł;
- Częściej mieszkańcy dużych miast.



Oszczędzanie ma sens, żeby kupować fajne rzeczy, na które nie mam z comiesięcznych dochodów.

Fundacja Kronenberga citi handlowy

inspiracja do działania

Rygorystyczni – 29%

CO ICH WYRÓŻNIA?

Charakteryzuje ich rygorystyczne podejście do zarządzania wydatkami – kontrolują nawet najdrobniejsze codzienne wydatki, częściej niż inne segmenty planują je w perspektywie tygodnia. Otrzymują swoje dochody w gotówce, którą trzymają w domu. Dzięki temu mają poczucie bezpieczeństwa.

Mimo ścisłej kontroli i planowania wydatków, żyją ,od pierwszego do pierwszego' i rzadko zdarza im się coś odłożyć. Częściej niż innym zdarzają im się zaległości w regulowaniu zobowiązań. Jeżeli oszczędzają, to relatywnie częściej z myślą o drobnych przyjemnościach.

Nie oszczędzają na emeryturę i nie inwestują. Częściej niż przedstawiciele innych segmentów są zwolennikami tego, aby każdy miał zagwarantowaną taką samą wysokość emerytury bez względu na wysokość zarobków czy staż pracy.

W większości uważają, że warto oszczędzać – w kwestii tej relatywnie częściej niż przedstawiciele innych segmentów ufają rodzinie lub nie ufają nikomu.

Częściej niż inni są jedynymi decydentami odnośnie finansów w swoim gospodarstwie domowym.



- Relatywnie częściej są to kobiety;
- Segment najstarszy i najuboższy;
- Głównie mieszkańcy małych i średnich miast.



Mimo oglądania każdego grosza, nie mam z czego odłożyć pieniędzy.

Fundacja Kronenberga citi handlowy

www. kronenberg.org.pl Fundacja Kronenberga przy Citi Handlowy

Oszczędzający – 18%

CO ICH WYRÓŻNIA?

Planują i kontrolują swoje wydatki (najczęściej z miesięcznym wyprzedzeniem). W przeważającej większości zostają im pewne nadwyżki finansowe i nie mają problemów z regulowaniem swoich zobowiązań.

Częściej niż przedstawiciele innych segmentów oszczędzają regularnie – częściej są to większe kwoty pieniędzy odkładane z myślą o zabezpieczeniu przyszłości swojej i najbliższych. Cechuje ich najsilniejsze przekonanie, że warto oszczędzać.

Segment odkładający pieniądze na emeryturę i inwestujący. Częściej są przekonani, że ich emerytura będzie niższa przynajmniej o połowę od obecnego uposażenia. W większości przywiązani do obecnego status quo – wysokość emerytury powinna zależeć od ilości przepracowanych lati wysokości uposażenia. Informacje o tym jak oszczędzać, częściej niż inni, czerpią od pracowników instytucji finansowych, choć ufają w tej kwestii głównie sobie.

2 кім są?

- Relatywnie częściej są to kobiety;
- Częściej wiek 46-60 lat;
- Wyższy status (wykształcenie i dochód w gospodarstwie domowym).



Dzięki oszczędzaniu nie martwię się o przyszłość w niepewnym czasach.

Fundacja Kronenberga citi handlowy

inspiracja do działania

Nieświadomi – 18%

CO ICH WYRÓŻNIA?

Kwestia zarządzania pieniędzmi jest im odległa – z reguły nie planują swoich wydatków, ani ich nie kontrolują. Z racji tego, że są najmłodsi, częściej niż inne segmenty nie dysponują żadnym dochodem a ci, którzy dysponują wydają wszystko. Części z nich zdarza się wydać nawet więcej niż zarabiają.

Nie oszczędzają na emeryturę, ani nie inwestują. Te kwestie są częściej dla nich obojętne i częściej niż pozostałe segmenty uważają, że oszczędzanie nie ma sensu.

Ponad połowa przedstawicieli tego segmentu nie decyduje o kwestiach finansowych w swoim gospodarstwie domowym.



- Częściej mężczyźni;
- Najmłodszy segment ze wszystkich głównie wiek 15 – 25 lat;
- Częściej mieszkańcy wsi.



Mam jeszcze dużo czasu, żeby martwić się o budżet domowy i zarządzanie pieniędzmi.

Fundacja Kronenberga citi handlowy

inspiracja do działania

Oszczędzający przez przypadek – 6%

CO ICH WYRÓŻNIA?

W porównaniu do segmentu oszczędzających, częściej nie planują i nie kontrolują swoich wydatków. Taka postawa może wynikać z faktu, że ich na to stać – mimo braku kontroli czy planowania z reguły zostają im nadwyżki pieniężne. Rzadko mają problemy z regulowaniem swoich zobowiązań (lub też nie wiedzą czy takie problemy miały miejsce).

Najczęściej udaje im się coś zaoszczędzić, ale nie ma to tak regularnego charakteru jak w przypadku segmentu oszczędzających (i częściej są to mniejsze kwoty pieniędzy). Jeżeli oszczędzają, nie myślą o żadnej konkretnej perspektywie czasowej, a odłożone pieniądze częściej niż w innych segmentach mają być przeznaczone na kupno samochodu.

Cechuje ich ambiwalentne podejście do tego czy warto oszczędzać. Rzadziej odkładają na emeryturę czy inwestują. Jednocześnie, w porównaniu do innych segmentów, częściej uważają, że wysokość emerytury powinna zależeć od tego, ile każdy odłoży.

W kwestiach oszczędzania i inwestowania częściej niż inni ufają pracownikom instytucji finansowych.

KIM SA?

- Częściej mężczyźni;
- Wiek: 31 45 lat;
- Wykształcenie zasadnicze, ale też wyższe;
- Najwyższe dochody (osobistei w gospodarstwie domowym).



Zarabiam sporo, więc oszczędności zbieram mimochodem.

Fundacja Kronenberga **citi** handlowy

www. kronenberg.org.pl Fundacja Kronenberga przy Citi Handlowy

Segmentacja versus praktyka (1)

Rozrzutni

Janusz (48 lat) jest kierownikiem sklepu obuwniczego we Wrocławiu. Ma żonę i dwójkę nastoletnich dzieci. Weekendy spędza z rodziną w galerii handlowej na zakupach.

Jest "gadżeciarzem", a o swoich "zdobyczach" lubi rozmawiać z kolegami z pracy.

Wakacje spędza z rodziną w Egipcie lub Bułgarii, na których opłacenie zaciąga kredyty lub bierze pożyczki.

Jest osobą rozrzutną i zdarza się, że pod koniec miesiąca brakuje mu pieniędzy na podstawowe płatności. Ostatnio jednak udało mu się odłożyć pewną sumę pieniędzy, za które planuje kupić nowy aparat fotograficzny, którym można robić zdjęcia pod wodą.

Rygorystyczni

Basia (68 lat) jest emerytką, mieszkającą w Bydgoszczy.

Ma córkę, która wyprowadziła się do Warszawy i rzadko ją widuje. Po śmierci męża sama prowadzi gospodarstwo domowe i decyduje o swoich finansach. Mimo, że żyje skromnie, to po opłaceniu rachunków i lekarstw ledwo starcza jej do pierwszego.

Wolny czas spędza oglądając telewizję lub spaceruje po pobliskim parku z koleżankami.

Jest rozgoryczona swoją niską emeryturą, chociaż uczciwie pracowała całe życie.

Oszczędzający

Anna (46 lat) jest agentką nieruchomości, mieszkającą w domu jednorodzinnym pod Olsztynem. Z wykształcenia jest psychologiem. Jest osobą systematyczną, dokładną i poukładaną. To ona w głównej mierze odpowiada za kwestie finansowe w gospodarstwie domowym. Dokładnie planuje wydatki i trzyma się realizacji tych planów. Jej mąż niedawno otworzył własną firmę cześć wcześniej za zgromadzonych oszczędności. Resztę Anna ulokowała na lokacie terminowej w celu zabezpieczenia przyszłości dwójki dzieci.

Fundacja Kronenberga citi handlowy

inspiracia

do działania

Segmentacja versus praktyka (2)

Nieświadomi

Janek (20 lat) jest studentem zarządzania i marketingu w Warszawie. Na studia przyjechał z Gliwic. Jego ojciec prowadzi sieć sklepów w rodzinnej miejscowości, a mama zajmuje się domem.

Janek wynajmuje mieszkanie z dwoma kolegami. Nie pracuje, a wolny czas spędza ze znajomymi ze studiów. Lubi się bawić w pubach i jest dość rozrzutny. Czasami brakuje mu do pierwszego, ale wie, że gdy już zupełnie skończą mu się pieniądze, to rodzice "poratują" go kolejnym przelewem.

Oszczędzający przez przypadek

Krzysztof (36 lat) mieszka na przedmieściach Krakowa. Ma żonę i niedawno urodziło mu się dziecko. Prowadzi niewielką firmą remontowo budowlaną – zatrudnia dwóch pracowników.

Żyje na bardzo dobrym poziomie, a jego żonie, która zajmuje się domem i dzieckiem, niczego nie brakuje.

Oszczędza od czasu do czasu, odkładając w ten sposób na ,czarną godzinę' lub ,lepsze jutro'. Nie posiada jednak produktów oszczędnościowych, ponieważ nie chce ujawniać wszystkich swoich dochodów w obawie przez dużymi podatkami. Wolne środki najczęściej trzyma w domu lub inwestuje we własną firmę.

Fundacja Kronenberga citi handlowy

www. kronenberg.org.pl Fundacja Kronenberga przy Citi Handlowy

4. Kontekst – sytuacja w Polsce

www. kronenberg.org.pl Fundacja Kronenberga przy Citi Handlowy Fundacja Kronenberga

Zmiany w systemie emerytalnym

- Od kilku miesięcy sprawą nagłośnianą przez media oraz budzącą kontrowersje wśród Polaków jest decyzja rządu, dotycząca OFE.
- 4 września 2013 roku Donald Tusk na specjalnej konferencji przedstawił, jak będzie wyglądała zapowiadana reforma OFE - każdy, kto jest obecnie ubezpieczony w Otwartym Funduszu Emerytalnym oraz każdy, kto będzie wchodził do systemu emerytalnego będzie musiał wybrać, czy chce przekazać składkę do OFE i ZUS, czy tylko do ZUS. Poza tym na 10 lat przed przejściem na emeryturę środki z OFE będą stopniowo przenoszone do ZUS. OFE nie będą także inwestować w Obligacje Skarbu Państwa, a te które obecnie posiadają zostaną przeniesione do ZUS.
- Decyzje rządu krytykuje m.in. Krzysztof Kolany, główny analityk Bankier.pl: "Zmiany w OFE należy ocenić negatywnie. Państwo pokazuje, że może zrobić z emeryturami, co tylko zechce. Chodzi o to, by poprawić statystyki długu publicznego. Te zabiegi mają poprawić statystyki budżetu".
- Krytyka reformy OFE przez ekspertów wypowiadających się w mediach może spowodować, że Polacy zaczną nie tylko martwić się o swoją przyszłą emeryturę, ale również o inne swoje oszczędności, powierzane różnym instytucjom finansowym.

Newsweel Świat Biznes Opinie Styl Życia Sport Kultura Nauka Historia 10 ID X68 AAA Pottiel sig * NAJNOWSZE Tusk: ZUS przejmie obligacje posiadane przez OFE 7 Benedykt XVI: Nigdy ni Budujesz dom? Dołącz do budujące NEWSLETTER NEWSWEEKA Najciekawsze informacje prosto na Twoją pocztę POLECAMY Połowa oszczedności trafi z OFE do ZUS. 3. Stracimy? AAA ILE ŚRODKÓW ZABRANO BY Z OFE ZGODNIE Z ZAPOWIEDZIAMI RZADU DANE W MI D 7-Zabrano by 148 mid zi 121,7 17.8 15.8 116,3 15,8 doligicje skarbowe what OFF un proportowanych przez rząd zmian w OFE. Nawet te środki, które w OFE zostana wit dziesień lat przed emerytura stor wać, czy chcą nadal odkładać część twojej składki w OFE, czy całośł zie miał tylko trzy miesiące na dokonanie wyboru. Brak decyzji będzie ekłarację będzie można złożyć nie tyko osobiście i listownie, ale najprawdopodobniej leż d ektroniczną. Wybół będzie decyzją nieodwolania, Powód? - Chodzi o bu żeby nie odłastał statecznej decyzji na później, ale również o to zesty przystał eneryci, działając pod wpływen mogi, nie reatizewał strat, przimocząć się 2 OFE do ZVS w czasie besty. W końcu trzaba

Źródła: https://www.premier.gov.pl/wydarzenia/aktualnosci/reforma-ofe-czesc-obligacyjna-w-zus-czesc-akcyjna-w-ofe-dobrowolnosc-ofe.html http://wyborcza.biz/biznes/1,100896,14630116,Polowa_oszczednosci_trafi_z_OFE_do_ZUS__Stracimy_.html http://www.bankier.pl/wiadomosc/Jest-decyzja-ws-OFE-2929251.html

> Fundacja Kronenberga citi handlowy

inspiracja do działania

Deficyt budżetowy

- Dyskusja na temat decyzji rządu o OFE odwróciła nieco uwagę od samego problemu deficytu budżetowego.
- Deficyt budżetowy po czerwcu 2013 r. sięgnął prawie 26 mld zł. Tym samym osiągnął 73 proc. z zaplanowanych na ten rok ponad 35 mld.
- 20.08.2013 roku przyjęto projekt nowelizacji budżetu państwa na 2013 rok. Zwiększono deficyt o około 16 mld zł wobec kwoty zaplanowanej wstępnie w ustawie.
- Tak duży deficyt budżetowy odzwierciedla sytuację finansową gospodarstw domowych dziura budżetowa jest efektem spadku konsumpcji Polaków przez co od początku roku do kasy państwa trafiło mniej pieniędzy z podatków niż przewidywał rząd.
- Zła sytuacja finansowa gospodarstw domowych może przełożyć się na zmniejszenie skłonności Polaków do inwestowania oraz oszczędzania.





Źródło: http://www.forbes.pl/nowelizacja-budzetu-deficyt-wzrosnie-o-16-mld-zl,artykuly,160282,1,1.html http://www.pb.pl/3231286,77385,deficyt-budzetowy-po-czerwcu-siegnal-25-mld-980-1-mln-zl http://wyborcza.pl/1,75478,14465099,Rzad_przyjal_projekt_nowelizacji_budzetu_na_2013_r_.html

> Fundacja Kronenberga citi handlowy

inspiracja do działania

5. Budżet domowy

www. kronenberg.org.pl Fundacja Kronenberga przy Citi Handlowy Fundacja Kronenberga in citi handlowy

Budżet domowy - podsumowanie

ZARZĄDZANIE FINANSAMI

- Według Polaków oszczędność najprawdopodobniej wiąże się z nadzorem nad bieżącymi wydatkami ponad trzy czwarte badanych deklaruje, że kontroluje przynajmniej te największe wydatki. Prawie jedna piąta nie kontroluje żadnych wydatków. Co ciekawe, wyższy poziom, rozrzutności' charakteryzuje mężczyzn, osoby młodsze, gorzej wykształcone oraz o niższym statusie majątkowym. Niestety, nadzór nad bieżącymi wydatkami nie skutkuje umiejętnością odkładania pieniędzy ponad połowa Polaków żyje od "pierwszego do pierwszego". Pozytywnym jest fakt, że jedynie nieliczni żyją ponad stan i wydają więcej niż zarabiają.
- Nadzór nad bieżącymi wydatkami jest uwarunkowany również sposobem gospodarowania pieniędzmi ponad połowa Polaków obraca nimi na co dzień za pomocą gotówki, nie zaś karty płatniczej. Stoją za tym powody natury generycznej poczucie bezpieczeństwa oraz kontroli nad wydatkami.
 O bezrefleksyjnym podejściu do tej kwestii świadczy także odsetek Polaków, którzy nie są w stanie podać żadnego konkretnego powodu stojącego za tym wyborem (41%).

REGULOWANIE ZOBOWIĄZAŃ

Owa skrupulatność w codziennym zarządzaniu pieniędzmi ma odzwierciedlenie w regulowaniu zobowiązań – jedynie nieliczni Polacy mają problem z regularną spłatą zobowiązań (około 2%), zaś około jednej czwartej zdarza się to od czasu do czasu. Co niepokojące, osoby, które mają tego typu problemy obecnie, najczęściej miały je również w przeszłości.

Typowe postawy:

- Oszczędność =
- codzienny nadzór nad wydatkami, nie zaś pomnażanie kapitału
- skrupulatność, kontrolowanie siebie

Fundacja Kronenberga citi handlowy

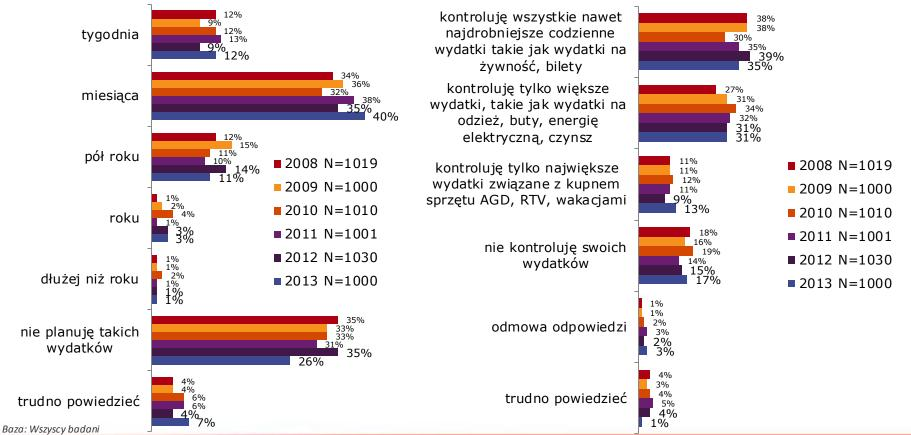
inspiracia

do działania

Planowanie i kontrolowanie wydatków (1)

Z jakim wyprzedzeniem zwykle planuje Pan(i) swoje większe wydatki, czyli wydatki związane ze świętami, urodzinami, wyjazdami na urlop czy szkolną wyprawką?

Proszę powiedzieć, które z poniższych stwierdzeń opisujących zwyczaje związane z kontrolowaniem wydatków najlepiej Pana(ią) opisuje.

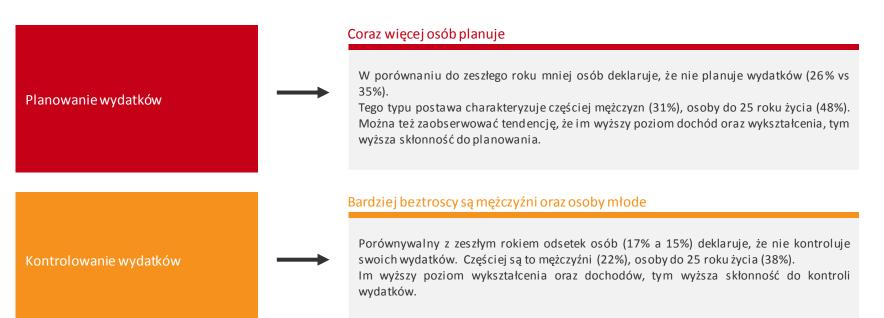


Fundacja Kronenberga **citi** handlowy

inspiracja

do działania

Planowanie i kontrolowanie wydatków (2)

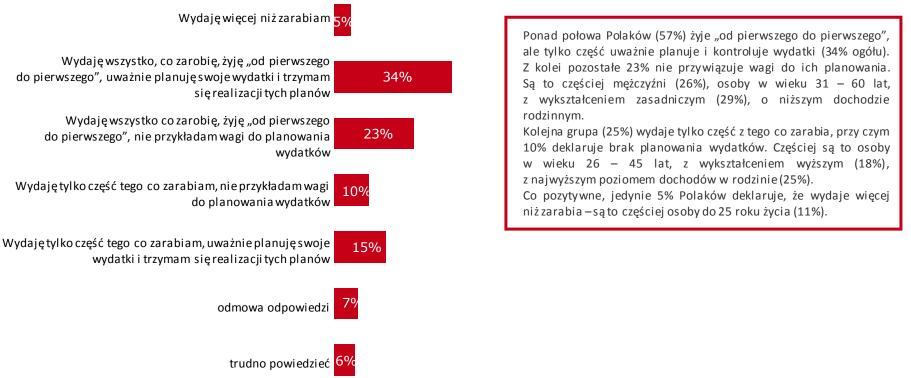


Fundacja Kronenberga citi handlowy

Podejście do wydawania i zarządzania pieniędzmi



Proszę powiedzieć, które z poniższych zdań najlepiej opisuje Pana/Pani podejście do wydawania i zarządzania pieniędzmi:



Baza: wszyscy badani. Pytanie niezadawane w latach wcześniejszych.

Fundacja Kronenberga inspiracia citi handlowy

do działania

Podejście do pieniędzy a style ich wydania

Które ze stwierdzeń najlepiej opisuje Pana(i) sposób korzystania z dochodów?

?

Proszę powiedzieć które z poniższych zdań najlepiej opisuje Pana/Pani podejście do wydawania i zarządzania pieniędzmi:

	OGÓŁEM	Otrzymuję moje dochody w gotówce, którą trzymam w domu i wydaje na bieżące potrzeby	Otrzymuję moje dochody w gotówce, którą następnie wpłacam do banku i głównie płace korzystając z karty do kontą	Otrzymuję moje dochody na konto i większość z nich wypłacam, aby na codzień płacić	Otrzymuję moje dochody na konto i głównie płacę korzystając z karty do konta
N=	1000	245	62	274	253
Wydaję więcej niż zarabiam	5%	4%	5%	2%	5%
Wydaję wszystko, co zarobię, żyję od pierwszego do pierwszego, uważnie planuję swoje wydatki i trzymam się realizacji tych planów	34%	49%	20%	38%	32%
Wydaję wszystko co zarobię, żyję od pierwszego do pierwszego, nie przykładam wagi do planowania wydatków		23%	34%	26%	24%
Wydaję tylko część tego co zarabiam, nie przykładam wagi do planowania wydatków	10%	7%	19%	8%	14%
Wydaję tylko część tego co zarabiam, uważnie planuję swoje wydatki i trzymam się realizacji tych planów	15%	12%	18%	19%	21%
odmowa odpowiedzi	7%	2%	3%	4%	3%
trudno powiedzieć	6%	3%	1%	3%	1%

Baza: wszyscy badani. Pytania niezadawane w latach wcześniejszych.

Fundacja Kronenberga citi handlowy

Korzystanie z konta a gotówki



Które ze stwierdzeń najlepiej opisuje Pana(i) sposób korzystania z dochodów?

2013 N=1000	25%	6%	27%	25%	13%	4%

- Otrzymuję moje dochody w gotówce, którą trzymam w domu i wydaję na bieżące potrzeby
- Otrzymuję moje dochody w gotówce, którą następnie wpłacam do banku i głównie płacę korzystając z karty do konta
- Otrzymuję moje dochody na konto i większość z nich wypłacam, aby na co dzień płacić gotówką
- Otrzymuję moje dochody na konto i głównie płacę korzystając z karty do konta
- Nie mam żadnych dochodów
- trudno powiedzieć

Ponad połowa Polaków (52%) dokonuje codziennych operacji za pomocą gotówki, przy czym 27% otrzymuje swoje dochody na konto, a potem je wypłaca. Z kolei jedna czwarta dokonuje większości transakcji bezgotówkowo (głównie osoby w wieku 26-45 lat, lepiej wykształcone, lepiej zarabiające).

Baza: wszyscy badani;. Pytanie niezadawane w latach wcześniejszych.

> Fundacja Kronenberga citi handlowy

inspiracja do działania

Powody korzystania z gotówki



Które ze stwierdzeń najlepiej opisuje Pana(i) sposób korzystania z dochodów?



- Otrzymuję moje dochody w gotówce, którą trzymam w domu i wydaję na bieżące potrzeby
- Otrzymuję moje dochody w gotówce, którą następnie wpłacam do banku i głównie płacę korzystając z karty do konta
- Otrzymuję moje dochody na konto i większość z nich wypłacam, aby na co dzień płacić gotówką
- Otrzymuję moje dochody na konto i głównie płacę korzystając z karty do konta
- Nie mam żadnych dochodów
- trudno powiedzieć



Dlaczego głównie korzysta Pan(i) z gotówki przy opłacaniu swoich bieżących zobowiązań?

Powody korzystania z gotówki N=480	Pierwsze wskazanie	Wszystkie wskazania
najwygodniejsza forma płatności	16%	29%
najbezpieczniejsza forma płatności	22%	28%
nie wszędzie można płacić kartą	6%	18%
dzięki temu lepiej kontroluję ile wydaję	6%	17%
dzięki temu nie ponoszę opłat bankowych	3%	11%
nie ufam bankom ani instytucjom finansowym	4%	8%
nie orientuję się jak się korzysta z kart oraz bankomatów	1%	3%
trudno powiedzieć	4:	1%

Korzystanie z gotówki najczęściej ma charakter bezrefleksyjny (41% badanych nie jest w stanie podać konkretnego powodu). Na kolejnych miejscach wskazywane są takie powody jak wygoda (29%) czy bezpieczeństwo (28%). Ciekawą grupą są osoby mające przekonanie, że dzięki gotówce lepiej kontrolują swoje wydatki (17%) - częściej są to osoby starsze, gorzej wykształcone, o niższych dochodach.

Baza: osoby korzystające z gotowki. Pytanie niezadawane w latach wcześniejszyci

www. kronenberg.org.pl Fundacja Kronenberga przy Citi Handlowy Fundacja Kronenberga

Regulowanie zobowiązań (1)



www. kronenberg.org.pl Fundacja Kronenberga przy Citi Handlowy Fundacja Kronenberga citi handlowy

Regulowanie zobowiązań (2)

Brak problemów ze spłatą zobowiązań (zarówno obecnie jak w przeszłości) częściej deklarują:

Kobiety;

?

- Osoby w wieku 26 30 latoraz powyżej 46 roku życia;
- Im wyższe wykształcenie oraz wyższy poziom dochodów, tym mniejsza skłonność do zalegania ze zobowiązaniami. Problemy z regulowaniem zobowiązań mają tendencję do utrwalania się w czasie – osoby, które deklarują, że miały tego typu problemy w przeszłości, doświadczają ich również obecnie.

Proszę pomyśleć o regulowaniu różnego rodzaju zobowiązań, np. opłatach za czynsz, media, spłatach rat. Czy od początku tego roku ...

Teraz proszę pomyśleć o regulowaniu różnego rodzaju zobowiązań, np. opłatach za czynsz, media, spłatach rat w przeszłości. Czy dwa, trzy lata temu ...

		OGÓŁEM	Regulowałe(a)m wszystkie zobowiązania bez opóźnień		Regularnie nie spłacałe(a)m części zobowiązań
	N=	1000	564	275	18
	Reguluję wszystkie zania bez opóźnień	58%	94%	14%	0%
	i zdarza mi się mieć enia w regulowaniu zobowiązań	26%	5%	84%	18%
	ularnie nie spłacam części zobowiązań		1%	1%	82%
regulo	nie wiem trudno powiedzieć, nie odpowiadam za owanie zobowiązań	12%	0%	1%	0%
	odmowa	2%	0%	0%	0%

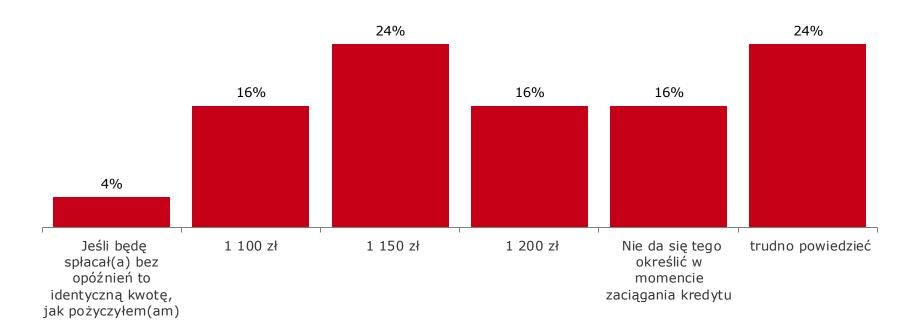
Fundacja Kronenberga **citi** handlowy

www. kronenberg.org.pl Fundacja Kronenberga przy Citi Handlowy

Znajomość mechanizmów produktów bankowych

?

Proszę sobie wyobrazić, że zaciąga Pan(i) kredyt gotówkowy na 18 miesięcy w wysokości 1000 złoprocentowany na 10% w skali roku. Jaką kwotę będzie musia ł Pan(i) zapłacić?



Baza: wszyscy badani. Pytanie niezadawane w latach wcześniejszych.

Fundacja Kronenberga **citi** handlowy

inspiracja

do działania

6. Oszczędzanie

www. kronenberg.org.pl Fundacja Kronenberga przy Citi Handlowy Fundacja Kronenberga in citi handlowy

Oszczędzanie - podsumowanie

OSZCZĘDZANIE POD LUPĄ

- Opinie Polaków wobec oszczędzania nie uległy zmianie w stosunku do zeszłego roku nadal prawie dwie trzecie Polaków uważa, że warto oszczędzać z myślą o przyszłości.
- Deklaracje jednak nie przekładają się na zachowania ponad połowa Polaków wszystkie swoje dochody przeznacza na bieżące potrzeby. Jednocześnie nieznacznie wzrosła grupa osób, które są w stanie regularnie odkładać pewną sumę pieniędzy.
- Dwie trzecie osób oszczędzających jest w stanie zaoszczędzić co miesiąc kwotę do 500 zł. Nadal wysoki odsetek stanowią osoby, które nie są w stanie powiedzieć ile średnio miesięcznie oszczędzają.

CELE OSZCZĘDZANIA

Polacy, podczas oszczędzania, najczęściej nie myślą o konkretnym okresie lub celu odkładania pieniędzy – odkładają na "czarną godzinę" lub "lepsze jutro".
 Ci, którzy są w stanie podać konkretny powód, najczęściej koncentrują się na celach krótkookresowych (drobne przyjemności czy wakacje). Na kolejnych miejscach wymieniano cel długookresowy – zabezpieczenie swojej przyszłości, przyszłości dzieci lub najbliższych.

Typowe postawy:

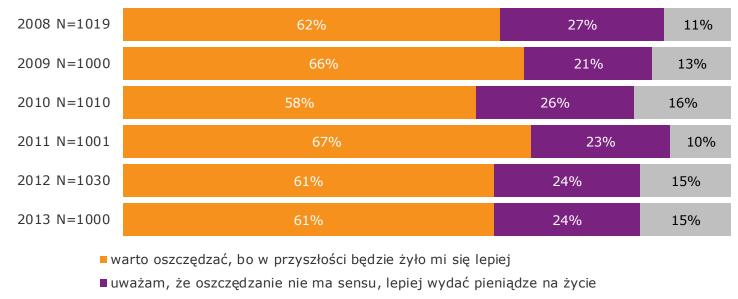
Oszczędność =

- Rzadko stosowana praktyka przy powszechnej zgodzie, że warto oszczędzać
- Brak wyznaczonego celu, doraźny charakter

Fundacja Kronenberga citi handlowy

Oszczędzanie deklaratywnie

Proszę powiedzieć, które stwierdzenie lepiej opisuje Pana(i) podejście do oszczędzania.



trudno powiedzieć

Opinie Polaków wobec oszczędzania nie uległy zmianie w stosunku do zeszłego roku – nadal prawie dwie trzecie Polaków uważa, że warto oszczędzać z myślą o przyszłości (61%). Relatywnie częściej twierdzą tak osoby:

- Z wykształceniem wyższym
- Z dochodem gospodarstwa domowego powyżej 2500 zł
- Z miast powyżej 200 tysięcy mieszkańców.

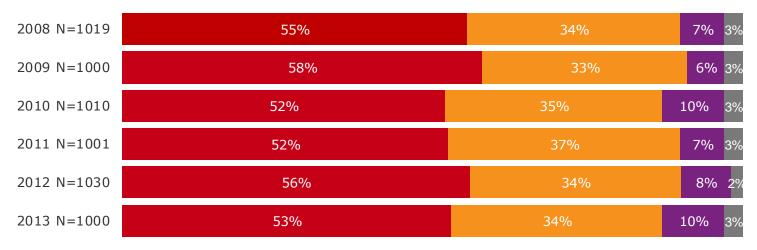
Baza: wszyscy badani

Fundacja Kronenberga citi handlowy

dlowy

Oszczędzanie faktycznie

Są ludzie, którzy wszystkie swoje dochody wydają na bieżące potrzeby, ale i są tacy, którzy zawsze odkładają oszczędności. A jak Pan(i) określił(a) by sposób gospodarowania swoimi pieniędzmi.



Wszystko przeznaczam na bieżące potrzeby

Z reguły wydaję na bieżące potrzeby, ale od czasu do czasu udaje mi się coś zaoszczędzić

Poza bieżącymi wydatkami w każdym miesiącu odkładam pewną sumę pieniędzy

Odmowa

Ponad połowa Polaków przyznaje, że wszystkie swoje dochody przeznacza na bieżące potrzeby (53%). Jednocześnie nieco wzrósł odsetek osób, które poza bieżącymi wydatkami w każdym miesiącu odkładają pewną sumę pieniędzy (z 8% do 10%).

Relatywnie częściej wszystko na własne potrzeby przeznaczają osoby:

- Młodsze (w wieku 15-25 lat) oraz pomiędzy 46 a 60 rokiem życia
- Z wykształceniem podstawowym i zasadniczym
- O dochodach w gospodarstwie domowym poniżej 2500 zł.

Co interesujące, tego typu tendencję częściej wykazują osoby otrzymujące swoje dochody w gotówce, którą trzymają w domu.

Baza: Wszyscy badani

Fundacja Kronenberga citi handlowy

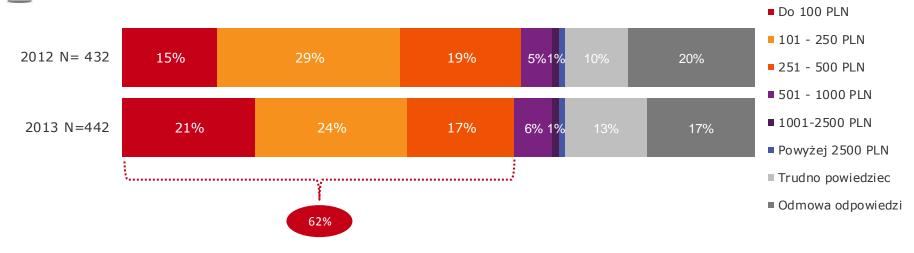
inspiracia

do działania

Kwoty oszczędności

Ile średnio pieniędzy oszczędza Pan(i) w ciągu miesiąca?

?

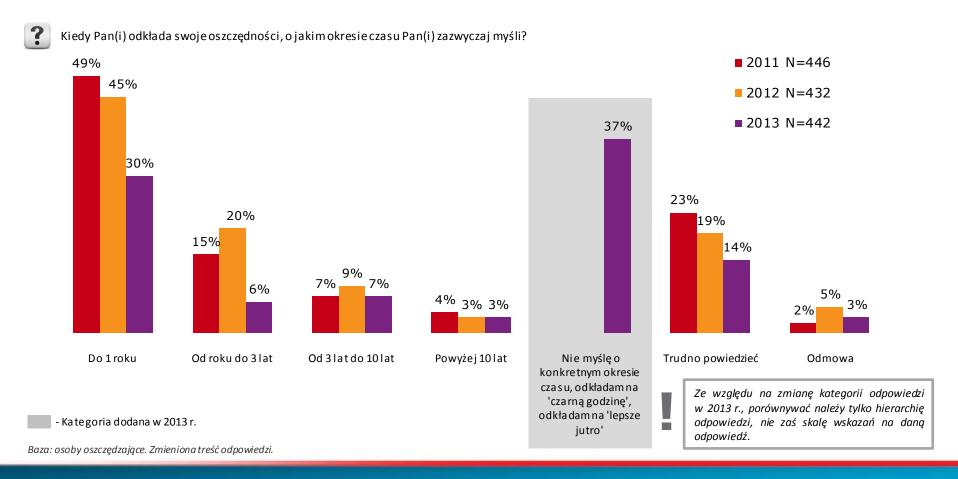


Prawie dwie trzecie oszczędzających Polaków jest w stanie odłożyć miesięcznie najwyżej 500 zł (62%). W porównaniu do 2012 r. zwiększył się odsetek badanych deklarujących, iż średnio miesięcznie mogą zaoszczędzić do 100 zł.

Baza: osoby oszczędzające. Pytanie zadawane od 2011 roku

www. kronenberg.org.pl Fundacja Kronenberga przy Citi Handlowy Fundacja Kronenberga citi handlowy

Perspektywa czasowa oszczędzania



www. kronenberg.org.pl Fundacja Kronenberga przy Citi Handlowy Fundacja Kronenberga

Cele oszczędzania

Dlaczego Pan(i) oszczędza pieniądze?

2013 (=442)	WSZYSTKIE WSKAZANIA 2011 (N=446)	WSZYSTKIE WSKAZANIA 2012 (N=432)	WSZYSTKIE WSKAZANIA 2013 (N=442)	PIERWSZE WSKAZANIE 2013 (N=442)
drobne przyjemności	22%	28%	30%	17%
wakacje	28%	29%	28%	14%
zabezpieczenie przyszłości swojej, dzieci lub najbliższych	13%*	16% 15%*	27%	18%
zakup sprzętów do domu / mieszkania	35%	38%	19%	9%
kupno samochodu			11%	4%
zakup domu / mieszkania	7%	6%	7%	3%
wyprawka do szkoły, prezenty na święta	9%	11%	7%	2%
nieprzewidziane wydatki / na czarną godzinę	6%	5%	3%	2%
inne			2%	1%
nie mam konkretnego celu	22%	22%	26%	
trudno powiedzieć	8%	11%	4%	

Głównymi celami oszczędzania jest odkładanie pieniędzy na drobne przyjemności (30%) lub wakacje (28%). Na kolejnym miejscu wymieniano cel długoterminowy, jakim jest zabezpieczenie swojej przyszłości, przyszłości dzieci lub najbliższych (27%). Ponad jedna czwarta Polaków nie wiąże oszczędzania z konkretnym celem (26%).

> Ze względu na zmianę kategorii odpowiedzi w 2013 r., porównywać należy tylko hierarchię odpowiedzi, nie zaś skalę wskazań na daną odpowiedź.

Baza: osoby oszczędzające. Zmieniona treść odpowiedzi.

* W poprzednim roku osobno zadawano pytanie o zabezpieczenie przyszłości nwłasnej oraz przyszłości dzieci i najbliższych

www. kronenberg.org.pl Fundacja Kronenberga przy Citi Handlowy Fundacja Kronenberga citi handlowy

7. Emerytura

www. kronenberg.org.pl Fundacja Kronenberga przy Citi Handlowy Fundacja Kronenberga

Emerytura-podsumowanie

OSZCZĘDZANIE Z MYŚLĄ O EMERYTURZE

- Tylko 11% Polaków niebędących jeszcze na emeryturze odkłada pieniądze z myślą o niej. Częściej robią tak osoby o wyższym statusie (dochód w gospodarstwie domowym oraz wykształcenie).
- Wynik ten może niepokoić zważywszy na fakt, że znaczna część Polaków uważa, że otrzymywana przez nich emerytura będzie niższa od wynagrodzenia, które otrzymują obecnie. Natomiastaż 9% Polaków sądzi, że państwa nie będzie stać na wypłacanie emerytur i nic nie będą otrzymywali z tego tytułu.
- Według ponad połowy Polaków wysokość emerytury powinna zależeć od liczby przepracowanych lat i wysokości wynagrodzenia otrzymywanego w tym czasie. Jedynie co dziesiąty Polak opowiada się za samodzielnym odkładaniem pieniędzy na emeryturę.
- Większość badanych nie planuje złożenia deklaracji, aby część środków pochodzących ze składki na ubezpieczenie emerytalne była inwestowana przez OFE. Chcą, aby za całą emeryturę odpowiedzialny był ZUS. Takie zdanie częściej mają osoby, które obecnie nie odkładają z myślą o emeryturze oraz których nie interesuje kwestia oszczędzania i inwestowania.

Typowe postawy:

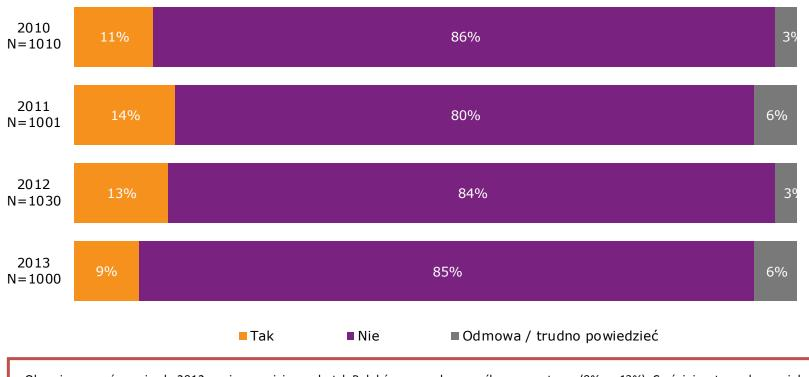
Oszczędność na emeryturę=

- Rzadko stosowana praktyka mimo obaw o wysokość emerytury
- Przywiązanie do obecnego status quo (rola ZUS oraz system wyliczania emerytury)

Fundacja Kronenberga citi handlowy

Oszczędzanie na emeryturę (1)

Czy oszczędza Pan(i) z myślą o emeryturze?



Obecnie, w porównaniu do 2012 r., nieco mniejszy odsetek Polaków oszczędza z myślą o emeryturze (9% vs 13%). Częściej są to osoby w wieku 26-60 lat, z wykształceniem wyższym, o wyższym poziomie dochodów w gospodarstwie domowym.

Baza: wszyscy badani

www. kronenberg.org.pl Fundacja Kronenberga przy Citi Handlowy Fundacja Kronenberga citi handlowy

Postawy wobec emerytury wśród nie-emerytów

2013 85% 11% 4% N = 722Tak Nie Odmowa / trudno powiedzieć Jak Pan(i) sądzi, jaka będzie przewidywana wysokość Pana(i) emerytury ? Od czego przede wszystkim według Pana(i) powinna zależeć wysokość wypłacanej przez Państwo (tak zwany ZUS) w momencie przejścia na nia? emerytury wypłacanej ludziom w Polsce? Od liczby prze pracowanych lat i wysokości Wyższa lub taka sama jak otrzymywane obecnie 54% 5% wynagrodzenia otrzymanego w tym czasie wynagrodzenie Troche niższa od otrzymywanego obecnie 17% Każdy człowiek powinien mieć zagwarantowaną taką wynagrodzenia samą wysokość emerytury niezależnie od tego ile 20% pra cował czy i le zarabiał Niższa przynajmniej o połowę od otrzymywanego 28% obecnie wynagrodzenia Od tego ile każdemu uda się samodzielnie Państwa nie będzie stać na wypłatę e merytur, nic nie 9% 11%za oszczędzić na emeryturę - państwo nie i ngeruje bede otrzymywał(a) z tego tytułu w świadczenia emerytalne Nie myśle o przyszłości, nie zastanawiałem (am) się nad 21% tym 15% Trudno powiedzieć Trudno powiedzieć 20%

Baza: osoby nie będące na emeryturze. Pytania o wysokość emerytury i sposób wyliczania składek niezadawane w zeszłym roku.

Fundacja Kronenberga citi handlowy

Składanie deklaracji o inwestowaniu przez OFE

?

Czy w najbliższym czasie planuje Pan(i) złożyć deklarację, by część środków pochodzących ze składki na ubezpieczenie emerytal ne była inwestowana przez Otwarte Fundusze Emerytalne / OFE?



Baza: osoby nie będące na emeryturze. Pytanie niezadawane w zeszłym roku.

Fundacja Kronenberga citi handlowy

inspiracja do działania

8. Zarządzanie nadwyżkami finansowymi

www. kronenberg.org.pl Fundacja Kronenberga przy Citi Handlowy Fundacja Kronenberga in do

Zarządzanie nadwyżkami finansowymi - podsumowanie

ZARZĄDZANIE WOLNYMI ŚRODKAMI

- Tylko 6% Polaków inwestuje swoje pieniądze. Odsetek takich osób zmniejszył się w stosunku do zeszłego roku.
- Większość Polaków nie posiada nadwyżek finansowych. Natomiast te osoby, które posiadają wolne środki najczęściej trzymają je na koncie osobistym.
- Najbezpieczniejszym sposobem zarządzania nadwyżkami finansowymi jest wg Polaków trzymanie gotówki w domu, a także inwestowanie w nieruchomości lub ziemię.

POWODZENIE W INWESTOWANIU

Zdaniem Polaków powodzenie w inwestowaniu w głównej mierze zależy od sytuacji gospodarczej kraju oraz od własnej wiedzy i umiejętności. Przy inwestowaniu i oszczędzaniu często kierują się własną intuicją i ufają w tej kwestii tylko sobie. Wiedzę na ten temat czerpią również od znajomych i rodziny, do których też mają dość duże zaufanie.

Typowe postawy: Zarządzanie wolnymi środkami=

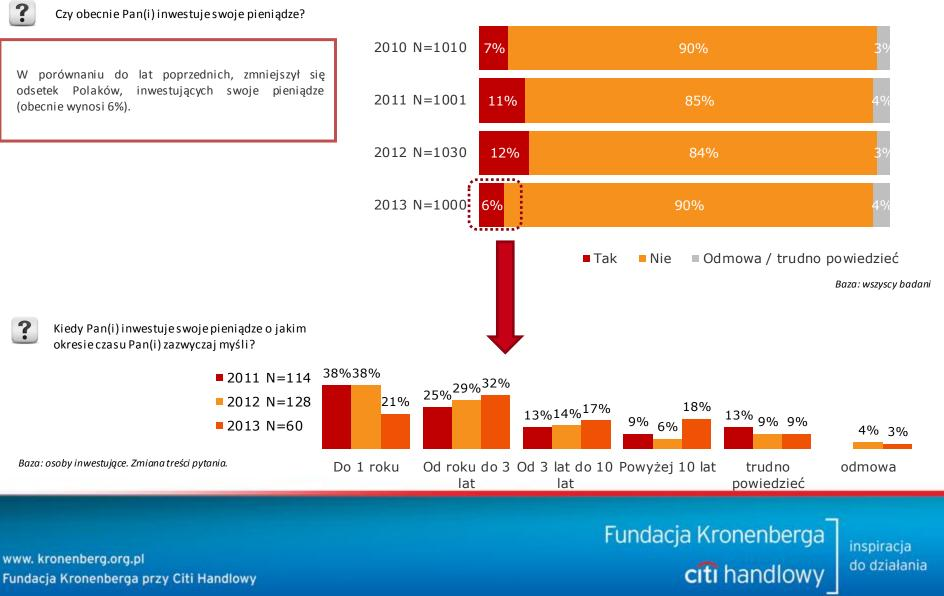
- Ograniczenie do podstawowych mechanizmów
- Ufanie tylko sobie / rodzinie w tej kwestii

Fundacja Kronenberga citi handlowy

inspiracia

do działania

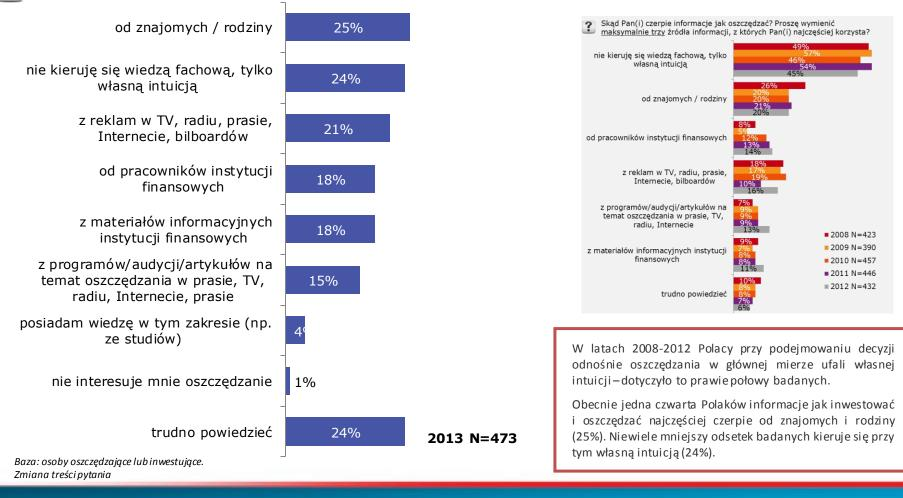
Inwestowanie



Źródła informacji o oszczędzaniu

?

Skąd Pan(i) czerpie informacje jak oszczędzać, inwestować? Proszę wymienić maksymalnie trzy źródła informacji, z których Pan(i) najczęściej korzysta?



Fundacja Kronenberga citi handlowy

Sposoby zarządzania nadwyżkami finansowymi



Z których z poniższych sposobów zarządzania nadwyżkami finansowymi Pan(i) obecnie korzysta?

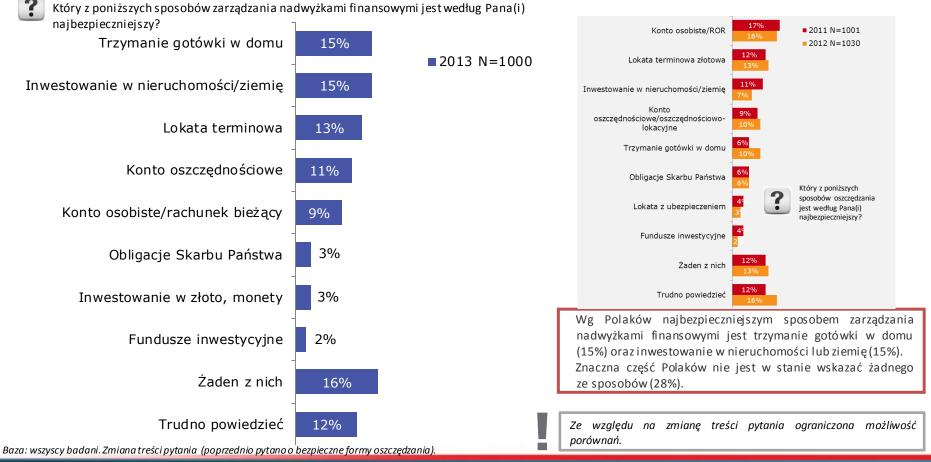
2013 (N=1000)	WSZYSTKIE SPOSOBY
Konto osobiste/ ROR	17%
Trzymam gotówkę w domu	11%
Lokata terminowa	8%
Konto oszczędnościowe	7%
Fundusze inwestycyjne	2%
Inwestowanie nieruchomości/ziemię	2%
Inwestowanie na giełdzie, kupowanie akcji	1%
Żaden z nich	58%
trudno powiedzieć	4%

Ponad połowa Polaków nie korzysta z żadnych sposobów zarządzania nadwyżkami finansowymi (58%). Może to wynikać z faktu, iż nie dysponują takimi nadwyżkami. Osoby, które posiadają nadwyżki finansowe, najczęściej swoje wolne środki trzymają na koncie osobistym (17%) lub w postaci gotówki w domu (11%). Na kolejnych miejscach wskazywana jest lokata terminowa (8%) oraz konto oszczędnościowe (7%).

Baza: wszyscy badani. Pytanie niezadawane w latach wcześniejszych.

Fundacja Kronenberga citi handlowy

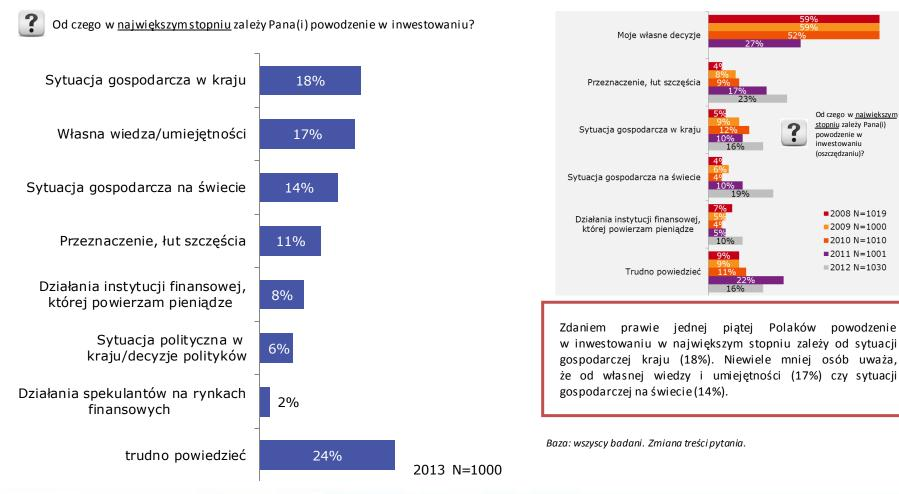
Bezpieczne sposoby zarządzania nadwyżkami



Fundacja Kronenberga **citi** handlowy

www. kronenberg.org.pl Fundacja Kronenberga przy Citi Handlowy

Powodzenie w inwestowaniu



Fundacja Kronenberga citi handlowy

Od czego w największym stopniu zależy Pana(i)

2008 N=1019

2009 N=1000

2010 N=1010 ■2011 N=1001 2012 N=1030

powodzenie

inspiracja

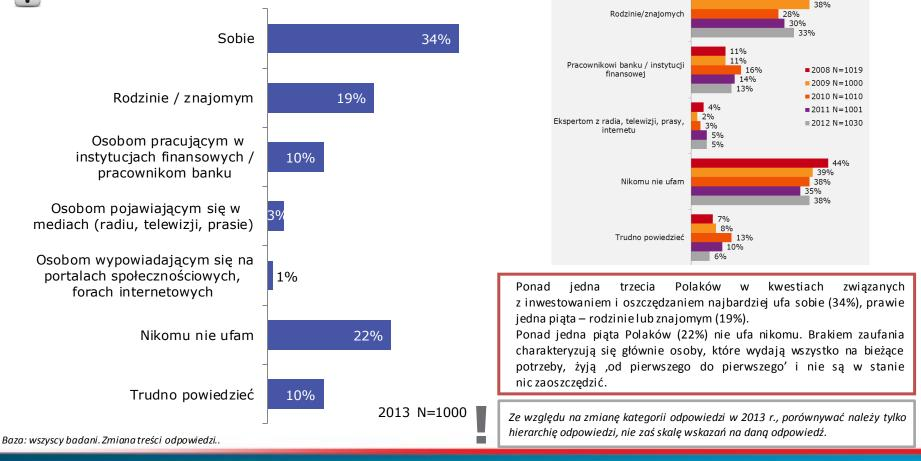
do działania

powodzenie w inwestowaniu (oszczędzaniu)?

Zaufanie w oszczędzaniu i

inwestowaniu

Komu najbardziej Pan(i) ufa w kwestiach związanych z inwestowaniem i oszczędzaniem?



www. kronenberg.org.pl Fundacja Kronenberga przy Citi Handlowy Fundacja Kronenberga citi handlowy

32%

Dziękujemy

Fundacja Kronenberga przy Citi Handlowy ul. Traugutta 7/9 00-067 Warszawa Tel.: + 48 22 826 83 24 Email: poczta@kronenberg.org.pl

www. kronenberg.org.pl Fundacja Kronenberga przy Citi Handlowy Fundacja Kronenberga citi handlowy