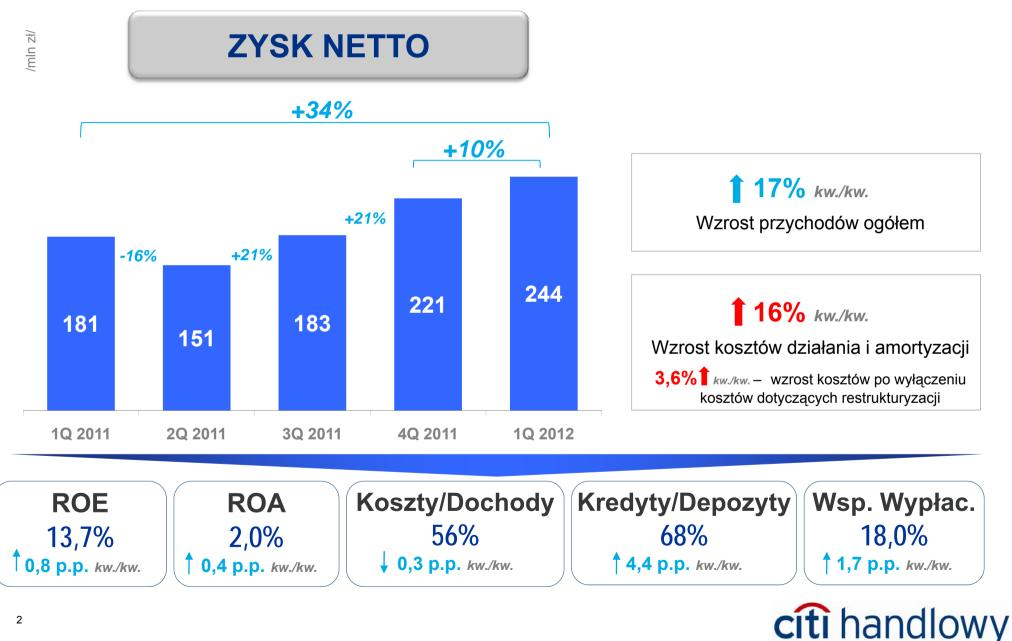
BANK HANDLOWY W WARSZAWIE S.A. Wyniki skonsolidowane za I kwartał 2012 roku

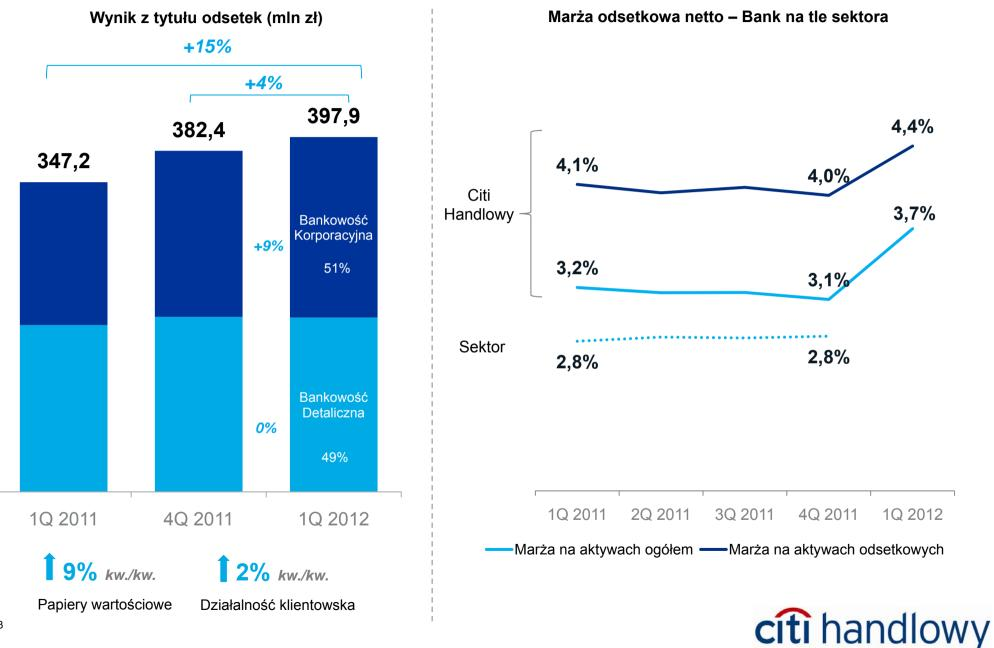
Maj 2012



Wzrost zysku netto w I kwartale 2012 roku



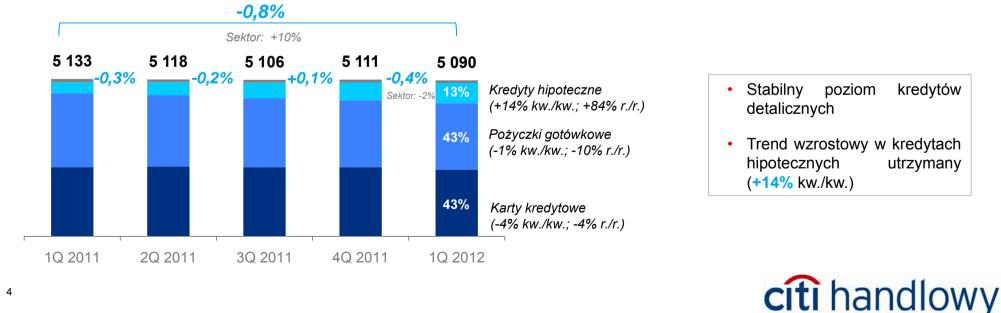
Wzrost wyniku z tytułu odsetek



Kredyty bankowości korporacyjnej i przedsiębiorstw oraz detaliczne



Kredyty detaliczne

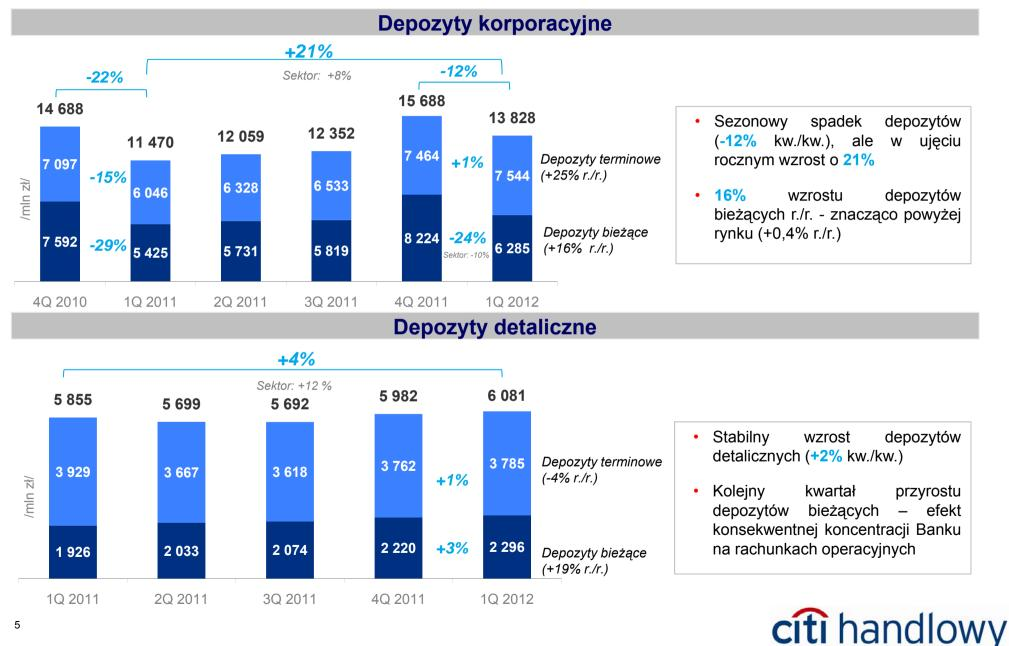


/mIn zł/

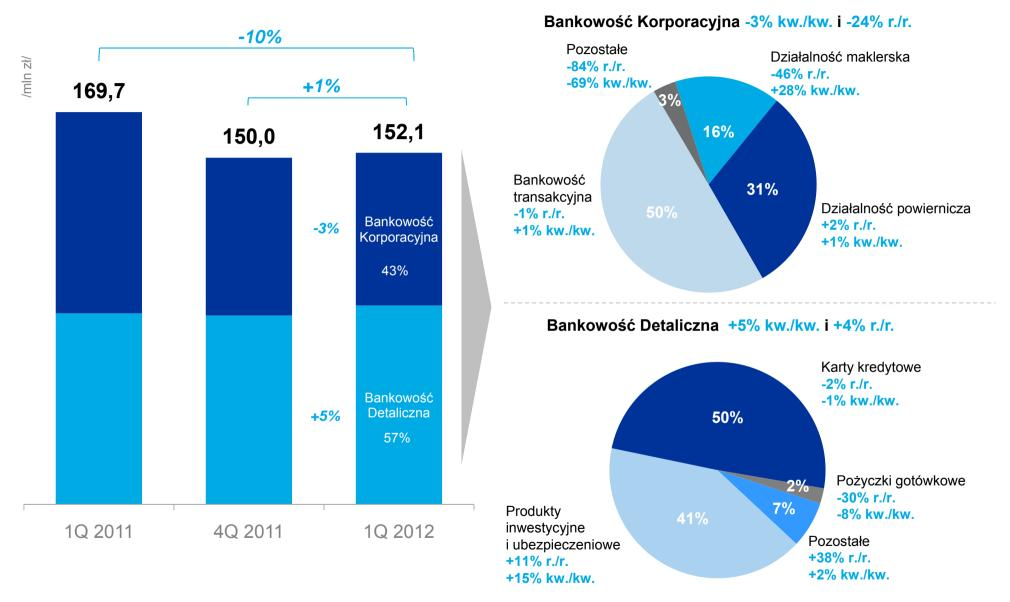
/mIn zł/

4

Depozyty – koncentracja na rachunkach operacyjnych

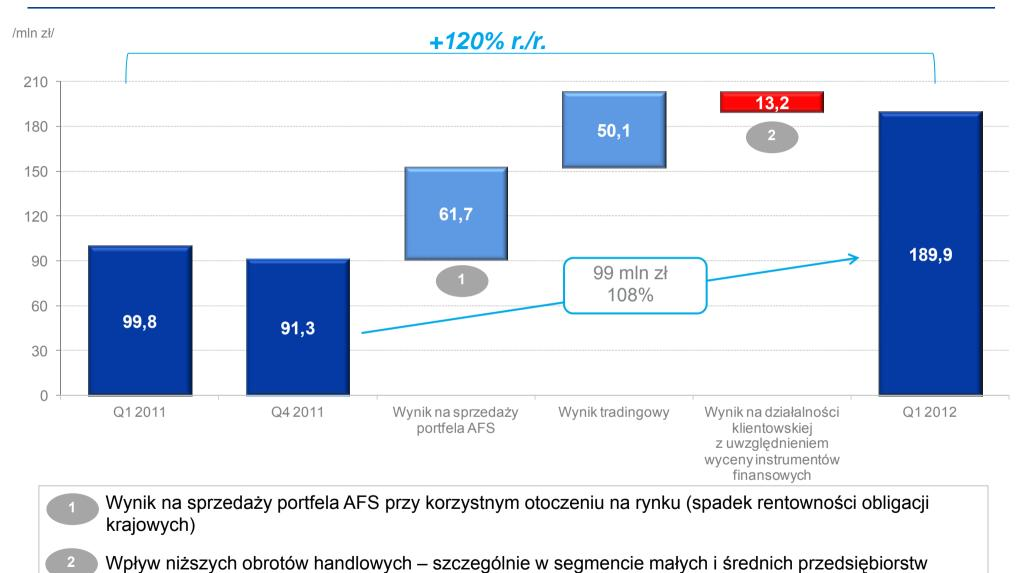


Wynik z tytułu prowizji utrzymany na stabilnym poziomie



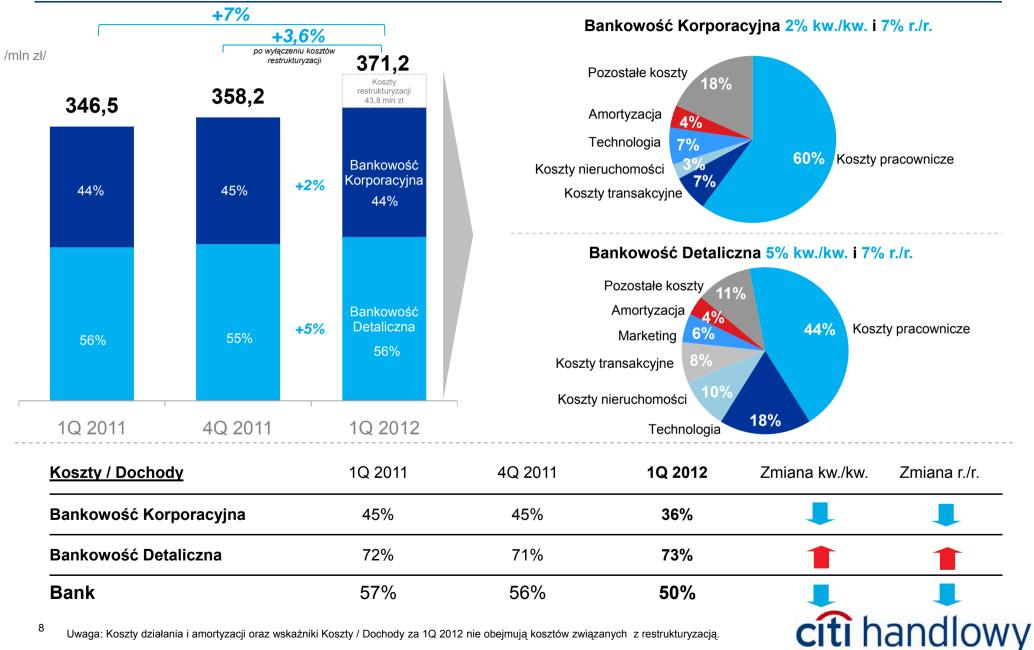
citi handlowy

Wynik na działalności skarbcowej





Koszty działania i amortyzacji



Konsekwentna polityka w obszarze ryzyka

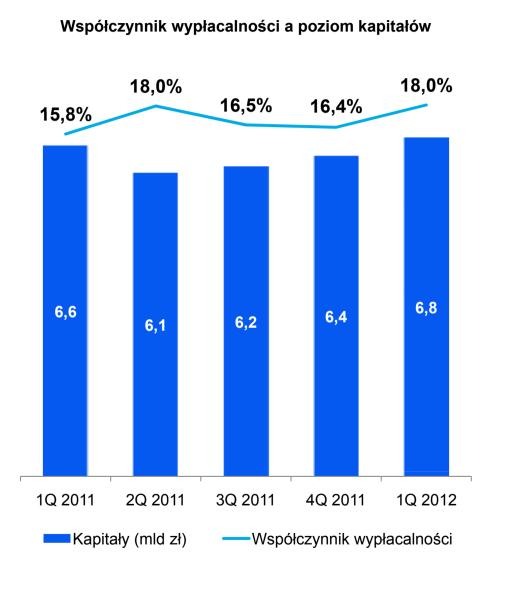


- Spadek kwoty kredytów nieobsługiwanych, wzrost wskaźnika NPL powodowany obniżeniem salda kredytów
- 2 Wskaźnik pokrycia rezerwami należności na wysokim poziomie 78%
- Koszty ryzyka utrzymane na niskim poziomie -0,4% w I kw. 2012 vs. 0,1% w IV kw. 2011 i 1,4% w I kw. 2011)

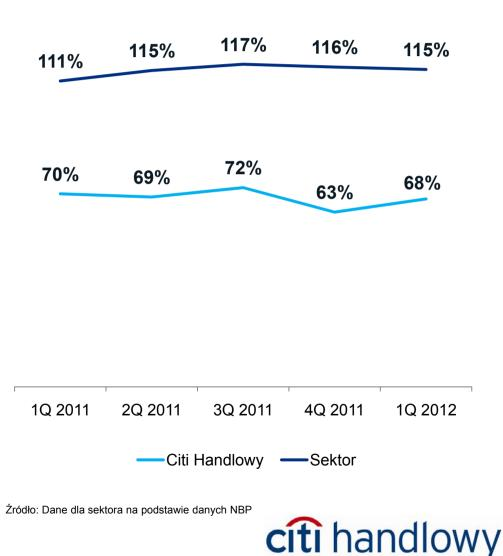




Płynność i adekwatność kapitałowa – stabilna i bezpieczna pozycja

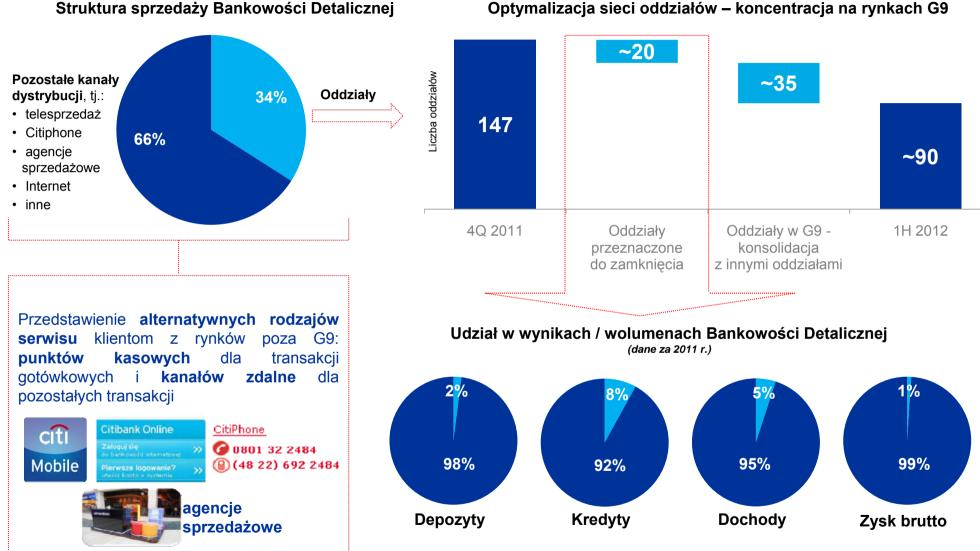


Wskaźnik kredytów do depozytów – Bank na tle sektora



10

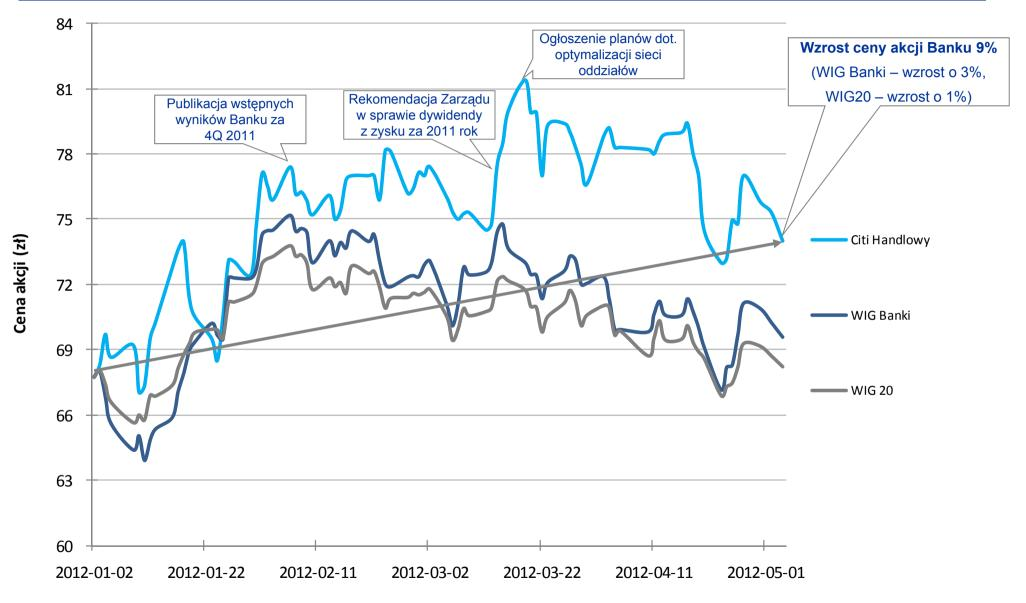
Bankowość Detaliczna – optymalizacja sieci oddziałów



Optymalizacja sieci oddziałów – koncentracja na rynkach G9

citi handlowy

Zmiana ceny akcji Banku od początku 2012 roku

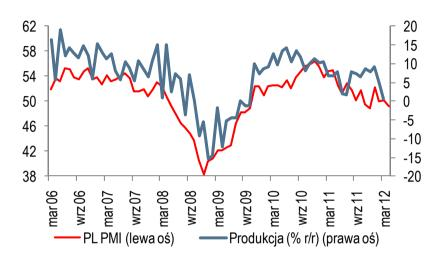






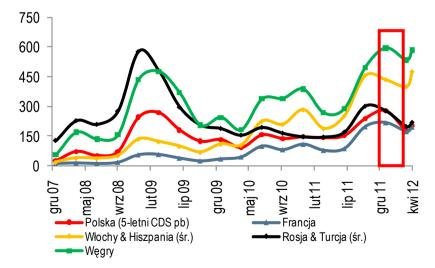


Przegląd makroekonomiczny za I kwartał 2012

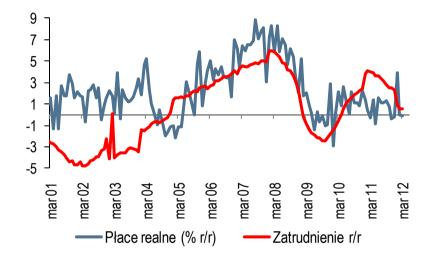


Stopniowe spowolnienie w I kwartale

Działania EBC poprawiły nastroje rynkowe







Umocnienia złotego za sprawą poprawy apetytu na ryzyko



14 Źródło: Reuters, Bloomberg, GUS, NBP

Dane operacyjne bankowości detalicznej

(tys.)	l kw. 2011	IV kw. 2011	l kw. 2012	zmiana r./r.	% zmiana r./r.
Rachunki bieżące	605	655	663	58	10%
w tym rachunki operacyjne	139	168	168	29	21%
Rachunki oszczędnościowe	214	222	222	8	4%
Karty kredytowe	884	849	834	(50)	(6%)
w tym karty co-brandowe	485	483	477	(9)	(2%)
Karty debetowe	458	472	479	22	5%
w tym karty PayPass	224	328	351	126	56%



Wolumeny bankowości detalicznej

(mln zł)	IV kw. 2011	l kw. 2012	zmiana kw./kw.	% zmiana kw./kw.
Depozyty	5 982	6 081	98	2%
Depozyty na rachunkach bieżących	2 220	2 296	75	3%
Pozostałe depozyty	3 762	3 785	23	1%
w tym na rachunkach oszczędnościowych	2 498	2 535	37	1%
Kredyty	5 111	5 090	(22)	0%
karty kredytowe	2 251	2 168	(83)	(4%)
pożyczki gotówkowe	2 189	2 177	(12)	(1%)
kredyty hipoteczne	584	664	80	14%

