# BANK HANDLOWY W WARSZAWIE S.A. Wyniki skonsolidowane za IV kwartał 2011 roku

Luty 2012



#### IV kwartał 2011 roku – podsumowanie

# Wyniki Zysk netto Przychody Marża operacyjna 21% kw./kw. 1 4% kw./kw. 7% kw./kw.

# Wolumeny

# Kredyty korporacyjne 9% kw./kw.





Rozwój biznesu

- Rachunki operacyjne klientów indywidualnych: \$\frac{1}{3\%} \text{kw./kw. i} \$\frac{1}{30\%} \text{r./r.}\$
- Rachunki operacyjne klientów korporacyjnych: ↑ 1% kw./kw. i ↑ 6% r./r.

Ryzyko

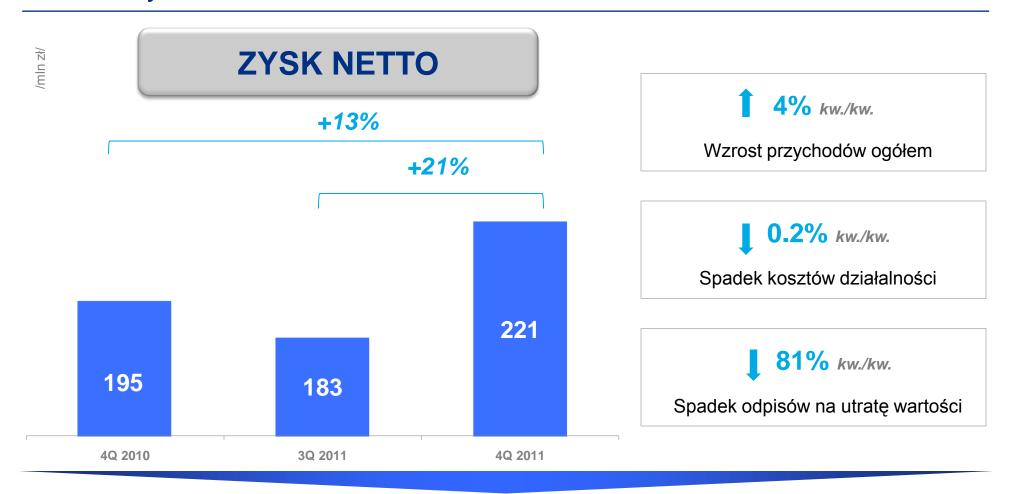
- Wskaźnik kredytów nieobsługiwanych (NPL): 
   ↓ do 8,9%
- Niski poziom kosztów ryzyka: 0,1% (w 2011 r. 0,6% vs. 2,1% w 2010 r.)

Płynność & kapitał

- Stabilna sytuacja kapitałowa współczynnik wypłacalności na poziomie 16,4%
  - jeden z najwyższych w sektorze
- Wysoka płynność wskaźnik Kredyty / Depozyty na bezpiecznym poziomie 63%



#### Wzrost zysku netto w IV kwartale 2011 roku





ROA 1,6% 0,01 p.p. kw./kw Koszty/Dochody
56%

↓2,5 p.p. kw./kw

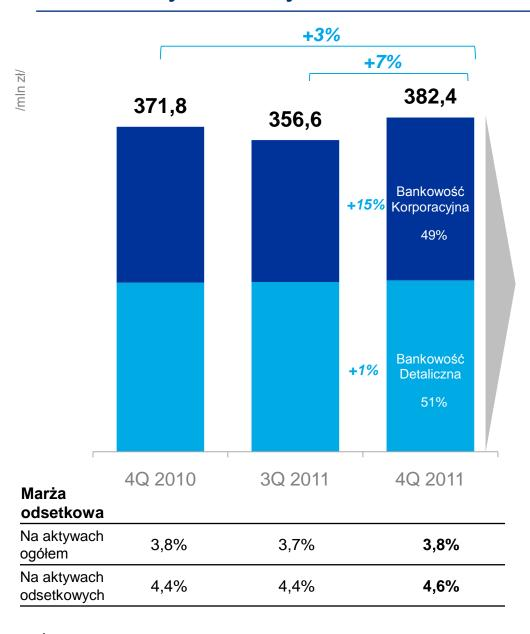
Kredyty/Depozyty
63%

↓ 9 p.p. kw./kw

Wsp. Wypłac. 16,4% ↓ 0,2 p.p. kw./kw



#### Wzrost wyniku z tytułu odsetek



#### Bankowość Korporacyjna: +15% kw./kw.

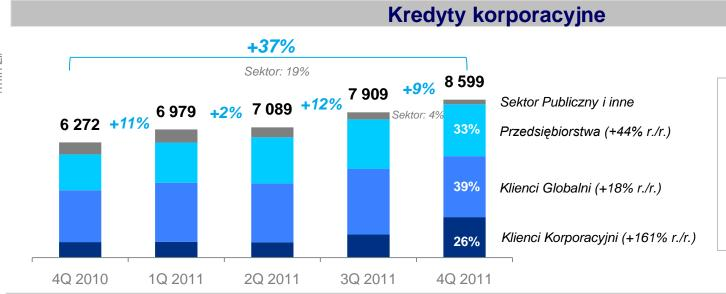
- Klienci korporacyjni: +0,4% kw./kw.; +0,3% r./r.
  - Przychody od kredytów: +4% kw./kw.; +22% r./r.
  - Koszty depozytów: +4% kw./kw.; +25% r./r.
- Dłużne papiery wartościowe: +13% kw./kw.; +3% r./r.
- Sektor finansowy: +30% kw./kw.; +26% r./r.

#### Bankowość Detaliczna: +1% kw./kw.

- Karty kredytowe: +2% kw./kw.; +5% r./r.
- Kredyty: +0,2% kw./kw.; -4% r./r.
- Koszty depozytów: +2% kw./kw.; -13% r./r.



#### Kredyty – kontynuacja wzrostu w bankowości korporacyjnej



- Nieprzerwany wzrost kredytów korporacyjnych – najwyższy wzrost r/r od 2007 roku
- Wzrost znacząco powyżej rynku

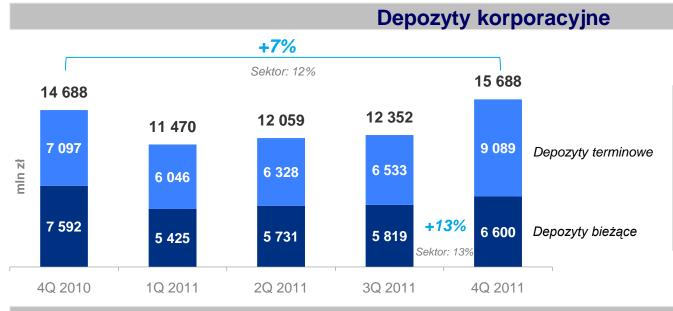
#### Kredyty detaliczne



- Spadek portfela kredytów detalicznych zatrzymany w IV kwartale 2011 roku
- Dynamiczny wzrost kredytów hipotecznych do 584 mln zł (+13% kw./kw.; +83% r/r)

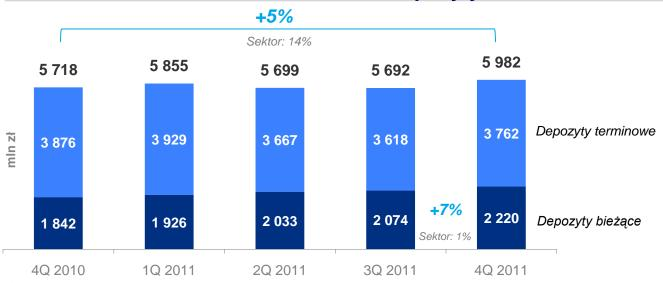


#### Depozyty - koncentracja na rachunkach operacyjnych



- Sezonowy wzrost depozytów korporacyjnych (+27% kw./kw.)
- Kolejny kwartał wzrostu salda depozytów bieżących – zgodnie z trendem na rynku

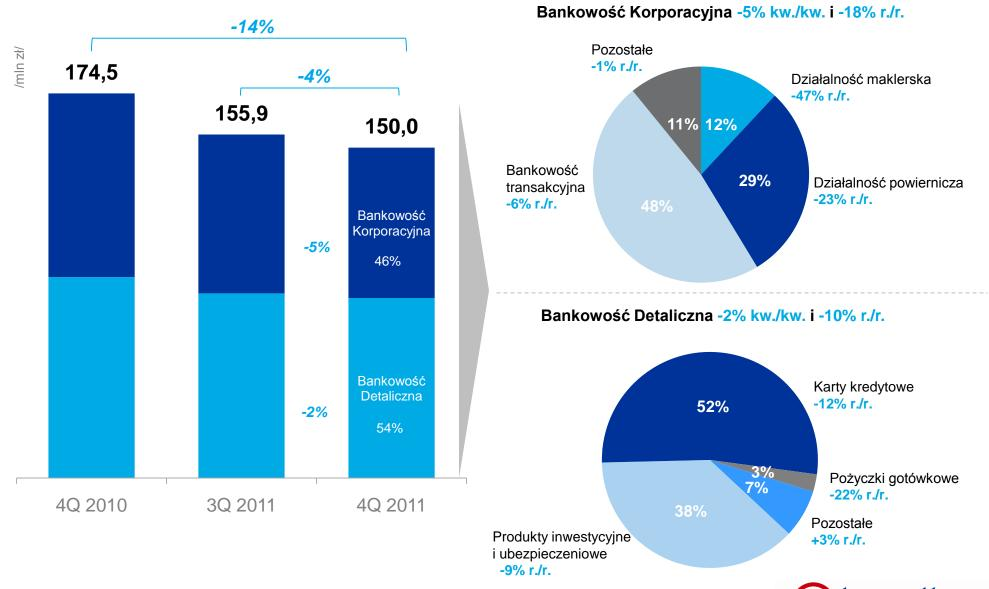
#### **Depozyty detaliczne**



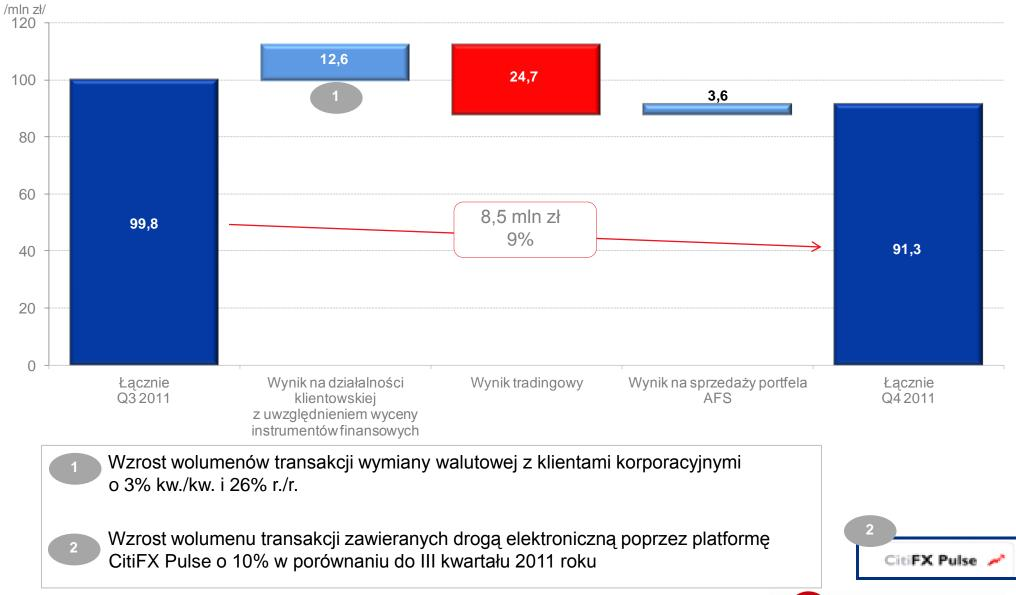
- Wzrost depozytów detalicznych (+5% kw./kw.)
- Wzrost depozytów bieżących znacząco powyżej rynku – efekt konsekwentnej strategii koncentracji na rachunkach operacyjnych



#### Wynik z tytułu prowizji pod presją

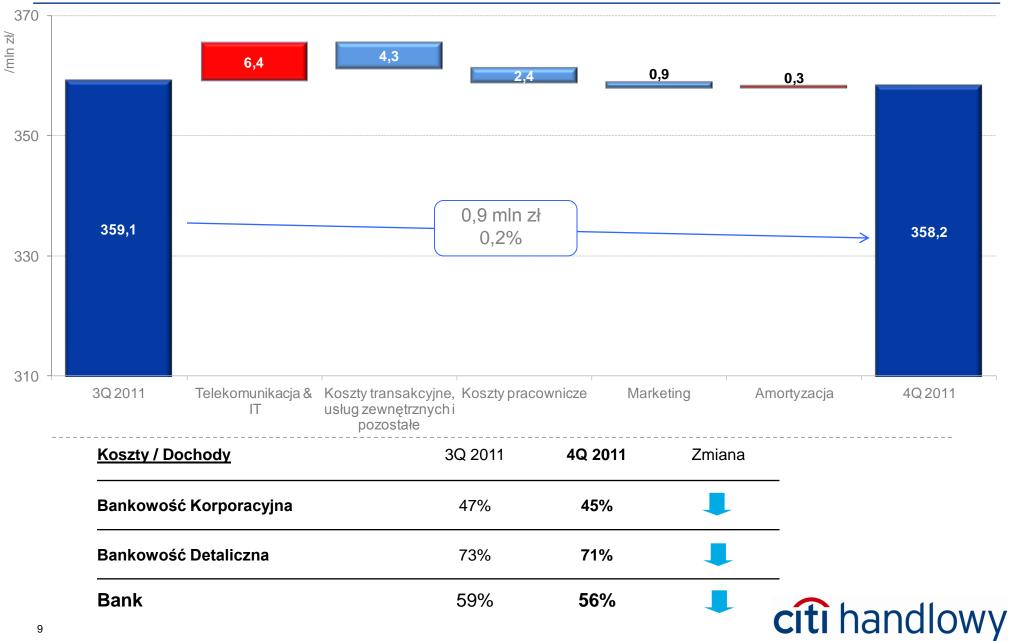


#### Wynik na działalności skarbcowej

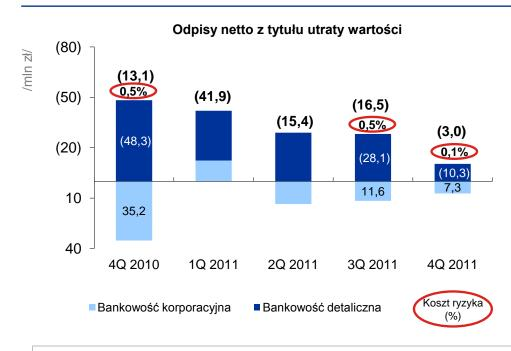




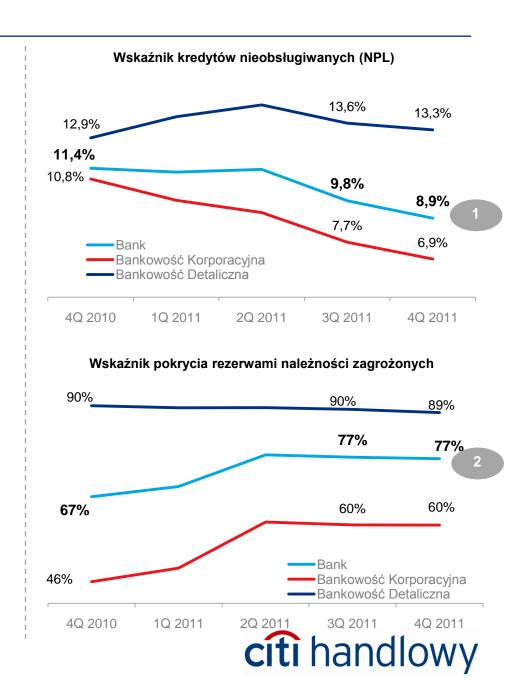
#### Konsekwentna polityka kosztowa



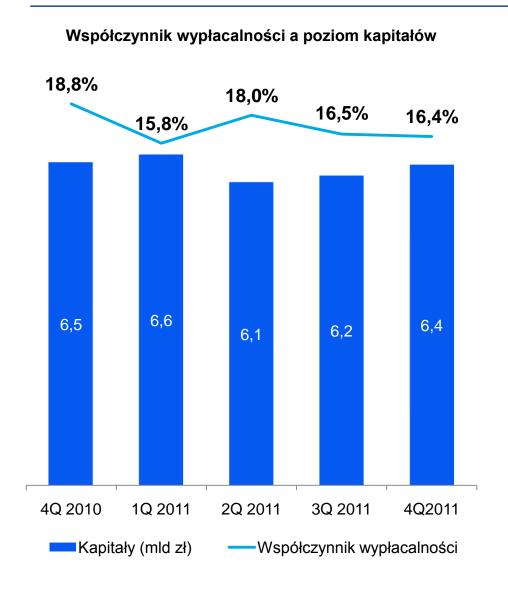
#### Dalsza poprawa kosztów ryzyka

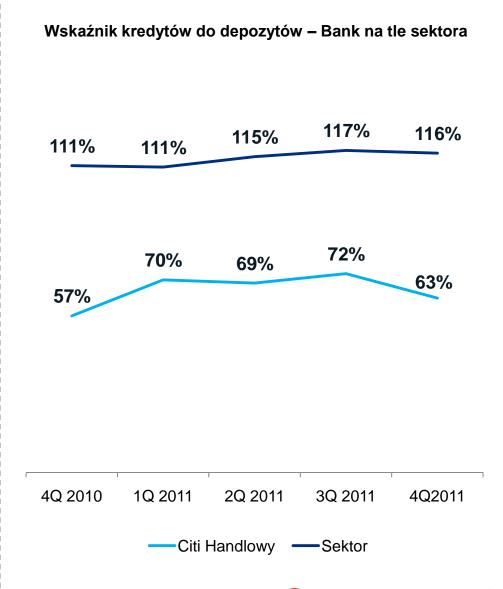


- Poprawa jakości portfela detalicznego i korporacyjnego spadek wskaźnika kredytów nieobsługiwanych do 8,9%
- Wskaźnik pokrycia rezerwami należności utrzymany na wysokim poziomie 77%
- Rekordowo niski poziom kosztów ryzyka w 2011 roku (0,1% w IV kw. 2011 vs. 0,6% w całym roku 2011) kontynuacja trendu spadkowego w Bankowości Detalicznej i stabilny poziom kosztów ryzyka w Bankowości Korporacyjnej



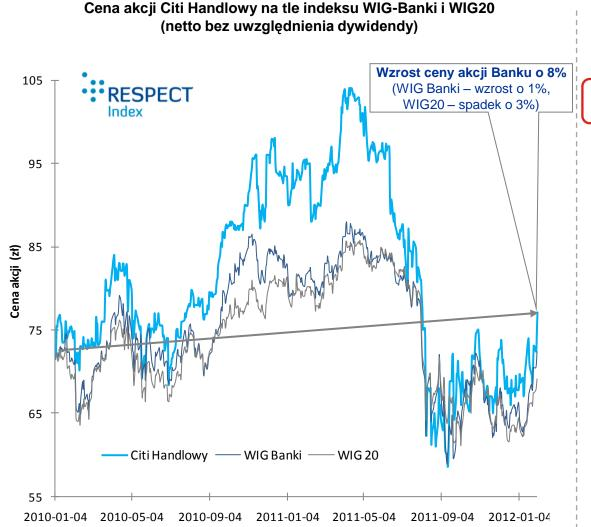
#### Płynność i adekwatność kapitałowa – stabilna i bezpieczna pozycja

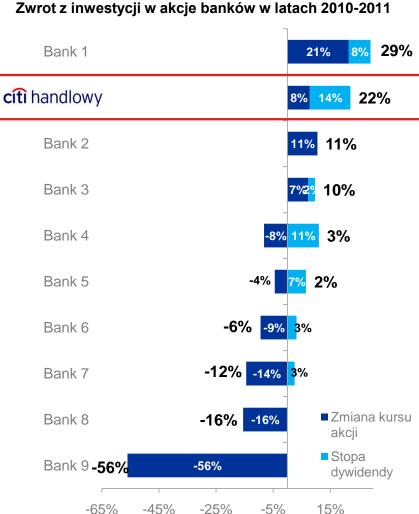






#### Zmiana ceny akcji Banku od 2010 roku





Uwaga: Zmiana kursu akcji na bazie kursu zamknięcia z dn. 1/02/2012 i z dn. 4/01/2010. Stopa dywidendy na bazie dywidendy wypłaconej w latach 2010 i 2011.

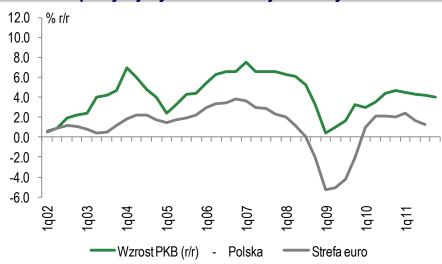


## Załącznik



#### Otoczenie makroekonomiczne w 4Q 2011

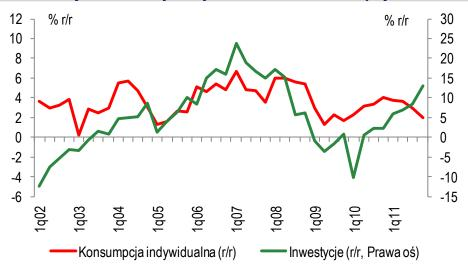
### Wzrost gospodarczy w Polsce utrzymuje się znacznie powyżej wyników dla krajów strefy euro



### Podwyższona zmienność na rynkach finansowych wynikająca z obaw o przyszłość strefy euro



### Koniec 2011 roku przyniósł wyraźne wzrosty inwestycji przy jednoczesnym wyhamowaniu konsumpcji



- Wzrost PKB w 2011 roku wyniósł 4,3% r/r, a polska gospodarka pozostała odporna na oznaki spowolnienia w strefie euro
- Dobre wyniki gospodarcze dzięki wysokiej dynamice inwestycji, podczas gdy wydatki konsumentów wyhamowują
- Zawirowania na rynku walutowym w związku z nasileniem się kryzysu zadłużenia w strefie euro
- Interwencje NBP oraz Ministerstwa Finansów na rynku walutowym w celu ograniczenia zmienności złotego



Áródło: Citi Handlowy, GUS, Reuters.
Uwaga: Dane o PKB za 4Q zostały oszacowane na podstawie informacji GUS o wzroście w całym 2011 r.

#### Dane operacyjne bankowości detalicznej

(tys.)	IV kw. 2010	III kw. 2011	IV kw. 2011	zmiana r./r.	% zmiana r./r.
Rachunki bieżące	581	646	655	74	13%
w tym rachunki operacyjne	129	163	168	39	30%
Rachunki oszczędnościowe	209	222	222	13	6%
Karty kredytowe	904	865	849	(55)	(6%)
w tym karty co-brandowe	513	488	483	(30)	(6%)
Karty debetowe	438	474	472	34	8%
Karty PayPass	176	303	328	153	87%



#### Wolumeny bankowości detalicznej

(mln zł)	III kw. 2011	IV kw. 2011	zmiana kw./kw.	% zmiana kw./kw.
Depozyty	5 692	5 982	136	2%
Depozyty na rachunkach bieżących	2 074	2 220	147	7%
Pozostałe depozyty	3 618	3 762	144	4%
w tym na rachunkach oszczędnościowych	2 464	2 498	33	1%
Kredyty	5 106	5 111	6	0%
karty kredytowe	2 251	2 251	0	0%
pożyczki gotówkowe	2 250	2 189	(60)	(3%)
kredyty hipoteczne	516	584	68	13%

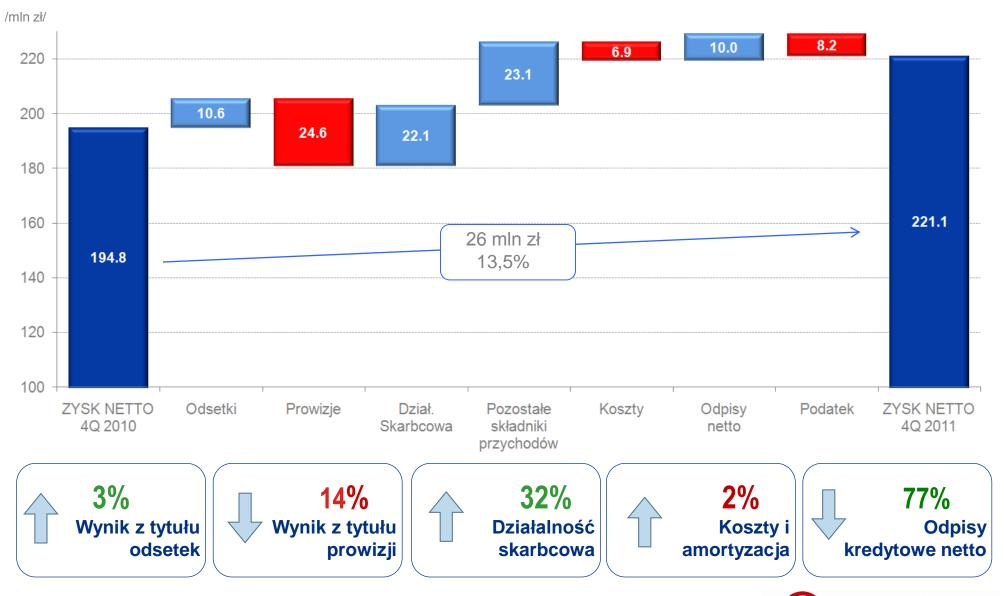


#### Zysk netto IV kwartału 2011 r. w odniesieniu do III kwartału 2011 r.





#### Zysk netto IV kwartał 2011 r. w odniesieniu do IV kwartału 2010 r.





Dane dotyczące IV kwartału 2011 roku przedstawione w niniejszej prezentacji bazują na raporcie bieżącym zawierającym informację o skonsolidowanych wstępnych wynikach finansowych Grupy Kapitałowej Banku Handlowego w Warszawie S.A. za IV kwartał 2011 roku. Raport bieżący został opublikowany w dniu 6 lutego 2012 roku.

