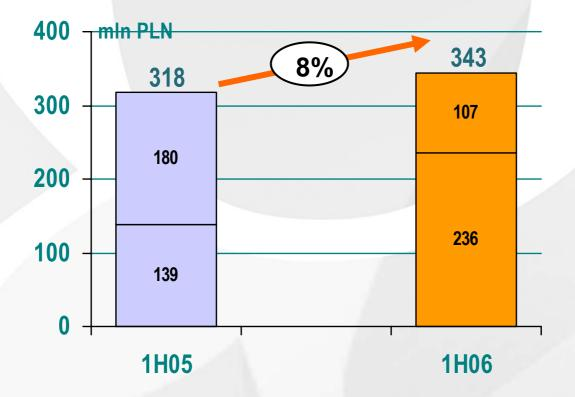


# Bank Handlowy w Warszawie S.A. po 2 kwartałach 2006 roku - rozwój z poprawą wyników



### Dobre wyniki 1 półrocza 2006



1 kwartał 06 lepszy od drugiego

U Wpływ zmian na rynku pieniężnym na wyniku 2 kwartału



Globalne standardy. Lokalne rozwiązania.

Źródło: Sprawozdania finansowe Banku

### Wzrost efektywności i rentowności kapitału

1H05	1H06	Zmiana Variance
1,155	1,060	(8,3%)
401	444	10,7%
318	343	7,8%
9,1%	11,7%	7
1,6%	1,9%	7
71,8%	67,3%	
14,6%	14,8%	X
	1,155 401 318 9,1% 1,6% 71,8%	1,155   1,060     401   444     318   343     9,1%   11,7%     1,6%   1,9%     71,8%   67,3%

citibank handlowy

Globalne standardy. Lokalne rozwiązania.

Źródło: Sprawozdania finansowe Banku

### Osiągnięcia na koniec 1 półrocza 2006

#### Rynki Kapitałowe i Bankowość Korporacyjna

Emisja 215 mln zł 20-letnich obligacji dla Europejskiego Banku Inwestycyjnego, największa publiczna emisja nieskarbowych instrumentów dłużnych w 1 połowie 2006

 Doradztwo dla Computerlandu dotyczące przejęcia Emax (wartość transakcji 122 mln Euro)
Utrzymana pozycja lidera z udziałem 20% w rynku dystrybucji krótkoterminowych papierów dłużnych

Powrót z ofertą do obszaru SME – pozyskanie
200 nowych aktywnych klientów

#### **Produkty Skarbu**

 Dynamiczny wzrost sprzedaży produktów FX, zwłaszcza opcji
Rozwój platformy e-Trade

#### Bankowość Transakcyjna

Rozwój funkcjonalności produktu płatności masowych "SpeedCollect" - dostępność danych w ciągu dnia

Promocja przelewów transgranicznych i bardziej korzystne dla klientów taryfy – 20% wzrost przychodów generowanych przez produkt

Wprowadzenie oferty Doradztwa Unijnego

#### Finansowanie handlu

Program finansowania dwóch statków dla kontrahenta norweskiego

Nowe funkcjonalności produktów faktoringowych



Globalne standardy. Lokalne rozwiązania.

4

# "Zyski rosną wiosną" ... w 1 półroczu 2006

### Bankowość Detaliczna

Nowe zabezpieczenia kont internetowych

Nowe atrakcyjne oprocentowanie Linii Kredytowej Citibank

Bezpłatne przelewy przez Internet

Wysoka sprzedaż produktów inwestycyjnych, oferta rozszerzona o 9 nowych subfunduszy akcji denominowanych w Euro i USD

□ Nowe produkty ubezpieczeniowe, m.in. SuperEmerytura

Sukces oferty pożyczki gotówkowej w karcie na telefon

# citi financial



 Wysoka sprzedaż pożyczek gotówkowych wsparta kampanią medialną
Wprowadzenie programu "Twój znajomy klientem CitiFinancial"
Wiosenna kampania oferty konsolidacyjnej "Centrum Redukcji Rat"
Promocja internetowego kanału dystrybucji - kampania wspierająca aplikaje on-line



**citi**bank handlowy

Globalne standardy. Lokalne rozwiązania.

Źródło: Sprawozdania finansowe Banku

# Karty płatnicze – prestiż i innowacyjny charakter kart płatniczych Citibank

#### Karty Detaliczne



12% wzrost do 613 tysięcy detalicznych kart kredytowych

Wysoka sprzedaż karty Citibank MasterCard FIFA 2006

Innowacyjna pożyczka gotówkowa w karcie na telefon

Na koniec 1 połowy 2006 roku Bank wydał 1,04 mln kart płatniczych

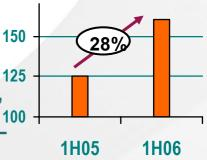
Źródło: Sprawozdania finansowe Banku

#### Karty Przedpłacone

Liczba kart przedpłaconych



Produkt kart przedpłaconych <sup>125</sup> - wyróżniony przez "The Banker"<sub>100</sub> - Innowacyjne wykorzystanie – karty zasiłkowe, stypendialne.



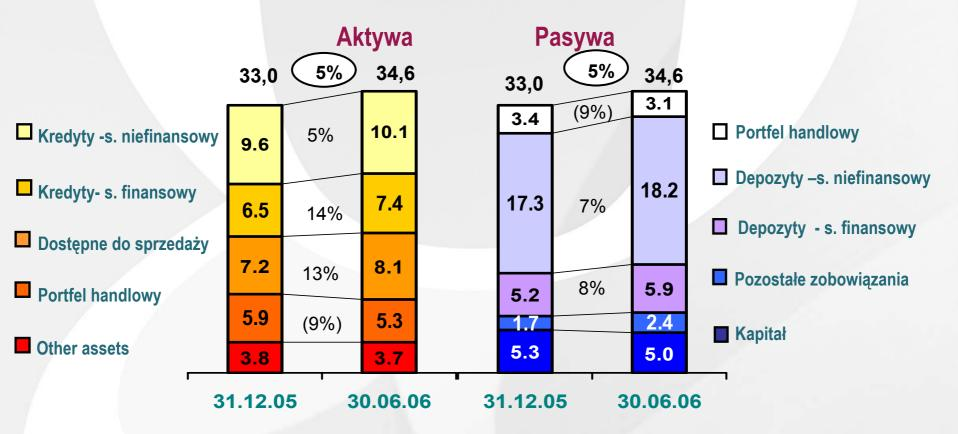
#### Karty biznesowe



9% więcej kart biznesowych wydanych w 1 poł 06 niż w 1 poł 05

**citi**bank handlowy

### Struktura bilansu



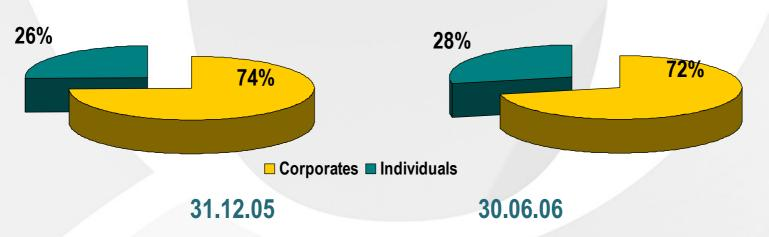


Globalne standardy. Lokalne rozwiązania.

7

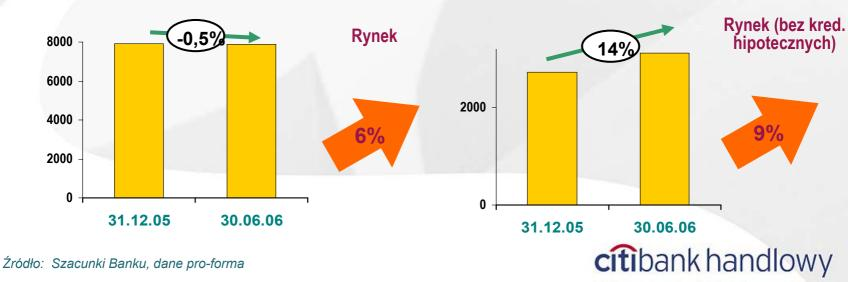
# Kredyty

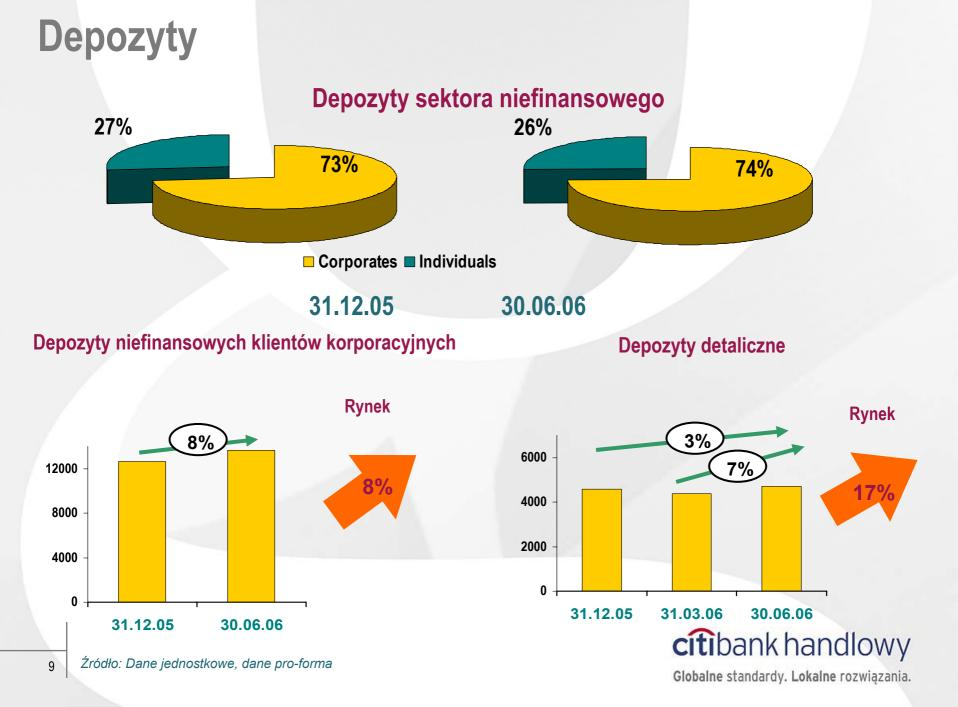
### Kredyty dla sektora niefinansowego



#### Kredyty niefinansowych klientów korporacyjnych

#### Kredyty detaliczne





### Wyniki po 1 połowie 2006

#### mln zł

Wynik z tytułu odsetek Wynik z tytułu prowizji Działalność skarbcowa Wynik na pozostałej działalności

#### Wynik na działalności powtarzalnej Koszty działania i amortyzacja

Wynik z tytułu zbycia aktywów trwałych Roznica wartosci rezerw i aktualizacji Udział w zyskach podm met praw wł. **Wynik finansowy brutto** 

Podatek dochodowy

#### Zysk (strata) netto

1H06	1H05	Wzr/(spad) I/(D)	Wzr/(spad) I/(D) %
508.1	522.3	(14.2)	(2.7%)
302.4	283.7	18.7	6.6%
213.0	332.2	(119.2)	(35.9%)
38.8	15.2	23.6	155.1%
1,062.3	1,154.9	(92.6)	(8.0%)
(748.1)	(767.1)	(19.0)	(2.5%)
117.3	(1.1)	118.4	n.m.
9.6	17.0	(7.4)	n.m.
2.7	(2.5)	5.1	n.m.
443.8	401.4	42.5	10.6%
(100.8)	(83.1)	17.7	21.2%
343.1	318.2	24.8	7.8%



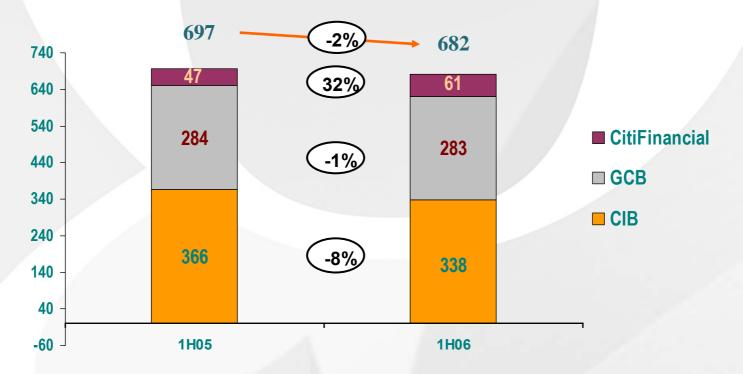
### Wynik pionu Skarbu

mln zł	1H06	1H05	Wzr/(spad) I/(D)	Wzr/(spad) I/(D) <b>%</b>
Wynik na instrum. wg wart. godziwej Wynik na instrum lokacyjnych Wynik z tyt. różnic kursowych	5.9 33.2 173.9	15.1 112.3 204.8	(9.1) (79.1) (30.9)	(60.6%) (70.5%) (1 <u>5.1%</u> )
Działalność skarbcowa	213.0	332.2	(119.2)	(35.9%)
Odsetki od instrumentów dłużnych	196.0	197.7	(1.7)	(0.9%)



11 Źródło: Sprawozdania finansowe Banku, dane w mln zł

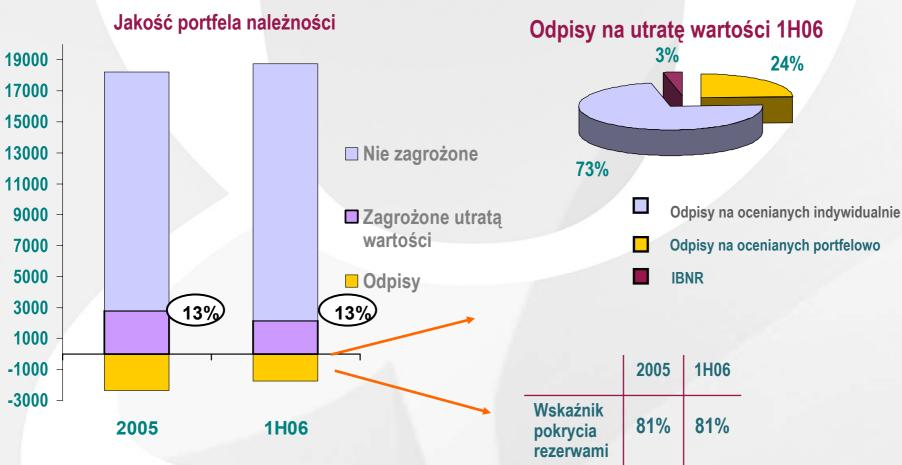
# Ekspansja z dyscypliną kosztów



- Kontrola kosztów w części korporacyjnej, częściowo skompensowana wydarzeniami jednorazowymi w 2 kwartale 2006
- Efekt ograniczania kosztów w części detalicznej, silniejszy 7% efekt widoczny w ujęciu: 2 kwartał wobec 1 kwartału 2006.
- Ekspansja sieci oddziałów w CitiFinancial



### Koszty ryzyka



Stabilizacja udziału kredytów zagrożonych utratą wartości

citibank handlowy

Globalne standardy. Lokalne rozwiązania.

Źródło: Sprawozdania finansowe Banku, dane pro-forma

### Wyniki w 1 połowie 2006

### Bankowość Komercyjna i Inwestycyjna (CIB)

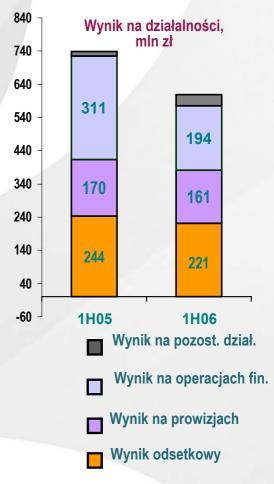
MM PLN			Wzr/(Spad) I/(D)	Wzr/(Spad) I/(D)
	1H06	1H05		%
Wynik na działalności	611	739	(128)	-17%
Zdarzenia jednorazowe	104	-	104	
Koszty i amortyzacja	(386)	(416)	(29)	-7%
Rezerwy	23	34	(11)	n/m
Zysk brutto	352	358	(6)	-2%
Aktywa, mln zł	31,265	32,525	(1,260)	-4%
Pasywa, mln zł	28,519	28,728	(209)	-1%

Niższy wynik odsetkowy spowodowany niższym poziomem stóp procentowych, pogłębiony mniejszym portfelem kredytów

Wzrost prowizji na działalności Banku skompensowane utratą prowizji po sprzedaży HanZA i TFI

Wzrost stóp procentowych w 2 kwartale 2006 pogorszył wycenę instrumentów dłużnych, z drugiej strony zmienność na rynkach finansowych zwiększyła wynik klientowski





**citi**bank handlowy

### Wyniki kwartalne

### Bankowość Komercyjna i Inwestycyjna (CIB)

				zmi	zmiana		na, %
				2Q06 /	2Q06 /	2Q06 /	2Q06 /
	2Q05	1Q06	2Q06	2Q05	1Q06	2Q05	1Q06
Wynik odsetkowy	129	102	120	(27)	18	(21%)	18%
Wynik prowizyjny	80	79	79	(1)	(0)	(1%)	(0%)
Hanza/TFI*)	8						
Działalność skarbu	174	133	29	(41)	(104)	(23%)	(78%)
Przychody operacyjne	383	314	228	(69)	(86)	(18%)	(27%)
<b>Koszty</b> *) Szacunek	(207)	(190)	(205)	18	(15)	(9%)	8%



### Wyniki w 1 połowie 2006

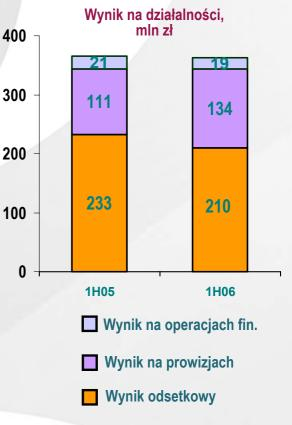
### Bankowość Detaliczna

MM PLN			Wzr/(Spa d) I/(D)	Wzr/(Spad) I/(D)
	1H06	1H05		%
Wynik na działalności	363	364	(1)	0%
Zdarzenia jednorazowe	20	-	20	
Koszty i amortyzacja	(300)	(304)	(4)	-1%
Rezerwy	3	(9)	(12)	-135%
Zysk brutto	86	51	36	<b>70%</b>
Aktywa, mln zł	2,623	2,306	317	14%
Pasywa, mln zł	5,985	6,435	(450)	-7%

Spadek stóp procentowych i zmiana cen kart kredytowych

Wzrost przychodów prowizyjnych od produktów inwestycyjnych i ubezpieczeniowych

Widoczne efekty restrukturyzacji sieci oddziałów i zatrudnienia





### Wyniki kwartalne

### Bankowość Detaliczna

			zmiana			zmiai	na, %
				2Q06 /	2Q06 /	2Q06 /	2Q06 /
	2Q05	1Q06	2Q06	2Q05	1Q06	2Q05	1Q06
Wynik odsetkowy	114	106	104	(8)	(1)	(7%)	(1%)
Wynik prowizyjny	59	63	71	4	9	6%	14%
Przychody operacyjne	173	168	176	(5)	7	(3%)	4%
Koszty	(156)	(155)	(145)	1	10	(1%)	(6%)



Globalne standardy. Lokalne rozwiązania.

Źródło: Sprawozdania finansowe Banku, dane w mln PLN

### Wyniki w 1 połowie 2006

# citi financial

MM PLN			Wzr/(Spad) I/(D)	Wzr/(Spad) I/(D)	100
	1H06	1H05		%	
Wynik na działalności	84	48	36	75%	75
Koszty i amortyzacja	(62)	(47)	15	31%	
Rezerwy	(17)	(8)	(9)	112%	50
Zysk brutto	6	(7)	13	n.m.	
Aktywa, mln zł	742	440	302	69%	25
Pasywa, mln zł	125	107	17	16%	20

Dalsza rozbudowa sieci placówek - 24 oddziały i 9 punktów sprzedaży w 1 połowie 2006 (w porównaniu z 13 oddziałami w 1 połowie 2005)
Koszty związane z uruchamianiem oddziałów wzrosły o 32%

Wynik na działalności, mln zł



citibank handlowy

### Wyniki kwartalne

# citi financial

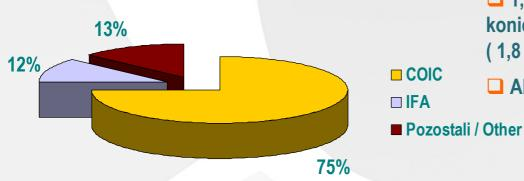
				zmiana			zmiana, %		
				2Q06 / 2Q06 /			2Q06 /	2Q06 /	
	2Q05	1Q06	2Q06	2Q05	1Q06		2Q05	1Q06	
Przychody	26	42	42	 16	0		63%	0%	
Koszty	(27)	(27)	(35)	(1)	(7)		3%	27%	



Globalne standardy. Lokalne rozwiązania.

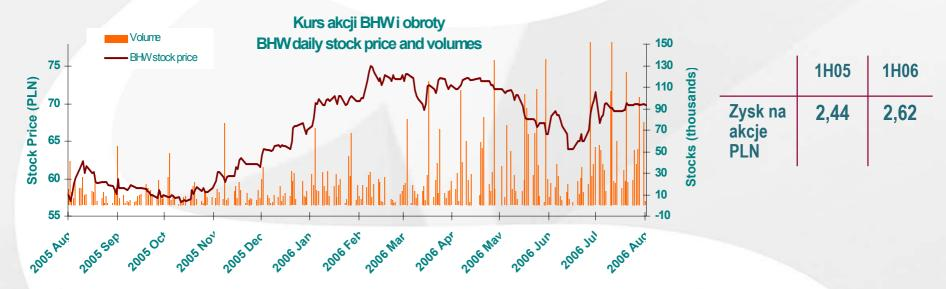
Źródło: Sprawozdania finansowe Banku, dane w mln PLN

### Wymiana obligacji a struktura akcjonariatu



1,51 pkt proc \*) wyższa płynność (free-float ) na koniec 2 kw 06 w porównaniu z 1 kw 06 ( 1,8 mln akcji, wartość rynkowa 138 mln PLN)

Aktualna łączna płynność (free-float) 1,2 mld zł



\*) 2,53 pkt proc spośród 14,33% akcji BHW dostępnych do zamiany dla obligatariuszy już zostało objętych w efekcie konwersji

20

### citibank handlowy

### Relacje inwestorskie

Sławomir Sikora, Prezes Zarządu President of the Management Board

Lidia Jabłonowska-Luba, Członek Zarządu, Dyrektor Finansowy Management Board Member, CFO

Katarzyna Otko-Dąbrowska Relacje z Inwestorami Investor Relations

citibank handlowy Bank Handlowy w Warszawie S.A. UI. Senatorska 16 00-923 Warszawa Polska Tel. +48 (22) 657 72 00 www.citibank.pl Relacjelnwestorskie@citigroup.com

### Investor Relations

citibank handlowy