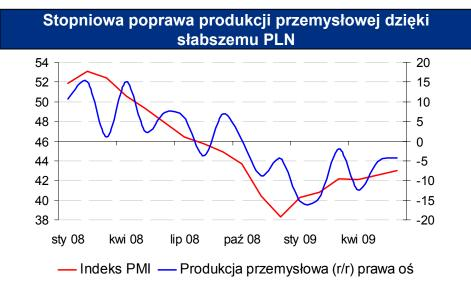
#### BANK HANDLOWY W WARSZAWIE S.A. Wstępne wyniki skonsolidowane za II kwartał 2009 roku

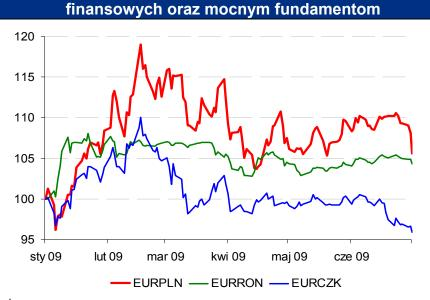




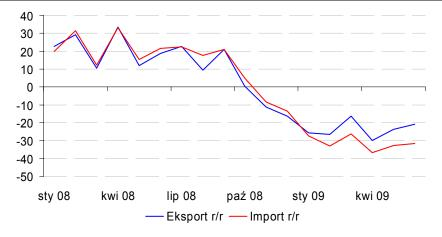
#### Sytuacja gospodarcza w II kwartale 2009 r.



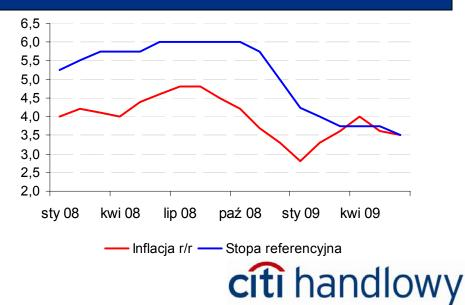
Złoty umacnia się dzięki poprawie sentymentu na rynkach



#### Szybszy spadek importu niż eksportu przyczynia się do poprawy salda handlu zagranicznego



#### RPP obniżyła stopy o 25pb do 3,50% w II kwartale 2009 r

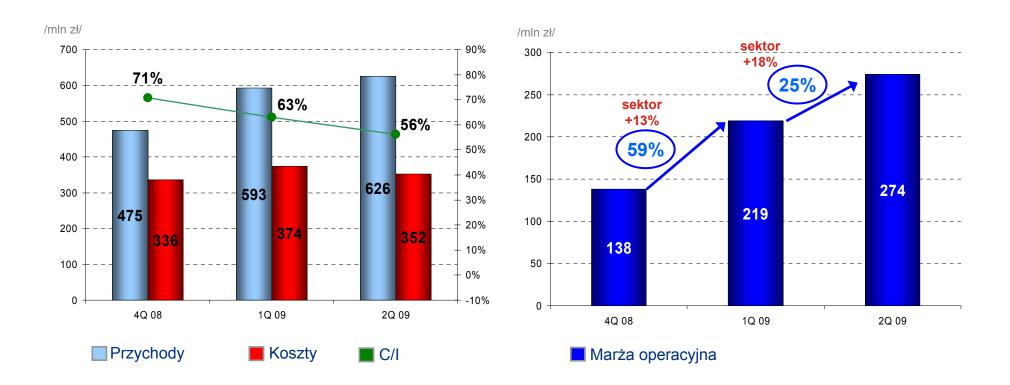


Źródło: Citi Handlowy, GUS, NBP

- Marża operacyjna: 274 mln zł (wzrost w porównaniu do II kwartału 2008 o 20% oraz wzrost w porównaniu do I kwartału 2009 o 25%)
- Przychody operacyjne: 626 mln zł (wzrost w porównaniu do II kwartału 2008 o 3% oraz wzrost w porównaniu do I kwartału 2009 o 6%)
- Koszty operacyjne: 352 mln zł (spadek w porównaniu do II kwartału 2008 o 8% oraz spadek w porównaniu do I kwartału 2009 o 6%)
- Poprawa efektywności kosztowej (wskaźnik koszty/ dochody): 56% (spadek do II kwartału 2008 o 7 p.p. oraz spadek do I kwartału 2009 o 7 p.p.)
- Współczynnik wypłacalności 13,5% (wzrost do II kwartału 2008 o 1,9 p.p. oraz wzrost do I kwartału 2009 o 2,3 p.p.)
- Wskaźnik kredyty/ depozyty 69% (bez zmian do II kwartału 2008 oraz spadek do I kwartału 2009 o 4 p.p.)



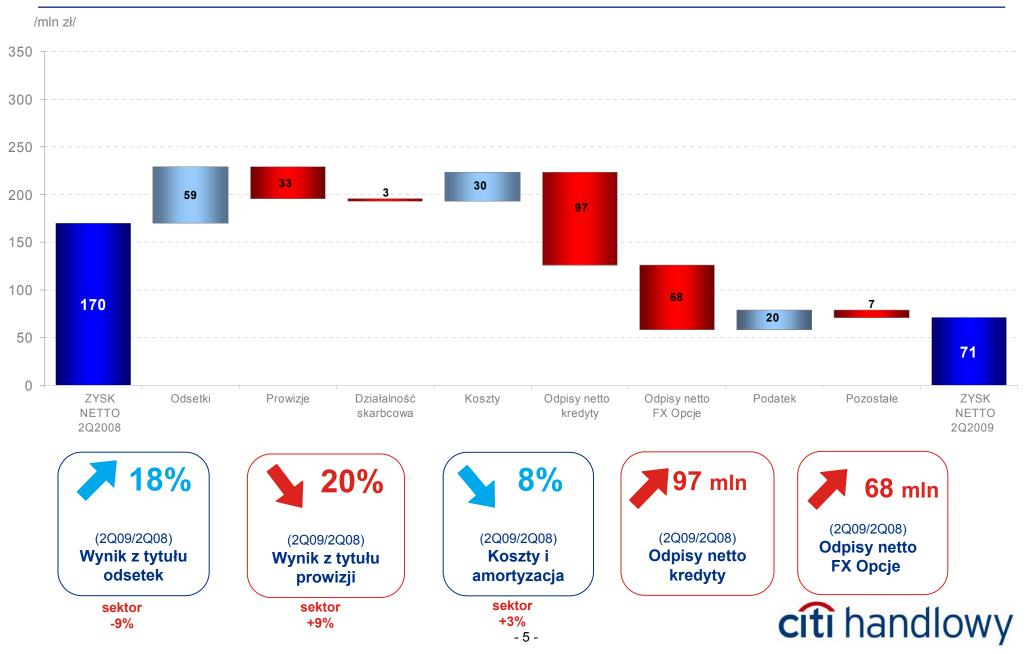
### Wzrost marży operacyjnej w dwóch ostatnich kwartałach



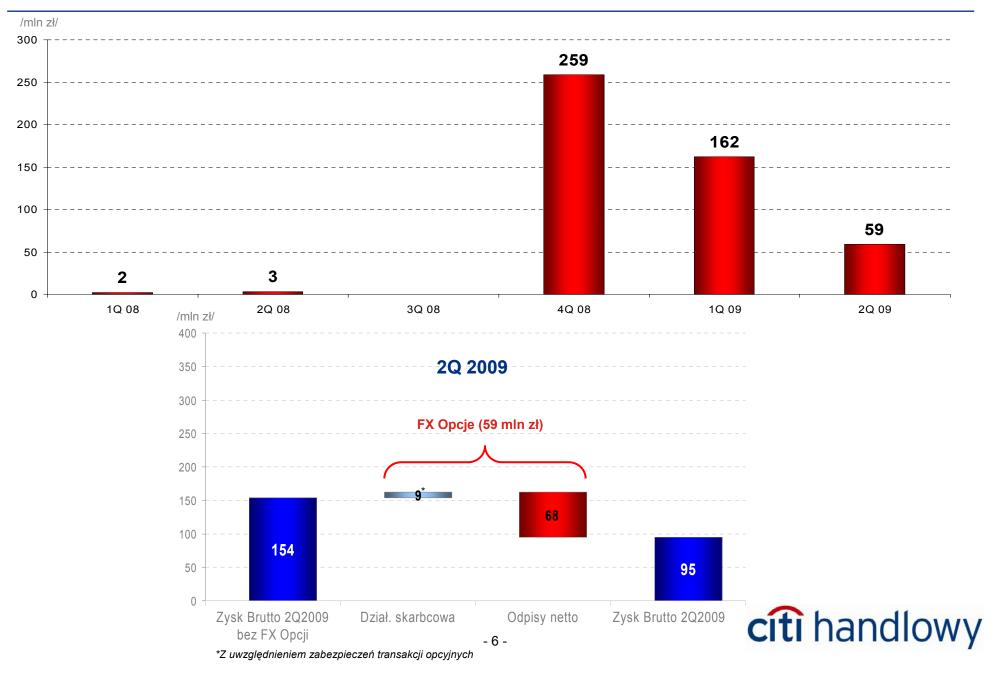
- Wzrost marży operacyjnej w ostatnich dwóch kwartałach powyżej sektora, dzięki:
  - poprawie efektywności kosztowej w ostatnich dwóch kwartałach (spadek wskaźnika Koszty/ Dochody do 56%)
  - stabilnie rosnącym przychodom



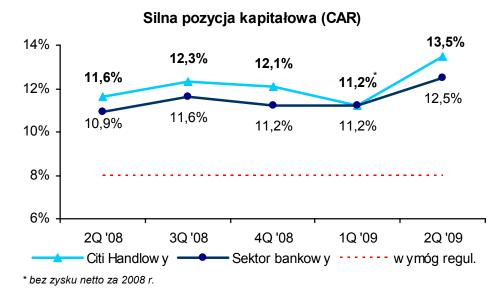
### Zysk netto

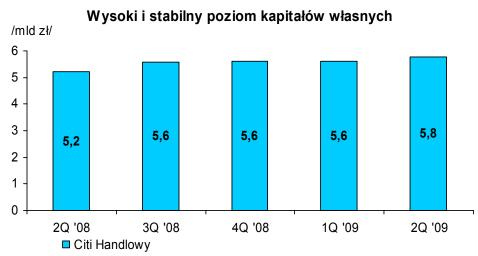


#### Wpływ FX Opcji na wyniki Banku

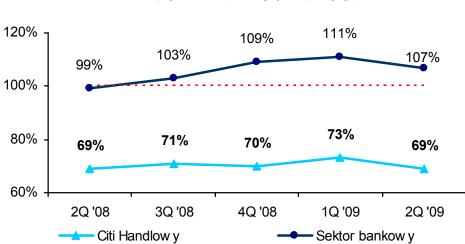


#### Stabilna pozycja Banku





Żródło: Citi Handlowy, NBP



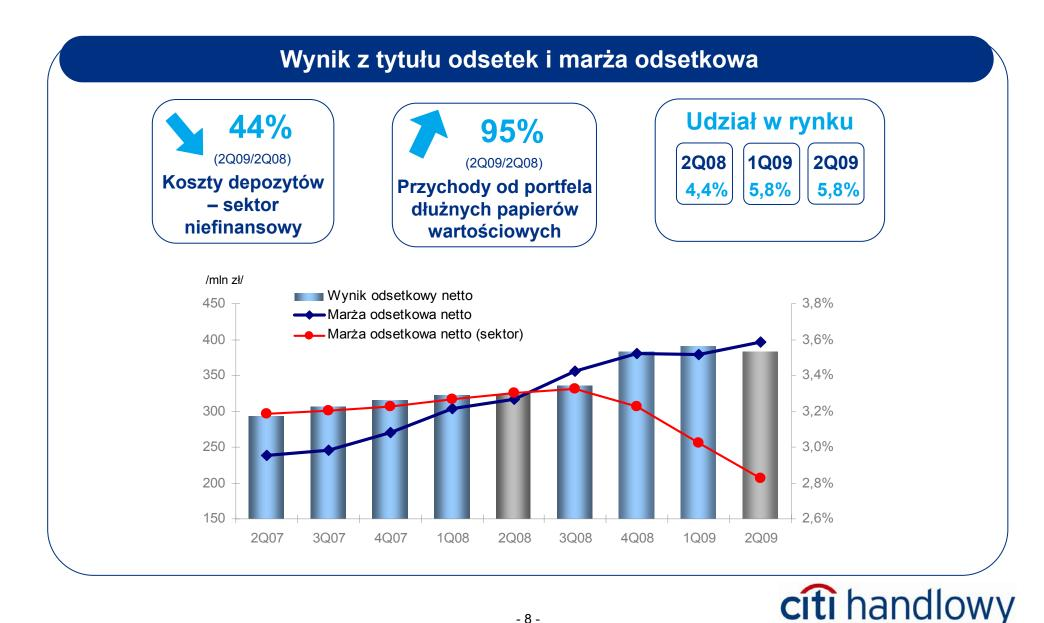
- Współczynniki wypłacalności i płynności są regularnie monitorowane i są znacznie powyżej średniego poziomu dla banków
- Wskaźnik kredytów do depozytów dla Citi Handlowy wynosił na koniec II kwartału 2009 r. 0,69 i jest jednym z najlepszych na rynku
- Citi Handlowy posiada stabilną bazę kapitałową



Dobra płynność (Kredyty/Depozyty)

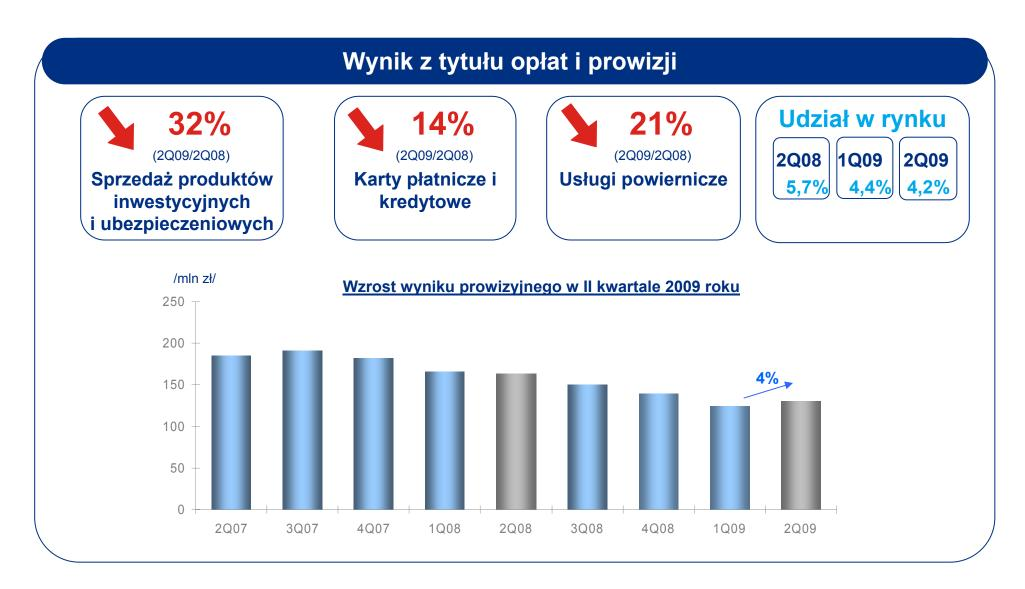
- 7 -

#### Wzrost marży odsetkowej netto



- 8 -

#### Pierwszy od 2 lat kwartalny wzrost wyniku prowizyjnego



cíti handlowy

#### Stabilny wynik na działalności klientowskiej



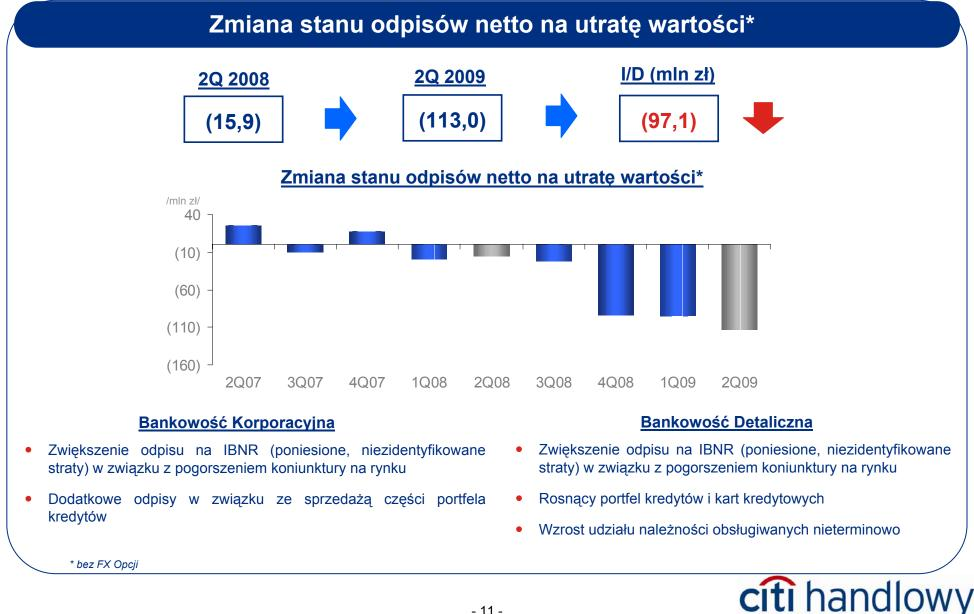




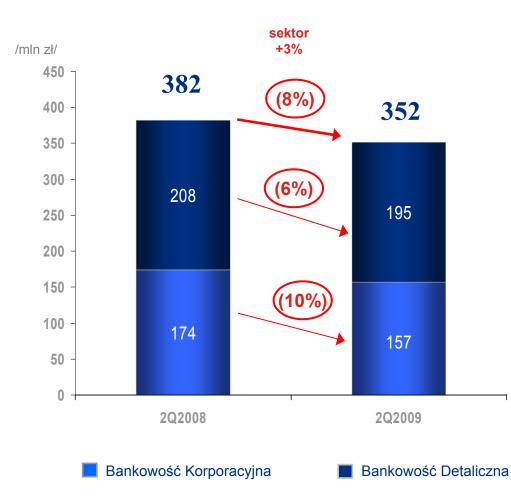
Dane pro-forma, skale na wykresach są nieporównywalne

citi handlowy

### Wzrost odpisów związany z pogorszeniem koniunktury na rynku



## Koszty pod kontrolą



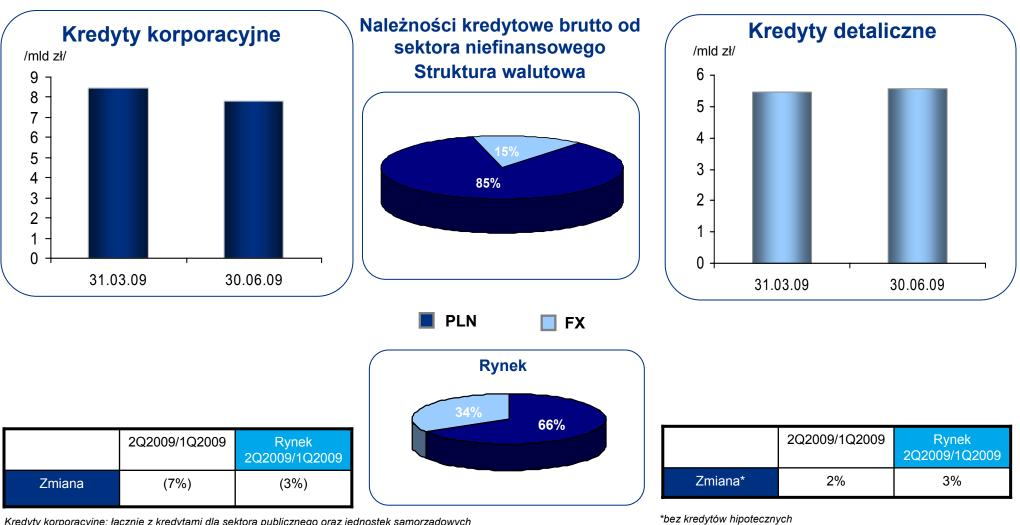
Koszty / Przychody		
	2Q08	2Q09
Bankowość Korporacyjna	57%	43%
Bankowość Detaliczna	68%	75%
Total	63%	56%

- <u>Bankowość Korporacyjna:</u> niższe koszty pracownicze oraz spadek amortyzacji
- <u>Bankowość Detaliczna:</u> niższe koszty pracownicze oraz niższe wydatki na cele marketingowe



## Kredyty

#### Kredyty dla sektora niefinansowego

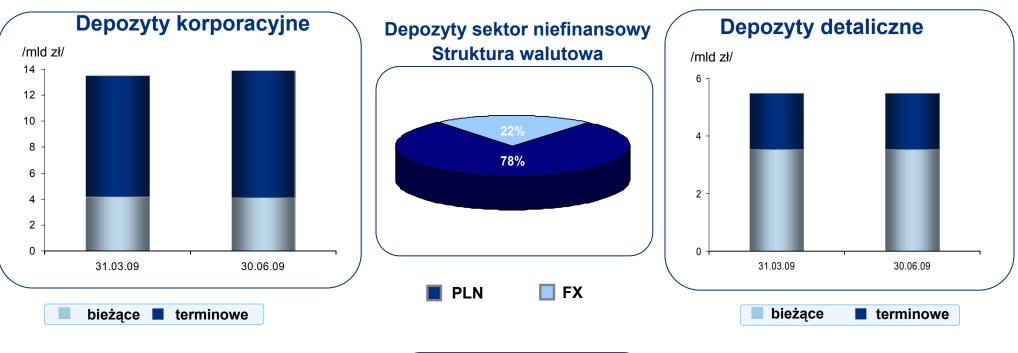


Kredyty korporacyjne: łącznie z kredytami dla sektora publicznego oraz jednostek samorządowych

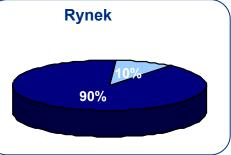
citi handlowy

### Depozyty

#### Depozyty sektora niefinansowego



Zmiana	2Q2009/1Q2009	Rynek 2Q2009/1Q2009
bieżące	(2%)	9%
terminowe	5%	0%
Ogółem	3%	3%



Zmiana	2Q2009/1Q2009	Rynek 2Q2009/1Q2009
bieżące	0%	9%
terminowe	1%	(2%)
Ogółem	0%	2%

# citi handlowy

Depozyty korporacyjne łącznie z depozytami instytucji rządowych i samorządowych

#### Podsumowanie

Długofalowa strategia Citi Handlowy sprawdza się także w kryzysie

- Stabilność i płynność
- Wzrost przychodów oraz poprawa efektywności (C/I)
- Spadek kosztów
- Rosnąca marża operacyjna
- Sukces strategii cenowej

