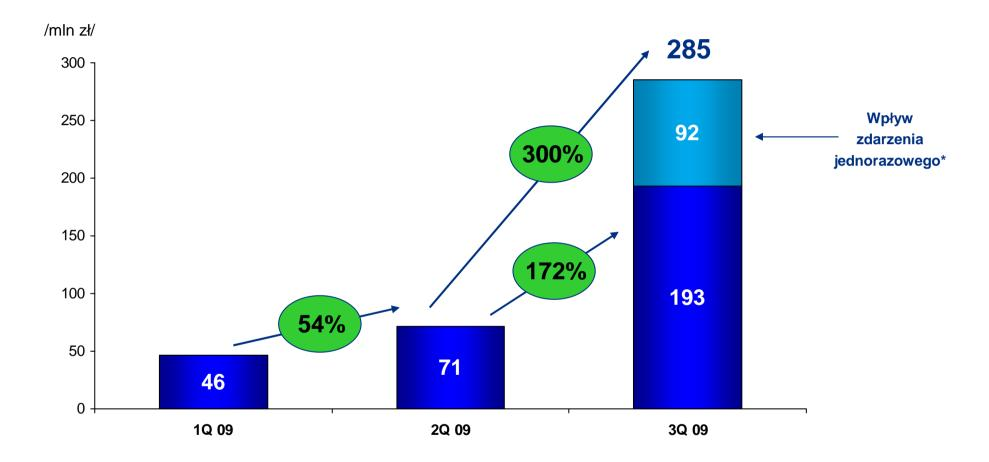
citi handlowyBANK HANDLOWY W WARSZAWIE S.A.Wyniki skonsolidowane za III kwartał 2009 roku



Znaczący wzrost wyniku netto na przestrzeni 2009 r.

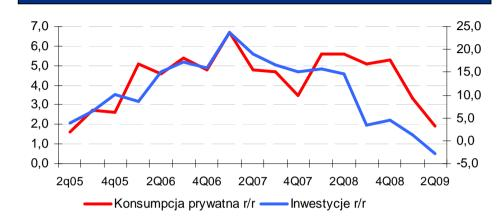


*Zdarzenie jednorazowe według raportu bieżącego z dnia 15 października 2009 roku: dotyczy korekty rozliczeń podatkowych.

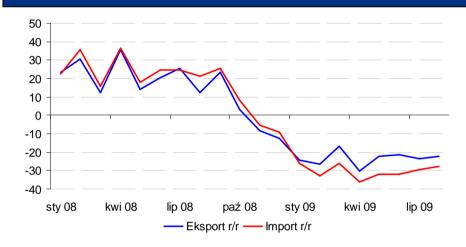


Sytuacja gospodarcza w 3 kw. 2009 r.

Inwestycje oraz konsumpcja powodem spowolnienia



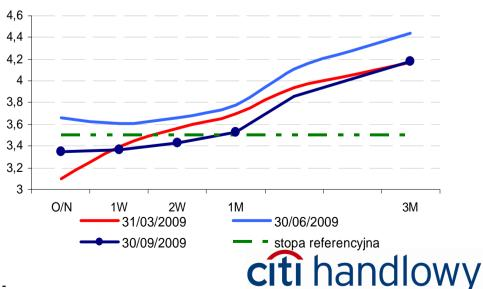
Dodatnie saldo w handlu zagranicznym



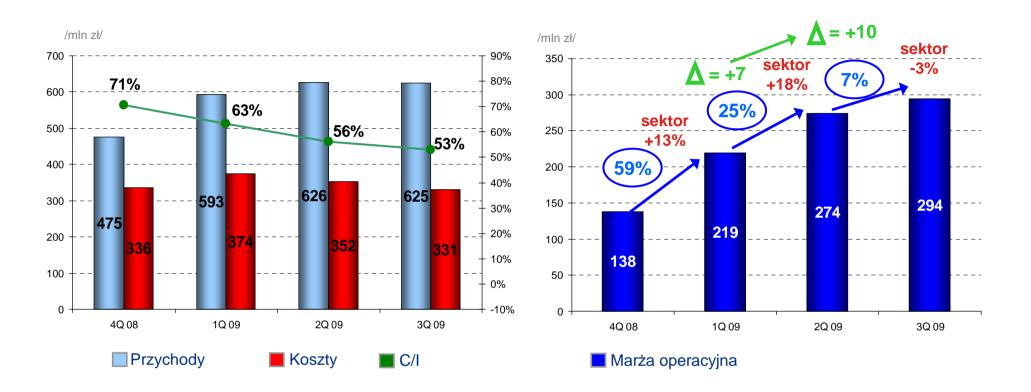
Poprawa globalnego sentymentu w połączeniu ze stabilnymi fundamentami sprzyjają umocnieniu złotego



WIBOR3M nadal znacznie powyżej stopy referencyjnej NBP



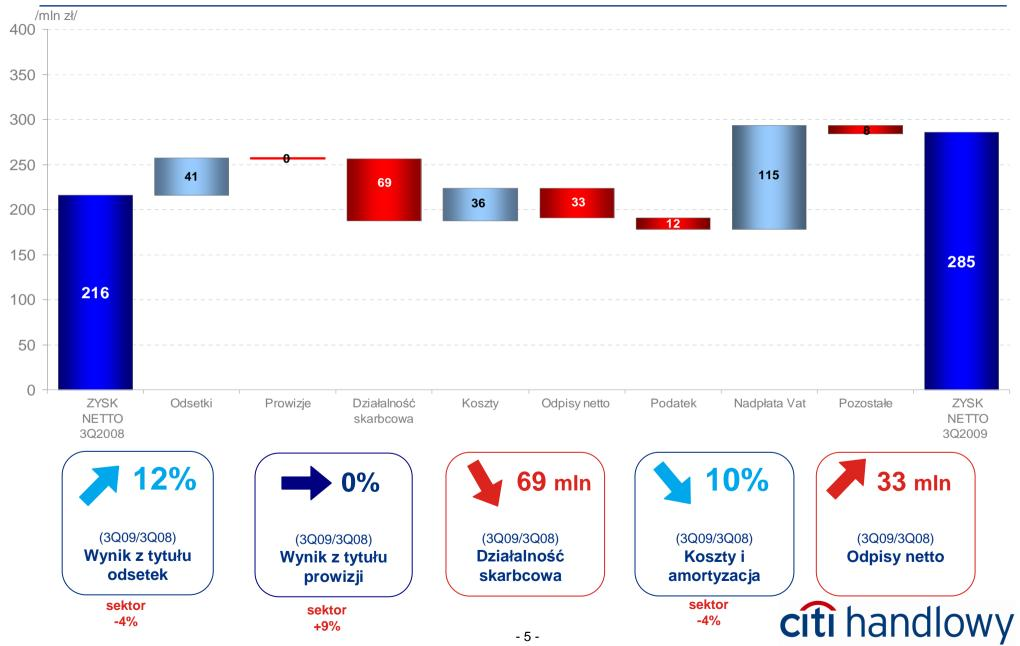
Wzrost marży operacyjnej w trzech ostatnich kwartałach



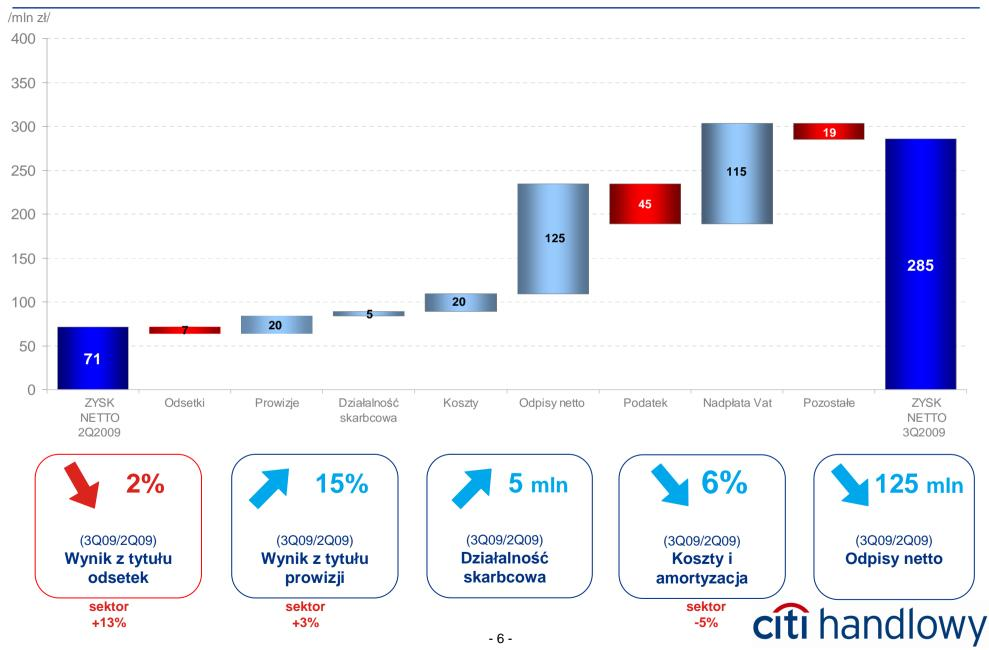
Wzrost marży operacyjnej bez uwzględnienia zdarzenia jednorazowego (pozytywny wpływ zwrotu VAT) dzięki stabilnym przychodom i malejącym kosztom



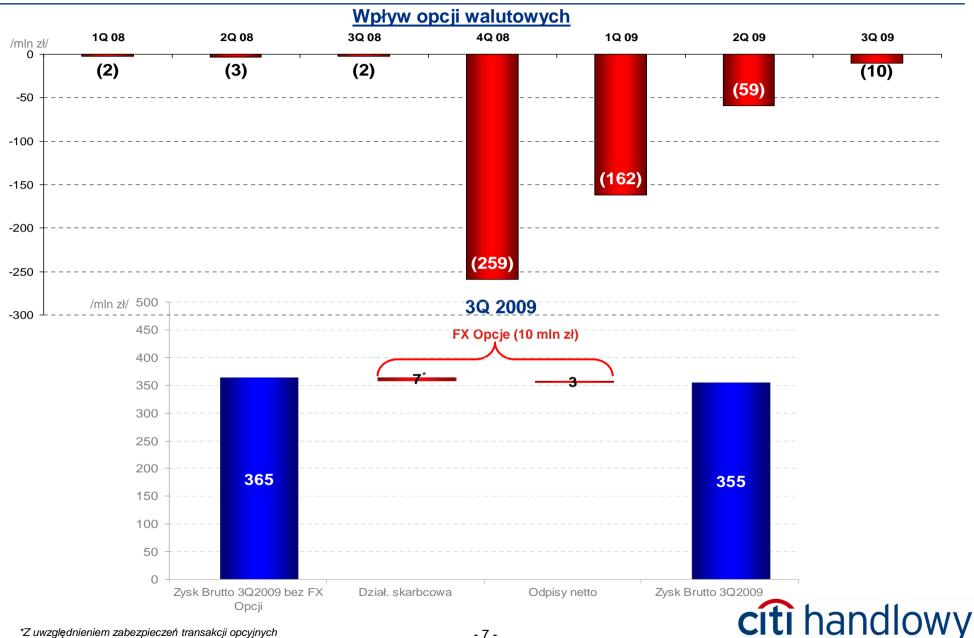
Zysk netto 3 kw. 2009 r. w odniesieniu do 3 kw. 2008 r.



Zysk netto 3 kw. 2009 r. w odniesieniu do 2 kw. 2009 r.

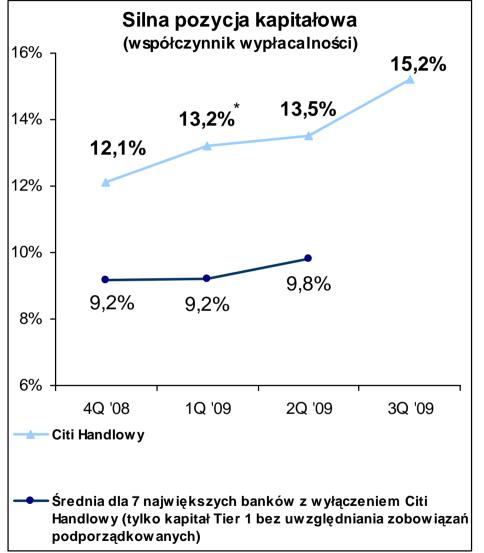


Wpływ korekt opcji walutowych (FXO) na wyniki Banku w 3 kw. 2009 r.



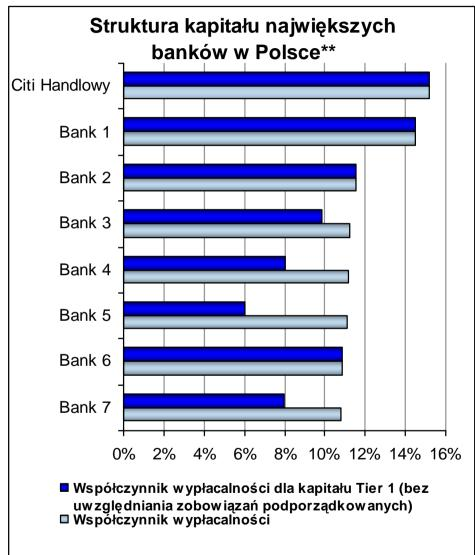
*Z uwzględnieniem zabezpieczeń transakcji opcyjnych

Wysoka jakość kapitału



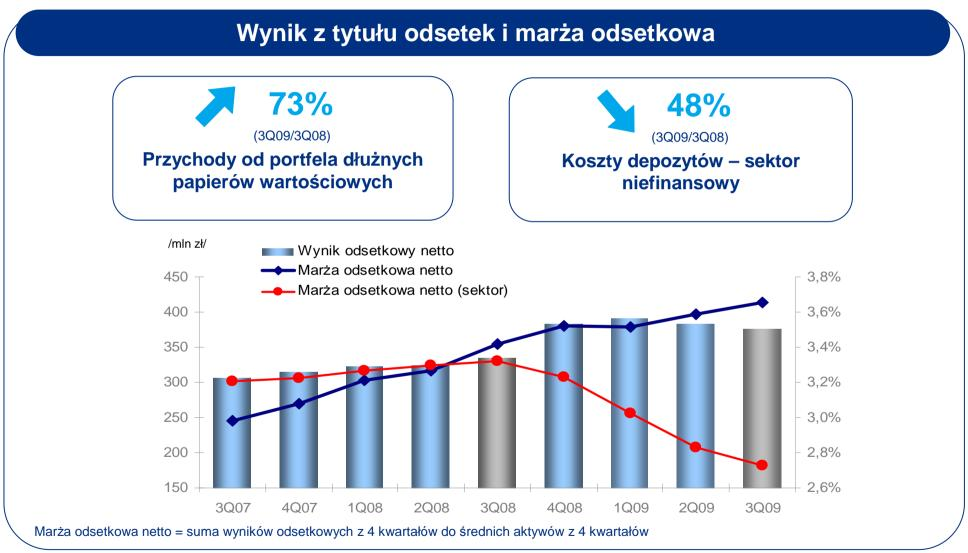
^{*} Z uwzględnieniem zysku netto za 2008 r. dla zapewnienia porównywalności danych; wartość zaraportowana kształtowała się na poziomie 11.2%

Źródło: Citi Handlowy, Sprawozdania banków, obliczenia własne



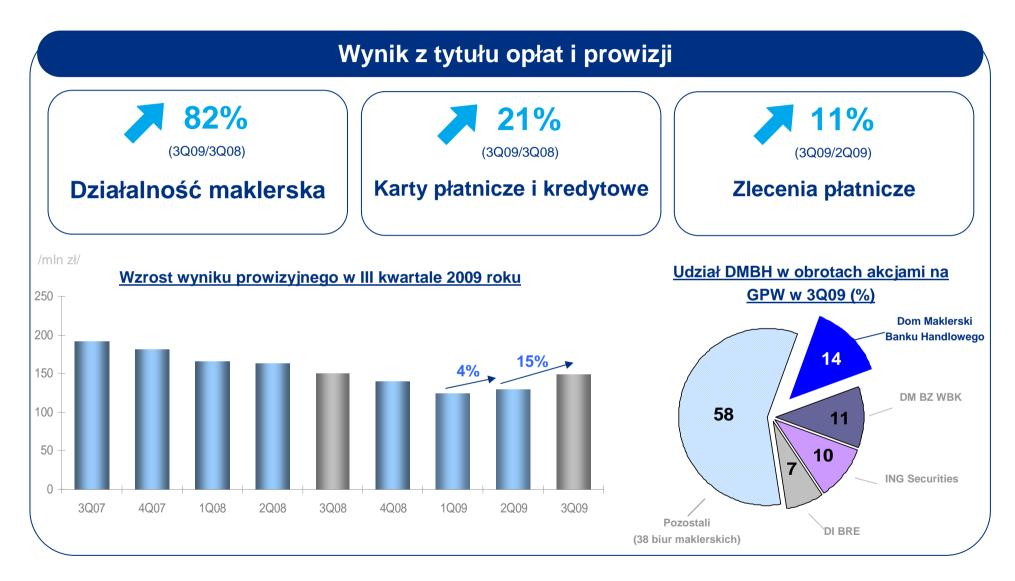
** dla Citi Handlowy dane na 3 kw. 2009, dla pozostałych banków dane na 2 kw. 2009







Kolejny kwartał poprawy wyniku prowizyjnego





Stabilny wynik na działalności klientowskiej





Dane pro-forma, skale na wykresach są nieporównywalne

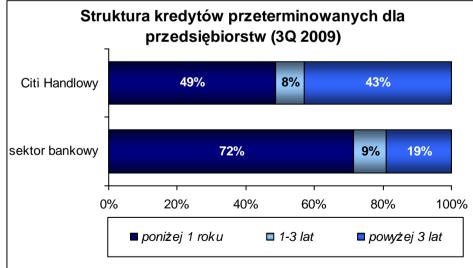


Stabilizacja ryzyka w 3 kw. 2009 r.

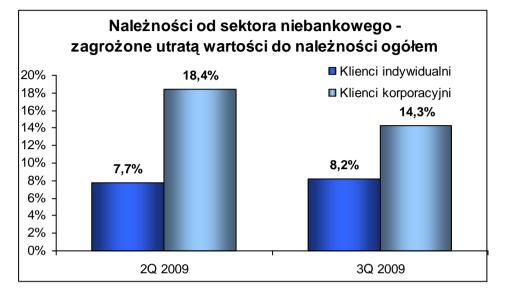


Poprawa jakości portfela kredytowego





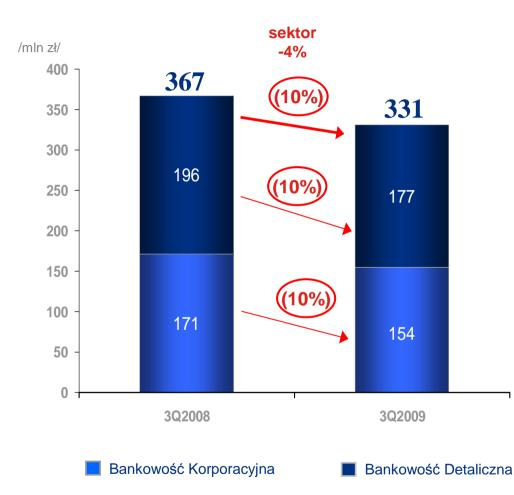
* z wyłączeniem instrumentów pochodnych; po uwzględnieniu instrumentów pochodnych wskaźnik wynosi 12,9%



- Sprzedaż portfela kredytów zagrożonych utratą wartości
- Wzmocnienie działań windykacyjnych
- Ostrożna polityka kredytowa



Koszty pod kontrolą



Koszty / Przychody		
	3Q08	3Q09
Bankowość Korporacyjna	48%	44%
Bankowość Detaliczna	65%	65%
Total	56%	53%

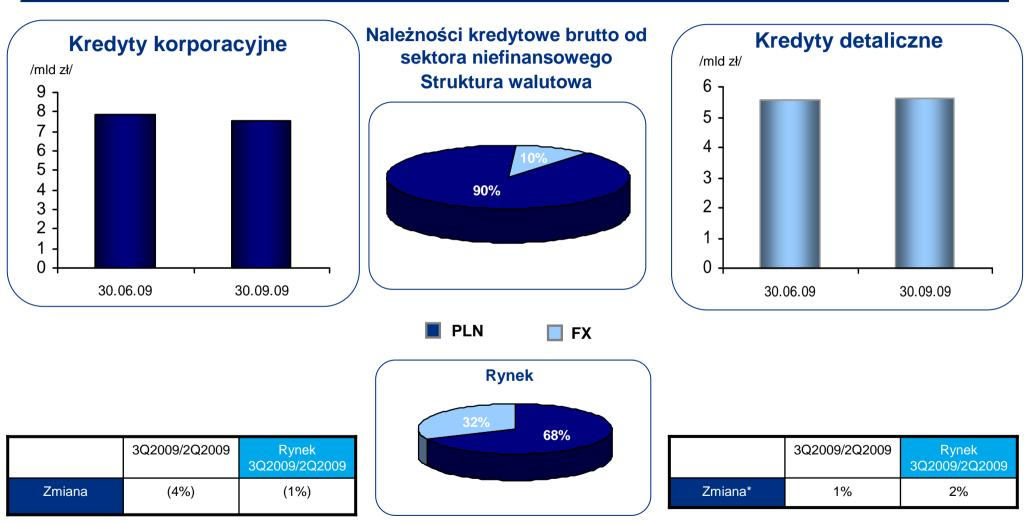
Bankowość Detaliczna: Optymalizacja sieci oddziałów, infrastruktury i technologii oraz mniejsze koszty marketingowe

Bankowość Korporacyjna: Niższe koszty usług zewnętrznych oraz niższe koszty transakcyjne



Kredyty

Kredyty dla sektora niefinansowego



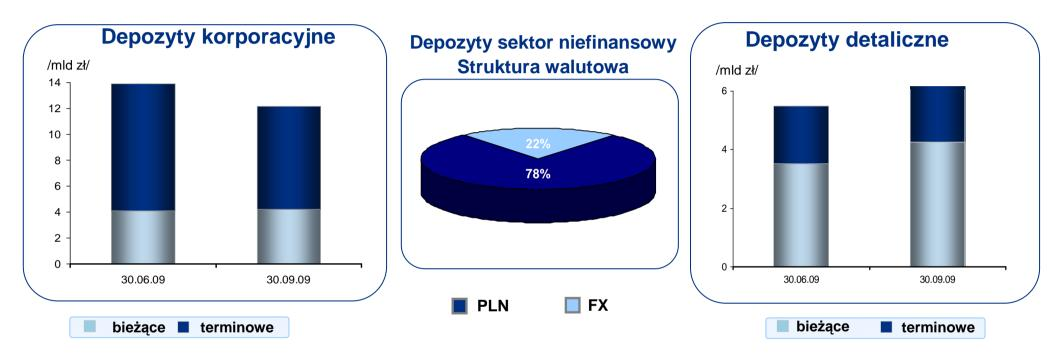
Kredyty korporacyjne, łącznie z kredytami dla sektora publicznego oraz jednostek samorządowych

*bez kredytów hipotecznych



Depozyty

Depozyty sektora niefinansowego



Zmiana	3Q2009/2Q2009	Rynek 3Q2009/2Q2009
bieżące	3%	(2%)
terminowe	(19%)	5%
Ogółem	(13%)	2%

Stabilny poziom średnich sald

Rynek

Zmiana	3Q2009/2Q2009	Rynek 3Q2009/2Q2009
bieżące	21%	3%
terminowe	(3%)	(2%)
Ogółem	12%	0%



Depozyty korporacyjne łącznie z depozytami instytucji rządowych i samorządowych

Wiodący partner dla sektora publicznego







Jaki będzie koniec roku 2009?

