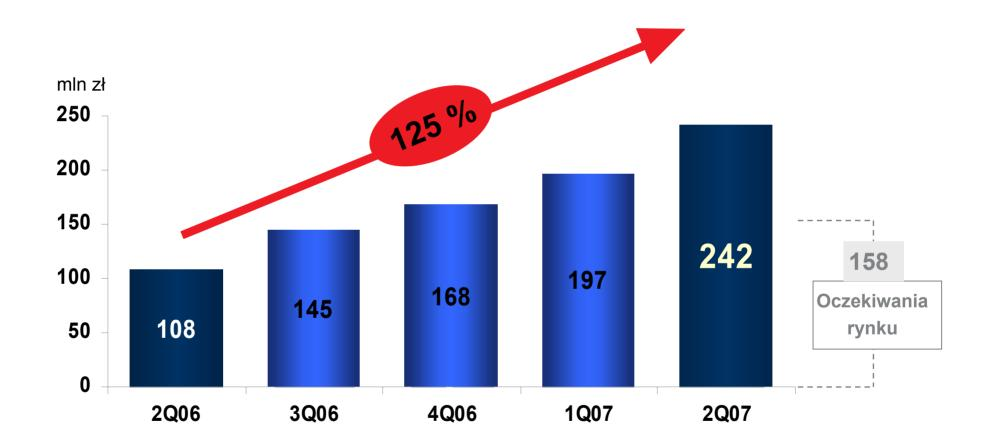
BANK HANDLOWY W WARSZAWIE S.A. Wyniki skonsolidowane za 2 kwartał 2007 roku

Rekordowy kwartał. Znacząca poprawa efektywności.

Warszawa, 9 sierpnia 2007

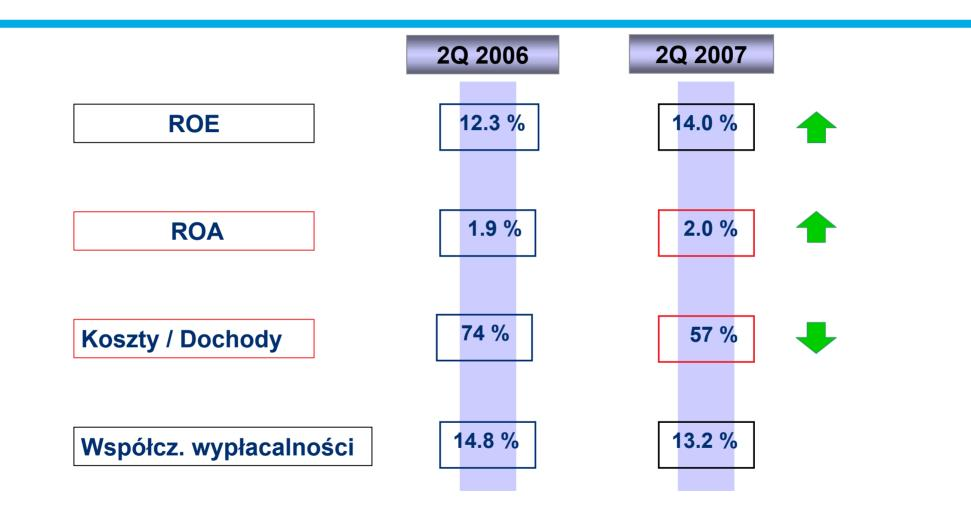


Ponad dwukrotny wzrost wyniku w 2Q 2007 vs 2Q 2006 Wzrostowy trend w ostatnich czterech kwartałach



citi handlowy

Znacząca poprawa efektywności



citi handlowy

Osiągnięcia korporacyjne w 2Q 2007

Bankowość Przedsiębiorstw

- Pozyskanie ponad 400 klientów w segmencie MSP wzrost o ponad 140% w porównaniu do 2Q 06
- Prawie 13% wzrost aktywów, a w samym segmencie SME aż 48%
- 55% wzrost wolumenu transakcji FX w porównaniu do 2Q 06 (innowacyjne rozwiązania produktowe – Platforma Online Trading)

CitiTreasury Interactive T	rading - Internet Explorer 6				
critigroup corporate and investment banking					
CitiTreasury Inter	active Trading				
waluty	lokaty Produkty s	ubskrybci		Konto : SAP 9	P.ZOO / 6 wrzesie? 2006
Deal Raporty	Dostosuj				
Panel Główny			Wprowadzanie transakcji wa	lutowych (Forn	nat daty - dd/mm/rrrr) 🛛 🗙
3.98 EUR/PLN 3.98	3.12 USD/PLN 3.13	1.27 EUR/USD 1.27	Pierwsza waluta 🛛 📕 💌	0 SP 🔹	
16 34	85 65	08 10	Druga waluta CAD 💌	0 Comment1	Comment2
Sprzedaj 🛧 🖖 Kup	Sprzedaj 🖖 🛧 Kup	Sprzedaj 🕇 🕇 Kup			Pobierz kurs Wyczyść
EUR 10,000.00 SP	USD 1,000.00 SP	EUR 10,000.00 SP			
6.47 USD/NOK 6.47	3.98 EUR/PLN 3.98	1.87 GBP/USD 1.87	0.000	CAD za AUD	0.000
36 56	16 34	13 16	0.000	CAD Kwota	0.000
SO SO Kup ↓ ↓ Sprzedaj	LO 34 Kup ↑ ↓ Sprzedaj	IJ IO Sprzedaj↑↑ Kup	11 m		Spezedaj
NOK 100,000.00 SP	PLN 10,000.00 SP	GBP 10,000.00 SP	Кцр		
Historia transakcji walutowy	/ch			Transkacja Pozycja (Odśwież Drukuj Ściągnij

Bankowość Transakcyjna

- Wprowadzenie pierwszej na rynku karty przeznaczonej do wypłat odszkodowań komunikacyjnych (wspólnie z Generali T.U. S.A.)
- 46% wzrost liczby wydanych kart przedpłaconych (wg stanu na koniec 2Q 07 vs 2Q 06)
- Finansowanie handlu: nowe formy finansowania faktoringowego 50% wzrost obrotów w tym obszarze YoY
- Płatności i należności: wprowadzenie unikalnego rozwiązania na rynku rozliczenia w walutach niestandardowych
- Prestiżowa nagroda Europrodukt dla sieci obsługi płatności Unikasa





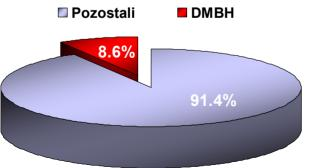


Osiągnięcia spółek zależnych w 2Q 2007

Działalność maklerska

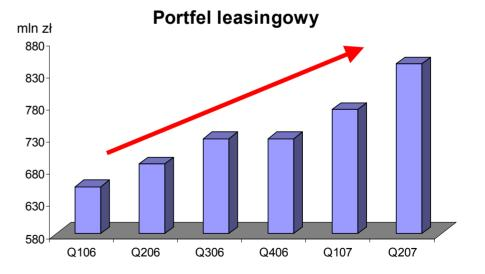
- Emisja akcji o wartości 652 mln zł spółki Orco Property Group
- Wprowadzenie akcji nowej emisji o wartości 277 mln zł spółki Kruszwica S.A do obrotu regulowanego
- 3 pozycja na rynku pod względem obrotów
- Udział DMBH w rynku pierwszych i kolejnych ofert publicznych (IPO i SPO) wyniósł w 2Q07 prawie 7 %

Udział DMBH w rynku obrotów akcjami w I połowie 2007 roku:



Działalność leasingowa

- Dynamiczny wzrost w zakresie nowych umów +160%, w tym:
- maszyny + około 300%;
- pojazdy + około 100%
- wdrożenie nowej oferty produktowo-kredytowej





Działalność skarbcowa

Działalność skarbcowa

- Akwizycja nowych klientów dzięki platformie internetowej do zawierania transakcji wymiany walutowej
- 170% wzrost obrotów na transakcjach opcyjnych zawartych z klientami na rynku wymiany walutowej 2Q 07 / 2Q 06
- Udział przychodów z transakcji opcyjnych wzrósł z 20% w 2Q 06 do 28% w 2Q 07
- Znaczący udział działalności własnej w wyniku Banku



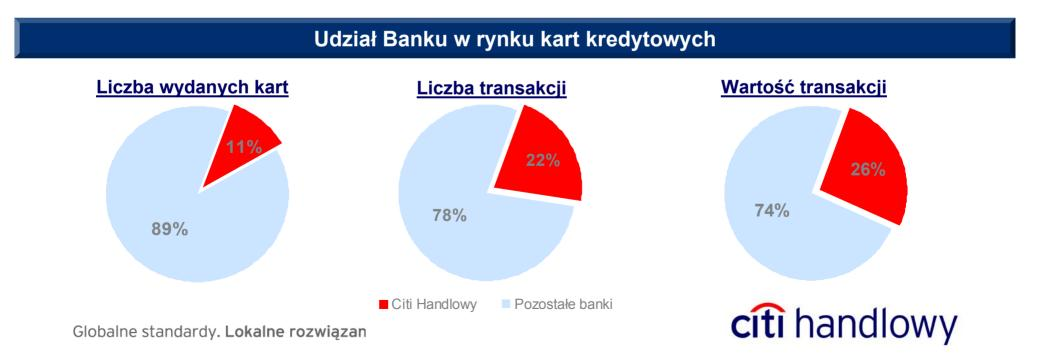




Rekordowa liczba kart sprzedanych w 2Q 2007

Najlepszy kwartał w historii Banku pod względem liczby nowo pozyskanych kart kredytowych

- Pozyskanie ponad 52 tysięcy nowych kart kredytowych
- Liczba kart na koniec 2Q 07: 730 tys. (19% wzrost 2Q 07/ 2Q 06)
- CitiFinancial prawie 8 tys. kart pozyskanych w drugim, pełnym kwartale sprzedaży podwojenie wyniku poprzedniego kwartału



Karty partnerskie

Citibank - LOT

- Karta wydana wspólnie z PLL LOT oraz Miles & More International
 - ✓ W ofercie Banku od 22 czerwca 2007
 - Transakcje kartowe przeliczane są na mile w największym europejskim lotniczym programie lojalnościowym – Miles & More
 - Najlepsza tego typu oferta na rynku najkorzystniejszy przelicznik milowy, szeroka sieć akceptacji
 - Wdrożeniu towarzyszy Wielka Loteria Milowa – "Twój milion mil":
 - Nagroda główna 1 mln mil
 - 10 nagród po 100 tys mil każda





A STAR ALLIANCE MEMBER



- Karta wydana wspólnie z Polkomtel S.A.
 - Wdrożenie 18 czerwca 2007
 - Transakcje kartowe przeliczane są na punkty w programie 5Plus
 - Możliwość dotarcia z ofertą do bazy Klientów Polkomtel S.A
 - Obecnie oferta skierowana wyłącznie do uczestników programu 5 Plus
 - Jeszcze w tym roku oferta zostanie udostepniona pozostałym abonentom Polkomtel



Citibank - BP

- Karta Kredytowa Citibank-BP <u>karta</u> <u>partnerska nr 1 na rynku</u>
 - Kontynuacja dynamicznego przyrostu liczby kart
 - Transakcje kartowe przeliczane są na punkty w programie BP Partner Club
 - ✓ 134 tysięcy kart na koniec czerwca 2007 r.



cîtî handlowy

Produkty inwestycyjne i ubezpieczeniowe



- W 2Q 2007 odbyło się 8 subskrypcji obligacji strukturyzowanych w różnych walutach (PLN, USD i EUR)
- W maju do oferty Banku został wprowadzony nowy subfundusz ING Subfundusz Środkowoeuropejski Sektora Finansowego Plus, a w czerwcu do oferty funduszy zagranicznych zostały wprowadzone dwa nowe fundusze BlackRock Merrill Lynch: MLIIF New Energy Fund oraz MLIIF World Gold
- W maju do oferty funduszy dostępnych w ramach Portfela Inwestycyjnego i Programu inwestycyjnego z ubezpieczeniem na życie dodany został nowy fundusz ING Subfundusz Środkowoeuropejskiego Sektora Finansowego Plus



Inne osiągnięcia bankowości detalicznej w 2Q 2007

Konto Oszczędnościowe

- Dopełnienie oferty depozytowej dla klientów ze wszystkich segmentów
- Klient może skorzystać z oferty bez konieczności otwierania Konta Osobistego
- Możliwość wypłaty środków w dowolnym momencie bez utraty odsetek
- Konto bez opłaty za prowadzenie

Karta Przezroczysta - MasterCard Unembossed

- Uzupełnienie oferty internetowego konta CitiOne Direct umożliwienie dokonywanie transakcji w internecie
- Akceptacja:
 - Internet
 - POS szersza sieć akceptacji niż w przypadku karty Maestro
 - Bankomaty

CitiFinancial

- Prawie 8 tysięcy kart pozyskanych w drugim, pełnym kwartale sprzedaży podwojenie wyniku poprzedniego kwartału
- Uruchomienie specjalnej infolinii dedykowanej CitiFinancial, wdrożenie systemu do zarządzania relacją z klientami (CRM)

- 10 -

Citibusiness

- 179% wzrost liczby nowo otwartych rachunków w stosunku do 2 kwartału 2006
- Zaoferowanie klientom Citibusiness możliwości korzystania z opcji walutowych







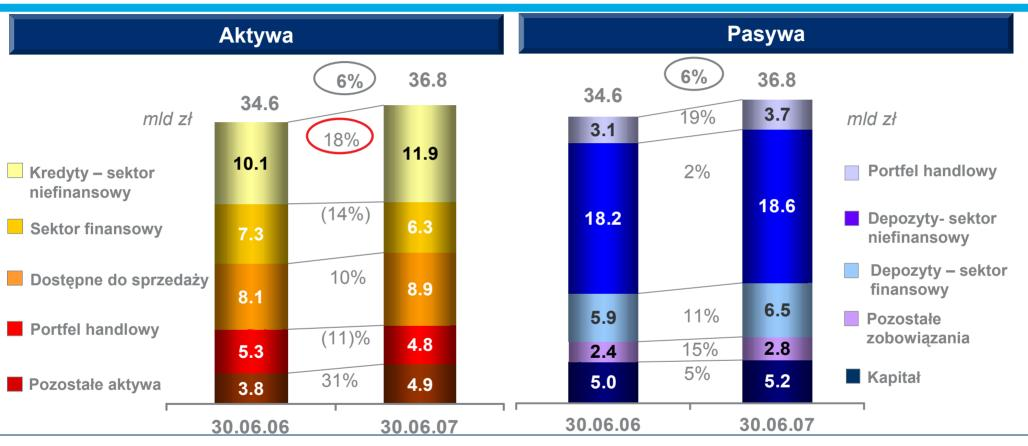
Wyniki za 2Q 2007

mln zł	2Q 2006	2Q 2007	2Q07/2	Q06
			I∕ (D)	I/ (D) %
Wynik odsetkowy	262.2	293.2	31.0	12%
Wynik na prowizjach	157.0	185.2	28.2	18%
Przychody z tytułu dywidend	0.1	0.8	0.7	692%
Wynik na działalności skarbcowej	69.3	137.2	67.9	98%
Wynik na kapitałowych instrumentach fin.	0.0	37.3	37.3	-
Wynik na pozostałej działalności operacyjnej	22.6	11.7	(10.9)	(48%)
Przychody	511.2	665.5	154.3	30%
Koszty działania i amortyzacja	(376.5)	(382.2)	5.7	2%
Koszty działania Banku i ogólnego Zarządu	(343.422)	(355.1)	11.7	3%
Amortyzacja	(33.063)	(27.1)	(5.9)	(18%)
Wynik z tytułu zbycia aktywów trwałych	0.9	0.3	(0.7)	(73%)
Różnica wartości rezerw i aktualizacji	8.1	25.5	17.3	213%
Udział w zyskach podmiotów met. praw wł	(2.6)	(9.0)	(6.4)	n.m.
Wynik finansowy brutto	141.2	300.0	158.8	112%
Podatek dochodowy	(33.5)	(57.9)	24.4	73%
Wynik netto	107.7	242.1	134.4	125%

*/ zawiera rezerwę w kwocie 10 mln zł z tytułu kary nałożonej przez UOKIK w związku z postępowaniem dotyczącym opłat "interchange" w sektorze bankowym



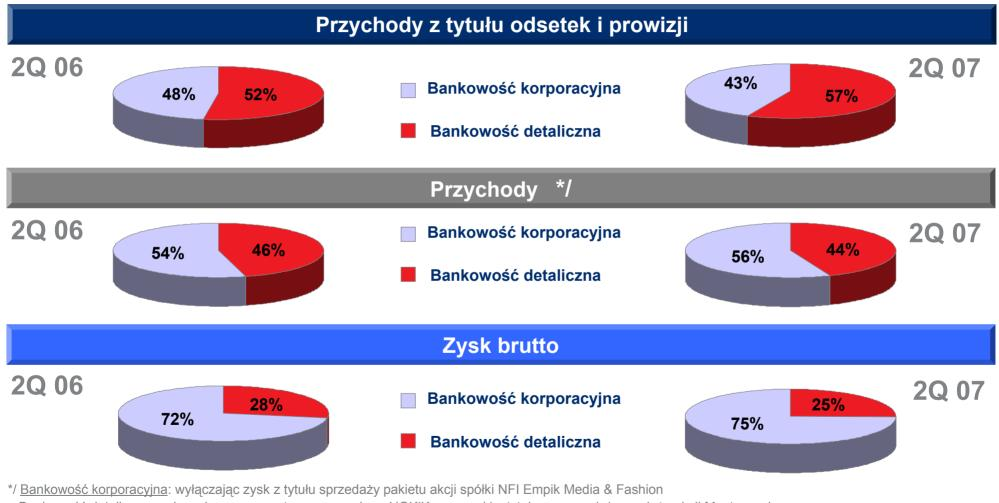
Struktura bilansu



Wzrost portfela kredytów sektora niefinansowego w wyniku znaczącego wzrostu kredytów detalicznych jak również kredytów korporacyjnych

- Wzrost depozytów sektora niefinansowego spowodowany wyższymi depozytami korporacyjnymi
- Wzrost depozytów banków oraz innych instytucji finansowych

Silna bankowość korporacyjna z rosnącym udziałem bankowości detalicznej

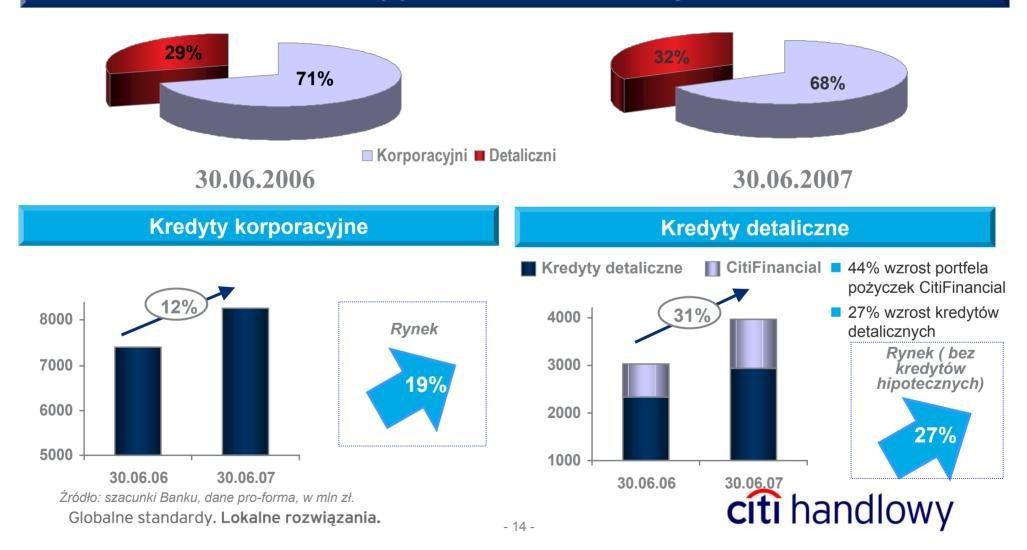


Bankowość detaliczna: wyłączając rezerwę utworzoną na karę UOKiK oraz zyski z tytułu przyznania/sprzedaży akcji Mastercard

citi handlowy

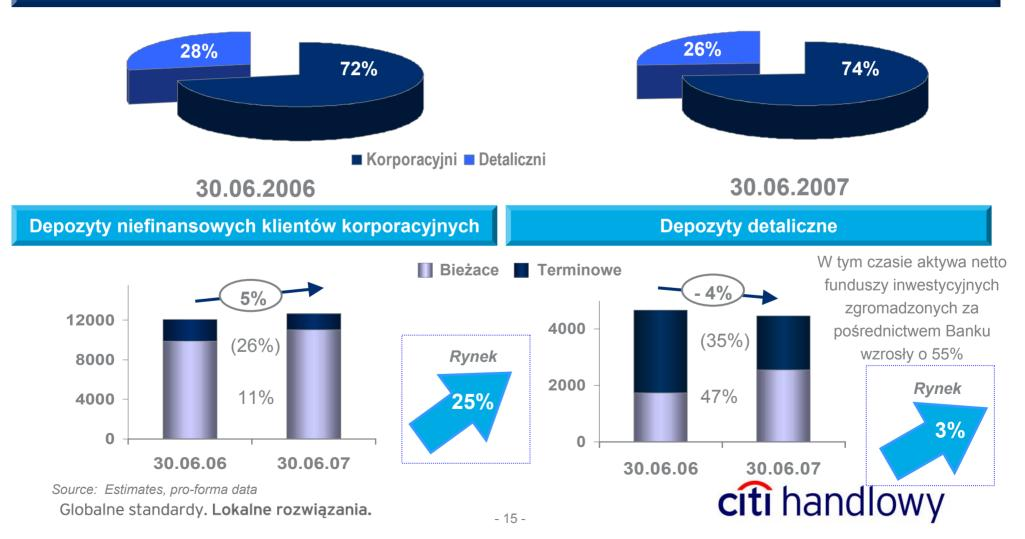
Kredyty

Kredyty dla sektora niefinansowego

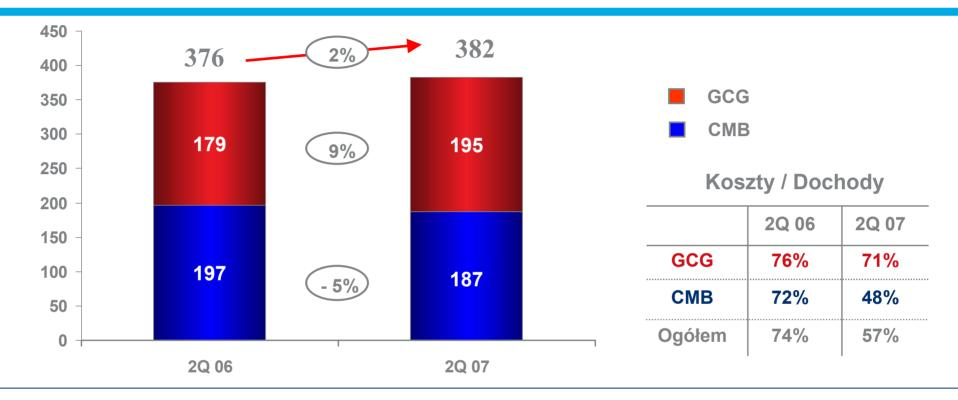


Depozyty

Depozyty sektora niefinansowego



Koszty pod kontrolą



Niższe koszty w CMB o 5% w wyniku spadku kosztów telekomunikacyjnych i technologicznych, kosztów wynajmu i utrzymania nieruchomości oraz niższych opłat za usługi świadczone przez podmioty zewnętrzne

Wzrost kosztów w GCG w wyniku wzrostu zatrudnienia w obszarze sprzedaży i dystrybucji wynikającego z rozwoju biznesu i ekspansji sieci dystrybucji CitiFinancial (111 oddziałów na koniec II kwartału 2007 roku wobec 86 oddziałów na koniec II kwartału 2006 roku) oraz intensyfikacji działań marketingowych, przede wszystkim w obszarze CitiFinancial

Żródło: Sprawozdanie finansowe Banku, w mln PLN



Koszty ryzyka portfela kredytowego



Źródło: Sprawozdanie Finansowe Banku, dane pro-forma

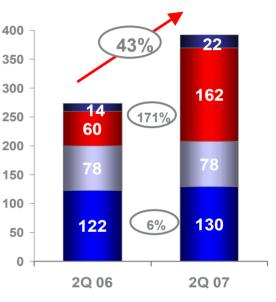
Globalne standardy. Lokalne rozwiązania.

citi handlowy

Wyniki za 2Q 2007

Bankowość Komercyjna i Inwestycyjna

min zł			2Q07/2Q06	
	2Q06	2Q07	I/(D)	l (D) %
Wynik na działalności	274	392	118	43%
Koszty i amortyzacja	(197)	(187)	(10)	(5%)
Rezerwy	27	28	1	2%
Pozostałe	(2)	(9)	7	n.m.
Zysk brutto	102	224	122	119%
Aktywa, mln zł	31,239	32,527	1,288	4%
Pasywa, mln zł	28,494	31,245	2,751	10%



- Wzrost wyniku odsetkowego w efekcie wzrostu przychodów od papierów wartościowych dostępnych do sprzedaży oraz wzrostu przychodów od kredytów
- Znaczący wzrost wyniku na działalności skarbcowej przede wszystkim dzięki skutecznemu zarządzaniu pozycją własną Banku, jak również aktywnej sprzedaży dla klientów
- Niższe koszty i amortyzacja o 5% dzięki dalszej optymalizacji (spadek kosztów telekomunikacyjnych i technologicznych, kosztów wynajmu i utrzymania nieruchomości, opłat za usługi zewnętrzne oraz wzmocniona kontrola w obszarach kosztów związanych z innymi wydatkami pracowniczymi)

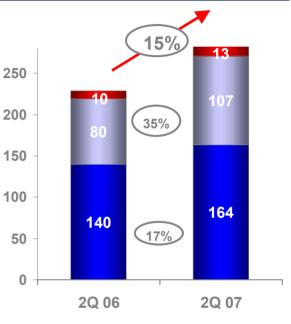
Wynik na pozostałej dział.

- Wynik na operacjach fin.
- Wynik na prowizjach
- Wynik odsetkowy



Bankowość Detaliczna

min zł			2Q07/2Q06	
	2Q06	2Q07	I/(D)	I (D) %
Wynik na działalności	238	274	36	15%
Koszty i amortyzacja	(179)	(195)	16	9%
Rezerwy	(19)	(2)	18	94%
Zysk brutto	39	76	37	94%
Aktywa, mln zł	3,364	4,263	899	27%
Pasywa, mln zł	6,109	5,545	(564)	(9%)



*/ zawiera rezerwę w kwocie 10 mln zł z tytułu kary nałożonej przez UOKIK w związku z postępowaniem dotyczącym opłat "interchange" w sektorze bankowym; po wyłączeniu tej rezerwy wzrost wyniku wyniósłby około 20%

- Wzrost wyniku odsetkowego w efekcie zwiększenia portfela kart kredytowych i kredytów gotówkowych (pomimo obniżenia oprocentowania)
- Znaczący wzrost przychodów prowizyjnych dzięki wzrostowi sprzedaży produktów inwestycyjnych i ubezpieczeniowych oraz wzrostowi portfela kart kredytowych oraz kredytów gotówkowych
- Wzrost kosztów w wyniku wzrostu zatrudnienia oraz intensyfikacji działań marketingowych związanych z rozwojem biznesu i ekspansją sieci dystrybucyjnej CitiFinancial



- Wynik na operacjach fin.
- Wynik na prowizjach
- Wynik odsetkowy



Cena akcji / struktura akcjonariatu

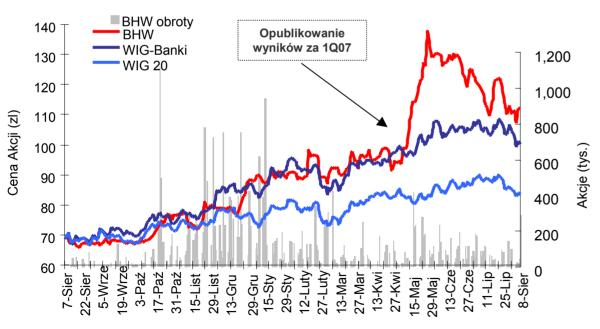
8 sierpnia: 112 zł za akcję

61% zwrotu w ciągu roku

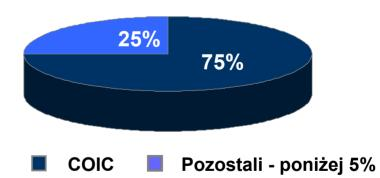
Kapitalizacja: 14,6 mld zł

Free float : 3,7 mld zł

BHW – dzienne notowania akcji i obroty W odniesieniu do indeksów WIG 20 oraz WIG-Banki



Struktura akcjonariatu



citi handlowy

Lidia Jabłonowska-Luba

Management Board Member, CFO

Katarzyna Otko-Dąbrowska Investor Relations Head

Monika Kobylińska Investor Relations Analyst

Bank Handlowy w Warszawie S.A. Ul. Senatorska 16 00-923 Warszawa Polska Tel. +48 (22) 657 72 00

www.citibankhandlowy.pl Relacjelnwestorskie@citigroup.com

